


# 1. Nachtrags- haushaltsplan 2022



Ortsgemeinde  
Quirnheim



# INHALTSVERZEICHNIS

## 1. Nachtragshaushaltplan 2022 Ortsgemeinde Quirnheim

### Trennblatt rosa:

- Vorbericht
- Genehmigung der Haushaltssatzung 2021/2022
- Bilanz zum 31.12.2018
- Nachtragshaushaltssatzung

### Trennblatt gelb:

- Ergebnis- und Finanzhaushalt, Muster 6 (zu § 2 Abs. 1 GemHVO)

### Trennblatt blau:

- Ergebnis- und Finanzhaushalt nach Leistungen und Konten

### Trennblatt grün:

#### Anlagen

- Investitionsübersicht
- Stellenplan, Muster 12 (zu § 5 Abs. 1 bis 3 GemHVO)
- Übersicht über die Verbindlichkeiten, Muster 4 (zu § 1 Abs. 1 Nr. 5 GemHVO)
- Übersicht über die Verbindlichkeiten für Investitionskredite (Schuldenübersicht)
- Übersicht über die Entwicklung der Jahresergebnisse, Muster 26  
(zu § 93 Abs. 4 GemO)
- Übersicht über die Entwicklung des Eigenkapitals, Muster 28  
(zu § 95 Abs. 3 GemO)
- Übersicht über die Entwicklung der Finanzmittelüberschüsse und -fehlbeträge,  
Muster 27  
(zu § 93 Abs. 4 GemO)
- Übersicht zur Beurteilung der dauernden Leistungsfähigkeit  
(sog. "freie Finanzspitze"), Muster 14  
(zu § 103 Abs. 2 Satz 3 GemO)
- Übersicht über die freiwilligen Leistungen



# Vorbericht



## Nachtragshaushaltsplan 2022 der Ortsgemeinde Quirnheim

### Änderungen im Ergebnishaushalt 2022

Leistung/ Konto		Ertrag +/-	Ansatz neu	Aufwand +/-	Ansatz neu
<b>111001 Verwaltungssteuerung</b>					
Kto. 466140	Auflösung Ehrensoldrückstellung f. ehem. Ortsbürgermeister und Beigeordnete gestrichen (Hr. Deubert seit 2021 wieder Ortsbürgermeister)	-950 €	0 €		
Kto. 501100	Bürgermeister (Aufwandsentschädigung)			-1.120 €	10.700 €
Kto. 501200	Beigeordneter (Aufwandsentschädigung)			2.000 €	2.000 €
Kto. 504900	Sozialversicherung			-1.150 €	1.200 €
Kto. 511300	Ehrensold f. ehem. Ortsbürgermeister/Beigeordnete (sh. auch Konto 466140)			-3.710 €	0 €
Kto. 517101	Zuführung zur Ehrensoldrückstellung Ortsbürgermeister			-800 €	2.200 €
<b>111401 Gremien</b>					
Kto. 415100	Auflösung Zuwendung von VG für Anschaffung Tablets für digitale Ratsarbeit (Erwerb 2020)	1.110 €	1.110 €		
Kto. 538500	Abschreibungen Tablets für digitale Ratsarbeit			1.480 €	1.480 €
<b>114201 Liegenschaften</b>					
Kto. 568100	Grundsteuer für landwirtschaftliche Grundstücke			250 €	520 €
<b>114301 Bauhof</b>					
Kto. 415100	Auflösung Zuschuss der Landwirtschaft für die Finanzierung von 25% der Kosten des Traktors New Holland	870 €	870 €		
Kto. 523110	Grundstücks- u. Gebäudeunterhaltung			500 €	1.000 €
Kto. 538100	Abschreibung Traktor New Holland, Universalschaufel und Böschungsmulcher			3.520 €	3.520 €
Kto. 563410	Handygebühren Gemeindearbeiter (bisher verbucht bei Leistung "Sonst. zentrale Dienste" 114501)			200 €	200 €
<b>114501 Sonstige zentrale Dienste</b>					
Konten	502210 - 504200: Personalkosten: Erhöhung Ansatz			230 €	3.850 €
Kto. 561300	Reisekosten Schriftführer u. Gem.bediensteter			480 €	500 €
Kto. 599001	Außerordentliche Aufwendungen bedingt durch Covid-19-Pandemie			800 €	1.000 €
<b>252101 Nichtwissenschaftl. Museen, Ausstellungen, usw.</b>					
Kto. 441210	Mieten und Pachten: für die Gaststätte "Museumsschänke" wird seit Januar 2021 ein Pächter gesucht (Streichung Ansatz); zeitweise wird die Schänke für Veranstaltungen zur Verfügung gestellt	-6.100 €	3.500 €		
Kto. 441220	Mietnebenkosten: Streichung Ansatz für Betriebskosten Museumsschänke	-1.500 €	1.000 €		
Konten	502210 - 504200: Personalkosten: Erhöhung Ansatz			80 €	1.440 €
<b>365201 Kindertagesstätte</b>					
Kto. 414410	Streichung Ansatz für BMU-Mittel für Umrüstung Innenbeleuchtung auf LED (Zahlungseingang in 2021)	-5.200 €	0 €		
Kto. 414422	Zuweisung für Sprachförderungsmaßnahmen (jährlich im Wechsel mit der OG Ebertsheim)	-1.700 €	800 €		
Kto. 414423	Betreuungsbonus vom Land für 2-Jährige gestrichen aufgrund geänderter Finanzierung (neues Kita-Zukunftsgesetz seit 7/2021)	-3.500 €	0 €		
Kto. 414431	Personalkostenzuschüsse v. Kreis: höhere Zuschüsse aufgrund geänderter Finanzierung	77.000 €	377.000 €		

Leistung/ Konto		Ertrag +/-	Ansatz neu	Aufwand +/-	Ansatz neu
Kto. 414432	Erstattung Elternbeiträge v. Land f. Kinder v. 3-6 Jahren gestrichen aufgrund geänderter Finanzierung	-30.000 €	0 €		
Kto. 432120	Elternbeiträge f. Krippenkinder U2: 1 Kind ab Nov. 2022	-1.400 €	1.600 €		
Kto. 441400	Beteiligung Essenskosten	4.000 €	18.000 €		
Konten	502210 - 504200: Personalkosten: Reduzierung Ansatz			-48.960 €	358.620 €
Kto. 522120	Aufwendungen für Reinigung und Abfallbeseitigung			1.000 €	4.000 €
Kto. 524500	Budget (wird nach der Anzahl der Kinder berechnet)			800 €	3.500 €
Kto. 524510	Aufwendungen f. Sprachfördermaßnahmen			-1.500 €	1.000 €
Kto. 529250	Aufwendungen f. personelle Dienstleistungen: FSJ-Kraft bis 8/22			-1.650 €	6.850 €
Kto. 561400	Aufwendungen f. Corona-Schnelltests usw.			700 €	800 €
<b>366001 Kinderspielplätze</b>					
Konten	502210 - 504200: Personalkosten: Erhöhung Ansatz			300 €	4.830 €
<b>511001 Räuml. Planungs- u. Entwicklungsmaßnahmen</b>					
Kto. 562550	Aufwendungen für Bebauungspläne: in 2022 Abrechnung Bplan "Talblick"			20.000 €	30.000 €
<b>536001 Breitbandversorgung (neue Leistung)</b>					
Kto. 415100	Auflösung Landeszuweisung f. Investitionskostenzuschuss an die VG für Leerrohrverlegung (bisher verbucht bei Leistung 571102)	2.450 €	2.450 €		
Kto. 532200	Änderung der Leistung auf Wunsch Stat. Landesamt: Abschreibungen des Inv.kostenzuschusses an VG für Leerrohrverlegung (bisher Leistung 571102)			3.730 €	3.730 €
<b>541001 Gemeindestraßen</b>					
Kto. 461120	Gewinn aus Verkauf Teilfl. von 52 m² aus PINr. 375/12 u. Teilfl. von 64 m² aus PINr. 377/1 (Restbuchwert gesamt 4.250 € abzgl. Verkaufspreis v. 17.400 € ergibt Gewinn von 13.150 €)	13.150 €	13.150 €		
Konten	502210 - 504200: Personalkosten: Erhöhung Ansatz			350 €	5.780 €
Kto. 522130	Stromgebühren Straßenbeleuchtung: geringerer Verbrauch seit 2020 aufgrund Umrüstung der Beleuchtung auf LED-Technik in 2019			-5.400 €	3.100 €
Kto. 523382	Unterhaltung der Straßenbeleuchtung			-500 €	3.500 €
Kto. 523800	Markierungsarbeiten und Beschilderungsmaßnahmen			8.500 €	10.000 €
Kto. 562510	Erstellen von Straßenzustandsbewertungen für den LBM als Grundlage weiterer Förderanträge			2.500 €	2.500 €
<b>546101 Kommunale Parkplätze und Parkbuchten</b>					
Konten	502210 - 504200: Personalkosten: Erhöhung Ansatz			150 €	2.410 €
<b>551001 Öffentliches Grün, Landschaftsbau</b>					
Konten	502210 - 504200: Personalkosten: Erhöhung Ansatz			270 €	4.330 €
<b>552011 Außengebietsentwässerung (u.a. gemeindliche Regenrückhaltebecken, usw.)</b>					
Konten	502210 - 504200: Personalkosten: Erhöhung Ansatz			230 €	3.850 €
Kto. 523110	Grünschnittabfall im Bereich Regenrückhaltebecken			500 €	500 €
<b>552103 Entwicklung u. Sanierung von natürlichen Gewässern</b>					
Konten	502210 - 504200: Personalkosten: Erhöhung Ansatz			60 €	960 €

Leistung/ Konto		Ertrag +/-	Ansatz neu	Aufwand +/-	Ansatz neu
<b>553001 Friedhof- und Bestattungswesen</b>					
Kto. 432240	Entgelte für die Benutzung der Leichenhalle (die Rückersätze der Kosten für den Grabaushub werden ab 2022 separat bei Konto 442902 verbucht)	-2.500 €	1.000 €		
Kto. 442902	Kostensätze Grabherstellung (sh. auch Aufwendungen bei Konto 529200)	2.000 €	2.000 €		
Konten	502210 - 504200: Personalkosten: Erhöhung Ansatz			440 €	7.230 €
Kto. 522120	Aufwendungen für Reinigung und Abfallbeseitigung			-800 €	2.500 €
Kto. 524400	Laborbedarf, etc.: ab 2022 Verbuchung bei Konto 522120			-100 €	0 €
Kto. 524900	altes Konto, sh. 529200			-2.500 €	0 €
Kto. 529200	Kosten für die Grabherstellung (bisher verbucht bei Konto 524900)			2.000 €	2.000 €
<b>555901 Feldwege, Landwirtschaftswege, Wirtschaftswege</b>					
Kto. 414420	Streichung Ansatz für mögl. Landeszuweisung für Instandsetzung von Wirtschaftswegen -----> 2023	-54.300 €	0 €		
Kto. 438100	Entnahme Sonderposten Gebührenaussgleich: voraussichtlicher Stand Ende 2022 von + 42.520 €	-3.300 €	3.180 €		
Konten	502210 - 504200: Personalkosten: Erhöhung Ansatz			350 €	5.780 €
Kto. 523380	Unterhaltung: Reduzierung des Ansatzes für die Instandsetzung von Wirtschaftswegen auf 5.000 € Planungskosten (Ausführung voraussichtl. 2023); daneben 1.000 € für die Sichtprüfung von 10 Brückenbauwerken (Restkosten von rd. 7.000 € in 2023)			-84.000 €	6.000 €
<b>571102 Maßnahmen zur Verbesserung der Standortfaktoren, u.a. Breitbandversorgung</b>					
Kto. 415100	siehe Leistung 536001 ab 2022	-2.450 €	0 €		
Kto. 532200	siehe Leistung 536001 ab 2022			-3.730 €	0 €
<b>573121 Bürgerhaus Langgasse 24</b>					
Konten	502210 - 504200: Personalkosten: Erhöhung Ansatz			80 €	1.440 €
Kto. 523110	Grundstücks- u. Gebäudeunterhaltung: u.a. neue Elektrik-Verteilung in der Küche			2.000 €	4.500 €
Kto. 524400	Laborbedarf, etc.: ab 2022 Verbuchung bei Konto 522120			-100 €	0 €
<b>611001 Steuern, allg. Zuweisungen und Umlagen</b>					
Kto. 401100	Grundsteuer A (Erhöhung Hebesatz ab 1.1.22 auf 315 %)	100 €	9.700 €		
Kto. 401200	Grundsteuer B (Erhöhung Hebesatz ab 1.1.22 auf 380 %)	6.600 €	76.400 €		
Kto. 401310	Gewerbesteuer lfd. Jahr (Erhöhung Hebesatz ab 1.1.2022 auf 390 %)	22.000 €	96.000 €		
Kto. 401321	Gewerbesteuer für Vorjahre (Nachzahlungen)	41.000 €	41.000 €		
Kto. 401331	Gewerbesteuer für Vorjahre (Rückzahlungen)	-44.400 €	-44.400 €		
Kto. 402100	Gemeindeanteil an der Einkommensteuer: Steuerschätzung Mai 2022	13.700 €	411.300 €		
Kto. 402200	Gemeindeanteil an der Umsatzsteuer: Steuerschätzung Mai 2022	1.000 €	23.300 €		
Kto. 403300	Hundsteuer (Erhöhung Hebesatz für den 1., 2. und jeden weiteren Hund ab dem 1.1.22)	900 €	6.100 €		
Kto. 411110	Schlüsselzuweisung A	-28.200 €	111.400 €		
Kto. 543100	Gewerbesteuerumlage			1.500 €	8.300 €
Kto. 544210	Kreisumlage			8.500 €	328.800 €
Kto. 544240	Schulumlage (Umlagesatz 2022 kalkuliert mit 8,51 %)			7.100 €	64.100 €

Leistung/ Konto		Ertrag +/-	Ansatz neu	Aufwand +/-	Ansatz neu
<b>612101 Zinseinnahmen und ähnliche Erträge,...</b>					
Kto. 479900	Verspätungszuschlag Gewerbesteuer	770 €	770 €		
<b>612201 Zinsen, Darlehen, Kassenkredite</b>					
Kto. 575120	Zinsen für geplante Darlehen aus Kreditbedarf Vorjahre: Ansatz wird nicht benötigt			-430 €	0 €
Kto. 575999	Zinsen für geplante Darlehen aus Kreditbedarf Vorjahre: Ansatz wird nicht benötigt			-80 €	0 €
		1.150 €	1.157.230 €	-85.930 €	910.520 €

= Gesamtverbesserung der Ergebnisrechnung im Nachtragshaushaltsplan 2022 von

87.080 €

# Nachtragshaushaltsplan 2022 der Ortsgemeinde Quirnheim

## Investitionen und Kreditbetrag 2022

Vergleich Hauptplan mit 1. Nachtragshaushaltsplan (Änderungen grau hervorgehoben)

Leistung / Maßnahme		Hauptplan 2022 (aus Doppelhaushalt 2021/2022)			Nachtrag 2022		
		Einzahlung	Auszahlung	Finanzierungsbedarf	Einzahlung	Auszahlung	Finanzierungsbedarf
<b>Bauhof:</b>							
114301/7	Freischneider inkl. Ausrüstung / Eventualposition		1.000 €	-1.000 €		1.000 €	-1.000 €
114301/16	Einbau eines Tores		0 €	0 €		4.000 €	-4.000 €
114301/44	Streugerät für Traktor (2.500 €) u. Rasentraktor (6.000 €)		0 €	0 €		8.500 €	-8.500 €
114301/45	Erwerb BGA (über 410 €)		1.000 €	-1.000 €		1.000 €	-1.000 €
<b>Kindertagesstätte:</b>							
365201/17	Erwerb BGA (über 410 €) / Eventualposition		500 €	-500 €		10.000 €	-10.000 €
365201/45	Erwerb GWG (60 € bis 410 €) / Eventualposition		600 €	-600 €		600 €	-600 €
<b>Kinderspielplätze:</b>							
366001/35	Eventualposition für Erwerb Spielgeräte		1.000 €	-1.000 €		1.000 €	-1.000 €
<b>Gemeindestraßen:</b>							
541001/8	Abruf restl. Zuweisung aus dem Investitionsstock für Ausbau Ortsstraßen OT Boßweiler	0 €		0 €	41.000 €		41.000 €
541001/30	Verkauf von 2 Teilflächen im Asselheimer Weg (Verkaufspreis 17.400 € abzgl. Restbuchwert 4.250 € = Gewinn 13.150 €)	0 €		0 €	4.250 €		4.250 €
541001/30	Rückzahlung Vermessungskosten Verkauf Teilflächen Asselheimer Weg (OG war in Vorleistung getreten)	0 €		0 €	700 €		700 €
541001/30	Vermessungskosten (OG war in Vorleistung getreten)		0 €	0 €		700 €	-700 €
541001/32	Erweiterung Straßenbeleuchtung (1 x Im Bieth)		0 €	0 €		2.300 €	-2.300 €
541001/34	Neubaugebiet Talblick: Erschließungskosten gestrichen, lediglich Planungskosten -----> Ausführung ab 2023		525.000 €	-525.000 €		15.000 €	-15.000 €
541001/34	Anteilige Erschließungsbeiträge der bisherigen Grundstückseigentümer gestrichen, frühestens 2023	170.000 €		170.000 €	0 €		0 €
541001/45	Erwerb GWG (60 € bis 410 €) / Eventualposition (bis September 1.050 € verausgabt)	0 €		0 €		1.100 €	-1.100 €
<b>Außengebietsentwässerung:</b>							
552011/41	Hochwasserschutzmaßnahmen Ortslage in 3 Abschnitten:						
	Ursprünglicher Ansatz 2022 für alle 3 Abschnitte; im Rahmen des Nachtrags 2022 wurden die Abschnitte nun getrennt		437.500 €	-437.500 €		0 €	0 €
552011/41	1. BA: Bau von 2 Regenrückhaltebecken: Ansatz von 50.000 € für Planungskosten alle 3 Abschnitte (Trennung der Kosten in 2023)		0 €	0 €		50.000 €	-50.000 €
552011/41	Streichung mögl. Förderung für den 1. und 3. BA, Maßnahmen verzögern sich	165.000 €		165.000 €	0 €		0 €

		Hauptplan 2022 (aus Doppelhaushalt 2021/2022)			Nachtrag 2022		
Leistung / Maßnahme		Einzahlung	Auszahlung	Finanzierungsbedarf	Einzahlung	Auszahlung	Finanzierungsbedarf
552011/43	Investitionszuschuss an VG-Werke: 30 % Beteiligung an Kosten für Regenrückhaltebecken Boßweiler (630.000 €); Ansatz gestrichen, Beginn ab 2023		157.500 €	-157.500 €		0 €	0 €
<b>Entwicklung und Sanierung von natürlichen Gewässern:</b>							
552103/21	Renaturierung Weedbach von Spielplatz bis Sportplatz, BA: Reduzierung Ansatz, Ausführung in 2023		135.000 €	-135.000 €		15.000 €	-15.000 €
552103/21	Bewilligte Förderung (90 %) -----> 2023/2024	137.700 €		137.700 €	0 €		0 €
<b>Bestattungswesen:</b>							
553001/2	Grabnutzungsentgelte	4.000 €		4.000 €	4.000 €		4.000 €
553001/17	Erwerb BGA (über 410 €) / Eventualposition		500 €	-500 €		500 €	-500 €
<b>Naturschutz- u. Landschaftspflege (Öko-Konto):</b>							
554001/33	Kompensationsmaßnahmen für Verpflichtungen aus Vorjahren: Ansatz gestrichen, wird im Rahmen des BG "Talblick" umgesetzt		50.000 €	-50.000 €		0 €	0 €
<b>Bürgerhaus:</b>							
573121/10	Generalsanierung: erste Planungskosten gestrichen, verschoben in Folgejahre		25.000 €	-25.000 €		0 €	0 €
573121/17	Erwerb BGA (über 410 €) / Eventualposition		500 €	-500 €		1.000 €	-1.000 €
573121/45	Erwerb GWG (60 € bis 410 €) / Eventualposition (bisher in 2022: 690 € für 1 Abfallbehälter und 1 Kombiascher)		0 €	0 €		1.000 €	-1.000 €
		<b>476.700 €</b>	<b>1.335.100 €</b>	<b>-858.400 €</b>	<b>49.950 €</b>	<b>112.700 €</b>	<b>-62.750 €</b>

Im Doppelhaushalt 2021/2022 entstand für das Jahr 2022 ein Investitionsdefizit von - 858.400 €.

Durch die veränderten Investitionsein- und auszahlungen entsteht nun ein Kreditbetrag 2022 von - 62.750 €.

# Genehmigung Haushalt



Kreisverwaltung Bad Dürkheim - Postfach 1562 - 67089 Bad Dürkheim

Verbandsgemeindeverwaltung  
Industriestraße 11  
67269 Grünstadt



### Rechtsangelegenheiten, Schulen und Kultur Kommunalaufsicht

Ansprechpartner: René Planer  
Bürozugang: Prof.-Otto-Dill-Straße 4a  
Telefon: 06322/961-2010  
Telefax: 06322/961-82010  
E-Mail: Rene.Planer@Kreis-Bad-Duerkheim.de  
Aktenzeichen: 2/20/Pl.  
Datum: 24.06.2021

### Haushaltssatzung und Haushaltsplan der Ortsgemeinde Quirnheim für die Haushaltsjahre 2021 und 2022;

Ihr Schreiben vom 14.06.2021; Az.: 1.2.1/042/967-30/Be

Sehr geehrte Damen und Herren,

mit o. g. Schreiben wurde uns die vom Ortsgemeinderat Quirnheim in der Sitzung vom 22.06.2021 beschlossene Haushaltssatzung und Haushaltsplan für das Haushaltsjahr 2021 und 2022 mit den entsprechenden Bestandteilen und Anlagen vorgelegt und die notwendige Genehmigung beantragt.

Die uns vorgelegten Unterlagen haben wir zur Kenntnis genommen. Nach eingehender Prüfung ergeht unter Bezug auf die Haushaltssatzung und den Haushaltsplan für das Haushaltsjahr 2021 und 2022 folgende

### Haushaltsverfügung:

1. Gemäß §§ 95 Abs. 4 Nr. 2 und 103 Abs. 2 der Gemeindeordnung (GemO) erteilen wir hiermit die aufsichtsbehördliche Genehmigung für den in der Haushaltssatzung festgesetzten Gesamtbetrag der zur Finanzierung von Investitionen und Investitionsförderungsmaßnahmen vorgesehenen Investitionskredite in Höhe von

**46.590,00 €** für das Haushaltsjahr 2021  
**858.400,00 €** für das Haushaltsjahr 2022.

Der genehmigte Gesamtbetrag der Kredite die Haushaltsjahre 2021 und 2022 zur Finanzierung von Investitionen und Investitionsförderungsmaßnahmen wird unter dem Vorbehalt der Einzelgenehmigung erteilt. Dabei bitten wir zu beachten, dass nur bereits begonnene bzw. unabweisbare Maßnahmen nach Nr. 4.1.3 der VV zu § 103 Absatz 4 GemO genehmigungsfähig sind. Anträge sind unter Bezugnahme auf die beabsichtigte Maßnahme detailliert zu begründen.

2. In § 1 der vorliegenden Satzung werden im Ergebnishaushalt für das Haushaltsjahr 2021 ein Jahresfehlbedarf in Höhe von –188.150,00 € und für das Haushaltsjahr 2022 ein Jahresfehlbedarf in Höhe von –126.540,00 € ausgewiesen. Im Finanzhaushalt beträgt der Saldo der ordentlichen und außerordentlichen Ein- und Auszahlungen –166.600,00 € im Jahr 2021 und –97.310,00 € im Jahr 2022.

Gemäß § 18 Absatz 1 GemHVO ist der Haushalt in der Planung ausgeglichen, wenn

- der Ergebnishaushalt mindestens ausgeglichen ist und
- im Finanzhaushalt der Saldo der ordentlichen und außerordentlichen Ein- und Auszahlungen ausreicht, um die Auszahlungen zur planmäßigen Tilgung von Investitionskrediten zu decken, soweit die Auszahlungen zur planmäßigen Tilgung von Investitionskrediten nicht anderweitig gedeckt sind.

Der Ergebnishaushalt ist in beiden Haushaltsjahren nicht ausgeglichen. Auch im Finanzhaushalt wird in beiden Haushaltsjahren ein negativer Saldo der ordentlichen Ein- und Auszahlungen ausgewiesen.

Es liegt somit ein Verstoß gegen den Grundsatz des Haushaltsausgleichs vor (§ 93 Abs. 4 GemO). Der Beschluss des Ortsgemeinderates über die Festsetzung des Haushaltsplanes 2021 und 2022 wird daher gemäß § 118 Abs. 1 i.V.m. § 121 GemO beanstandet. Der Haushaltsplan kann jedoch unter Berücksichtigung dieser Haushaltsverfügung ausgeführt werden.

Es sind im Vollzug des Haushaltsplanes alle Möglichkeiten zur Erhöhung der Erträge und Einzahlungen bzw. zur Verminderung der Aufwendungen und Auszahlungen auszuschöpfen; Mehreinzahlungen und Einsparungen sind vorrangig zum Abbau des Fehlbetrages im Ergebnishaushalt zu verwenden. Die Ortsgemeinde muss Ihre Haushalts- und Wirtschaftsführung am Ziel des Haushaltsausgleichs und der Rückführung der Verschuldung ausrichten.

Wir bitten um Vorlage einer Nachtragshaushaltssatzung bis zum 01.10.2021 und 01.10.2022 die Einsparpotentiale aufzeigt und möglichst den Haushaltsausgleich zur Folge hat. Vor diesem Hintergrund bitten wir alle Aufwendungen / Auszahlungen, insbesondere die freiwilligen und disponiblen, nochmals auf den Prüfstand zu stellen und auf ihre unbedingte Notwendigkeit zu überprüfen; nicht erforderliche Mittel sind einzusparen.

Die Übersicht mit den freiwilligen Leistungen haben wir zur Kenntnis genommen.

Mit Blick auf die zukünftige Haushaltsentwicklung sind die Einnahmeansätze (u.a. Anpassung der Hebesätze, Gebühren und Beiträge, Vermietungen und Verpachtungen) einer ständigen Prüfung zu unterziehen.

Im Rahmen der vorzulegenden Nachtragshaushaltssatzung 2021 bitten wir um Unterrichtung des Veranlassten.

Gemäß § 103 Abs. 2 GemO und der VV Nr. 1 zu § 102 GemO war die beabsichtigte Kreditaufnahme unter dem Gesichtspunkt einer geordneten Haushaltswirtschaft zu prüfen. Dabei ist insbesondere zu beachten, dass die vorgesehenen Kreditaufnahmen und die daraus erwachsenden Schuldendienstverpflichtungen mit der dauernden Leistungsfähigkeit der Ortsgemeinde in Einklang stehen.

Als Indikator für die finanzielle Leistungsfähigkeit kann die sog. „Freie Finanzspitze“ herangezogen werden. Für die Planungsjahre 2022 bis 2024 werden negative Finanzspitzen in Höhe von

- – 241.310,00 €
- – 201.370,00 €
- – 92.370,00 € prognostiziert.

Wegen der defizitären Haushalts- und Finanzlage und fehlenden dauernden Leistungsfähigkeit der Ortsgemeinde ist die erteilte Genehmigung zu dem festgesetzten Gesamtbetrag der Investitionskredite jeweils mit der Maßgabe verbunden, dass Investitionskredite nur für Investitionen und Investitionsförderungsmaßnahmen aufgenommen bzw. in Anspruch genommen werden dürfen, welche nachweislich die dauernde Leistungsfähigkeit der Ortsgemeinde nicht beeinträchtigen oder die Voraussetzungen für eine Ausnahme nach der VV Nr. 4.1.3 zu § 103 GemO erfüllen.

3. Der eingereichte Stellenplan wurde zur Kenntnis genommen. Es wird unterstellt, dass die Stellen ordnungsgemäß bewertet wurden und im Einklang mit den tariflichen Voraussetzungen stehen. Stellenmehrungen können mit Blick auf die Haushalts- und Finanzsituation der Ortsgemeinde nicht zugestimmt werden.
4. Unter Bezug auf § 4 Abs. 6 GemHVO bitten wir die Grund- und Kennzahlen zukünftig in der Haushaltsplanung auszuweisen. Ziele und Kennzahlen sind Grundlage der Gestaltung, der Planung, der Steuerung und der Erfolgskontrolle des jährlichen Haushalts (vgl. auch § 46 Abs. 4 GemHVO).
5. Das Eigenkapital der Ortsgemeinde lag zum Bilanzstichtag 31.12.2017 bei 1.367.628,21 €. Die voraussichtliche Entwicklung des Eigenkapital stellt sich wie folgt dar:

Stand: 31.12.2018	1.438.978,35 €
Stand: 31.12.2019	1.257.121,26 €
Stand: 31.12.2020	1.128.301,26 €
Stand: 31.12.2021	940.151,26 €
Stand: 31.12.2022	813.611,26 €
Stand: 31.12.2023	719.741,26 €
Stand: 31.12.2024	609.851,26 €

Aufgrund der Entwicklung im Ergebnishaushalt werden auch in den Folgejahren Fehlbeträge ausgewiesen. Dadurch wird ersichtlich, dass insbesondere die veranschlagten Abschreibungen nicht erwirtschaftet werden können und dadurch das Eigenkapital aufgebraucht wird. Hier sind dringend entsprechende Gegenmaßnahmen zu ergreifen um dieser Entwicklung gegenzusteuern.

Die Haushaltslage der Ortsgemeinde Quirnheim bleibt aufgrund der erwarteten Entwicklung angespannt. Die dauernde Leistungsfähigkeit ist nicht gewährleistet. Ortsgemeinde ist daher zwingend in der Pflicht, alle gestaltbaren Möglichkeiten zur Ausgabenreduzierung und alle Einnahmemöglichkeiten vorbehaltlos auszuschöpfen. Die Ortsgemeinde Quirnheim liegt mit Ihren festgesetzten Realsteuerhebesätzen für die Grundsteuer A und Grundsteuer B auf den Nivelierungssätzen nach dem Landesfinanzausgleichsgesetz. Die letzten Steuerhebesatzänderungen wurden für die Grundsteuer A und B im Jahr 2014 vorgenommen.

Diese **Hebesätze** sind im Vergleich mit denen der anderen Flächenländer und auch im Land Rheinland-Pfalz unterdurchschnittlich. Im Hinblick auf die zukünftige Finanzausstattung hat die Ortsgemeinde ihre Einnahmemöglichkeiten auszuschöpfen, dabei sollten insbesondere auch die Realsteuerhebesätze überprüft und angepasst werden. Wir verweisen in diesem Zusammenhang auf unser Schreiben vom 04.02.2021 zur Haushaltswirtschaft der kommunalen Gebietskörperschaften.

In dem Zusammenhang ist noch erwähnenswert, dass jegliche Mehreinnahmen durch Hebesatzerhöhungen oberhalb der Nivellierungssätze bei der Ortsgemeinde verbleiben und keine unmittelbaren Auswirkungen auf den kommunalen Finanzausgleich entfalten.

Im Übrigen verweisen auf den Grundsatz der Vorherigkeit gemäß § 97 Absatz 2 GemO, nachdem die Gemeinde die Haushaltssatzung der Aufsichtsbehörde vor **Beginn des Haushaltsjahres** vorlegen muss. Hierbei handelt es sich um eine Ordnungsvorschrift, von der die Gemeinde nur aus zwingenden Gründen abweichen kann. Die Ortsgemeinde Quirnheim hatte hierzu keine sachlichen Gründe, die eine Ausnahme rechtfertigen, vorgetragen.


Die Gemeinde befindet sich zwischen dem Beginn des Haushaltsjahres am 1. Januar und der öffentlichen Bekanntmachung der Haushaltssatzung in der sogenannten haushaltslosen Zeit, die auch als Interimszeit bezeichnet wird. Die Gemeinde hat wegen der fehlenden rechtswirksamen Haushaltssatzung in der haushaltslosen Zeit keine Ermächtigungsgrundlage für die Haushaltsführung.

In dieser Zeit besteht für die Gemeinde nur die Ermächtigung die Aufrechterhaltung der Funktionsfähigkeit der Gemeindeverwaltung zu gewährleisten, schließen aber weitergehende haushaltswirksame Maßnahmen aus, damit das Etatrecht des Satzungsgebers (Gemeinderats) nicht unnötig präjudiziert und die noch festzusetzende Haushaltskonzeption nicht vorweg mit Risiken belastet wird. Die gesetzliche Interimsregelung tritt insofern an die Stelle der fehlenden Haushaltssatzung. Sie schafft eine Übergangsregelung bis zur öffentlichen Bekanntmachung der neuen Haushaltssatzung um eine Fortführung der gemeindlichen Aufgabenerfüllung zu gewährleisten.

Zukünftige Haushaltsatzungen sind fristgerecht vorzulegen.

Die Haushaltssatzung ist öffentlich bekannt zu machen, gleichzeitig ist der Haushaltsplan öffentlich auszulegen (§§ 97 Abs. 2, 27 GemO und DVO).

Mit freundlichen Grüßen  
Im Auftrag

  
René Planer

Verfügung:

- 1) Veröffentlichung im Amtsblatt
- 2) Kopien:
  - HPL
  - OG Brühlheim
  - Fr. Sünkenich
- 3) Ablage Original in Ordner  
Sachvergangen





# Bilanz



# Bilanz in Kontoform 2018

17.10.2022  
08:18:18

Zweijahressicht  
zum 31.12.2018

42 Quirnheim

Betragsangaben in EUR

Seite: 1

Aktiva	Haushaltsjahr 2018	Vorjahr 2017	Passiva	Haushaltsjahr 2018	Vorjahr 2017
<b>Aktivseite</b>			<b>Passivseite</b>		
1. Anlagevermögen	5.603.765,03	5.152.143,66	1. Eigenkapital	1.438.978,35	1.367.628,21
1.1. Immaterielle Vermögensgegenstände	297.496,36	254.655,70	1.1. Kapitalrücklage	1.367.628,21	1.367.628,21
1.1.1. Gewerbliche Schutzrechte und ähnliche Rechte und Werte sowie Lizenzen an solchen Rechten und Werten			1.2. Sonstige Rücklagen		
1.1.2. Geleistete Zuwendungen	66.509,00	70.239,00	1.3. Jahresüberschuss / Jahresfehlbetrag	71.350,14	
1.1.3. Gezahlte Investitionszuschüsse	230.987,36	184.416,70	1.4. Nicht durch Eigenkapital gedeckter Fehlbetrag		
1.1.4. Geschäfts- oder Firmenwert			2. Sonderposten	3.927.264,19	3.596.053,62
1.1.5. Anzahlungen auf immaterielle Vermögensgegenstände			2.1. Sonderposten für Belastungen aus dem kommunalen Finanzausgleich		
1.2. Sachanlagen	5.306.268,67	4.897.487,96	2.1.1. Sonderposten für Belastungen aus dem kommunalen Finanzausgleich		
1.2.1. Wald, Forsten			2.2. Sonderposten zum Anlagevermögen	3.827.151,83	3.498.601,89
1.2.2. Sonstige unbebaute Grundstücke und grundstücksgleiche Rechte	282.336,26	269.010,98	2.2.1. Sonderposten aus Zuwendungen	1.343.207,56	1.238.460,44
1.2.3. Bebaute Grundstücke und grundstücksgleiche Rechte	1.181.427,33	1.211.861,39	2.2.2. Sonderposten aus Beiträgen und ähnlichen Entgelten	2.483.719,27	2.234.875,91
1.2.4. Infrastrukturvermögen	3.763.680,09	3.270.630,08	2.2.3. Sonderposten aus Anzahlungen für Anlagevermögen	225,00	25.265,54
1.2.5. Bauten auf fremdem Grund und Boden			2.3. Sonderposten für den Gebührenaussgleich	37.010,87	31.610,42
1.2.6. Kunstgegenstände, Denkmäler			2.4. Sonderposten mit Rücklageanteil		
1.2.7. Maschinen, technische Anlagen, Fahrzeuge	2.540,00	3.007,00	2.5. Sonderposten aus Grabnutzungsentgelten	51.671,20	53.616,02
1.2.8. Betriebs- und Geschäftsausstattung	48.524,67	26.692,09	2.6. Sonderposten aus Anzahlungen für Grabnutzungsentgelte		
1.2.9. Pflanzen, Tiere			2.7. sonstige Sonderposten	11.430,29	12.225,29
1.2.10. Geleistete Anzahlungen, Anlagen im Bau	27.760,32	116.286,42	3. Rückstellungen	41.799,34	38.343,37
1.3. Finanzanlagen			3.1. Rückstellungen für Pensionen und ähnliche Verpflichtungen	33.741,00	31.534,00
1.3.1. Anteile an verbundenen Unternehmen			3.2. Steuerrückstellungen		
1.3.2. Ausleihungen an verbundene Unternehmen			3.3. Rückstellungen für latente Steuern		
1.3.3. Beteiligungen			3.4. Sonstige Rückstellungen	8.058,34	6.809,37
1.3.4. Ausleihungen an Unternehmen, mit denen ein Beteiligungsverhältnis besteht			4. Verbindlichkeiten	374.517,24	241.375,27
1.3.5. Sondervermögen, Zweckverbände, Anstalten des öffentlichen Rechts, rechtsfähige kommunale Stiftungen			4.1. Anleihen		

# Bilanz in Kontoform 2018

17.10.2022  
08:18:18

Zweijahressicht  
zum 31.12.2018

42 Quirnheim

Betragsangaben in EUR

Seite: 2

Aktiva	Haushaltsjahr 2018	Vorjahr 2017	Passiva	Haushaltsjahr 2018	Vorjahr 2017
1.3.6. Ausleihungen an Sondervermögen, Zweckverbände, Anstalten des öffentlichen Rechts, rechtsfähige kommunale Stiftungen			4.2. Verbindlichkeiten aus Kreditaufnahmen	60.000,00	70.000,00
1.3.7. Sonstige Wertpapiere des Anlagevermögens			4.2.1. Verbindlichkeiten aus Kreditaufnahmen für Investitionen	60.000,00	70.000,00
1.3.8. Sonstige Ausleihungen			4.2.2. Verbindlichkeiten aus Kreditaufnahmen zur Liquiditätssicherung		
2. Umlaufvermögen	225.954,93	141.300,24	4.3. Verbindlichkeiten aus Vorgängen, die Kreditaufnahmen wirtschaftlich gleichkommen		
2.1. Vorräte		18.233,61	4.4. Erhaltene Anzahlungen auf Bestellungen		
2.1.1. Roh-, Hilfs- und Betriebsstoffe			4.5. Verbindlichkeiten aus Lieferungen und Leistungen	98.120,11	29.533,98
2.1.2. Unfertige Erzeugnisse, unfertige Leistungen			4.6. Verbindlichkeiten aus Transferleistungen		
2.1.3. Fertige Erzeugnisse, fertige Leistungen und Waren		18.233,61	4.7. Verbindlichkeiten gegenüber verbundenen Unternehmen		
2.1.4. Geleistete Anzahlungen auf Vorräte			4.8. Verbindlichkeiten gegenüber Unternehmen, mit denen ein Beteiligungsverhältnis besteht		
2.2. Forderungen und sonstige Vermögensgegenstände	225.954,93	123.066,63	4.9. Verbindlichkeiten gegenüber Sondervermögen, Zweckverbänden, Anstalten des öffentlichen Rechts, rechtsfähige kommunale Stiftungen	749,83	423,62
2.2.1. Öffentlich-rechtliche Forderungen, Forderungen aus Transferleistungen	180.147,60	121.745,43	4.10. Verbindlichkeiten gegenüber dem sonstigen öffentlichen Bereich	214.642,86	140.415,73
2.2.2. Privatrechtliche Forderungen aus Lieferungen und Leistungen	4.485,22	125,36	4.11. Sonstige Verbindlichkeiten	1.004,44	1.001,94
2.2.3. Forderungen gegen verbundene Unternehmen			5. Rechnungsabgrenzungsposten	48.079,63	50.944,31
2.2.4. Forderungen gegen Unternehmen, mit denen ein Beteiligungsverhältnis besteht					
2.2.5. Forderungen gegen Sondervermögen, Zweckverbände, Anstalten des öffentlichen Rechts, rechtsfähige kommunale Stiftungen	276,57	29,84			
2.2.6. Forderungen gegen den sonstigen öffentlichen Bereich	40.695,54	816,00			
2.2.7. sonstige Vermögensgegenstände	350,00	350,00			
2.2.8. wertberichtigte Forderungen					
2.3. Wertpapiere des Umlaufvermögens					
2.3.1. Anteile an verbundenen Unternehmen					
2.3.2. Sonstige Wertpapiere des Umlaufvermögens					
2.4. Kassenbestand, Bundesbankguthaben, Guthaben bei der Europäischen Zentralbank, Guthaben bei Kreditinstituten und Schecks					
3. Ausgleichsposten für latente Steuern					
4. Rechnungsabgrenzungsposten	918,79	900,88			

**Bilanz in Kontoform 2018**

17.10.2022

Zweijahressicht  
zum 31.12.2018

08:18:18

42 Quirnheim

Betragsangaben in EUR

Seite: 3

<b>Aktiva</b>	<b>Haushaltsjahr 2018</b>	<b>Vorjahr 2017</b>	<b>Passiva</b>	<b>Haushaltsjahr 2018</b>	<b>Vorjahr 2017</b>
4.1. Disagio					
4.2. Sonstige Rechnungsabgrenzungsposten	918,79	900,88			
5. Nicht durch Eigenkapital gedeckter Fehlbetrag					
<b><u>Summe Aktiva</u></b>	<b><u>5.830.638,75</u></b>	<b><u>5.294.344,78</u></b>	<b><u>Summe Passiva</u></b>	<b><u>5.830.638,75</u></b>	<b><u>5.294.344,78</u></b>



# **1. Nachtragshaushaltssatzung**



**1. Nachtragshaushaltssatzung  
der Ortsgemeinde Quirnheim  
für das Haushaltsjahr 2022**

vom .....

Der Ortsgemeinderat hat aufgrund von § 98 der Gemeindeordnung für Rheinland-Pfalz in der derzeit geltenden Fassung folgende Nachtragshaushaltssatzung beschlossen:

**§ 1 Ergebnis- und Finanzhaushalt**

Mit dem Nachtragshaushaltsplan werden festgesetzt:

	Gegen- über bis- her Euro	Verändert um Euro	Nunmehr fest- gesetzt auf Euro
<b>1. Im Ergebnishaushalt</b>			
	1.383.720	1.150	1.384.870
	1.510.260	-85.930	1.424.330
<b>E23</b>	<b>- 126.540</b>	<b>87.080</b>	<b>- 39.460</b>
<b>2. Im Finanzhaushalt</b>			
<b>F23</b>	<b>- 97.310</b>	<b>93.550</b>	<b>- 3.760</b>
<b>F27</b>	476.700	- 426.750	49.950
<b>F32</b>	1.335.100	- 1.222.400	112.700
<b>F33</b>	<b>- 858.400</b>	<b>795.650</b>	<b>- 62.750</b>
<b>F40</b>	<b>955.710</b>	<b>- 889.200</b>	<b>66.510</b>

**§ 2 Gesamtbetrag der vorgesehenen Kredite**

Der Gesamtbetrag der vorgesehenen Kredite, deren Aufnahme zur Finanzierung von Investitionen und Investitionsförderungsmaßnahmen erforderlich ist, wird gegenüber der bisherigen Festsetzung neu festgesetzt auf

zinslose Kredite	von bisher		Euro auf		Euro
verzinsten Kredite	von bisher	858.400	Euro auf	62.750	Euro
<b>zusammen</b>	<b>von bisher</b>	<b>858.400</b>	<b>Euro auf</b>	<b>62.750</b>	<b>Euro</b>

### **§ 3 Eigenkapital**

Der Stand des Eigenkapitals zum 31.12.2020 betrug: 1.196.723,57 €.

Der voraussichtliche Stand des Eigenkapitals zum 31.12.2021 beträgt 1.117.993,57 €  
und zum 31.12.2022: 1.078.533,57 €.

### **§ 4 Steuerhebesätze**

Die Steuersätze für die Gemeindesteuern werden für das Haushaltsjahr 2022 wie folgt festgesetzt:

- Grundsteuer A von	300 %	auf	315 %
- Grundsteuer B von	365 %	auf	380 %
- Gewerbesteuer von	380 %	auf	390 %

Die Ortsgemeinde hat eine gesonderte Satzung für die Festsetzung der Realsteuerhebesätze (Hebesatzsatzung) erlassen.

Die Hundesteuer wird für Hunde, die innerhalb des Gemeindegebiets gehalten werden, ab dem Haushaltsjahr 2022 wie folgt festgesetzt:

- für den ersten Hund von	54 €	auf	66 €
- für den zweiten Hund von	78 €	auf	90 €
- für jeden weiteren Hund von	96 €	auf	120 €

Die Steuersätze für gefährliche Hunde bleiben unberührt.

### **§ 5 Übrige Bestimmungen**

Die übrigen Bestimmungen der Haushaltssatzung 2021/2022 bleiben unverändert.

Quirnheim, den .....2022

(Hubert Deubert)  
Ortsbürgermeister

**Hinweis:**

Der Nachtragshaushaltsplan liegt zur Einsichtnahme vom                    bis                    in der Zeit von Montag bis Freitag, 8:30 Uhr bis 12 Uhr sowie Montag und Dienstag von 13:30 Uhr bis 16 Uhr und Donnerstag von 13:30 Uhr bis 18 Uhr bei der Verbandsgemeinde Leiningerland, Industriestraße 11, 67269 Grünstadt, Zimmer 206, öffentlich aus. Darüber hinaus kann in den Nachtragshaushaltsplan auf der Homepage der Verbandsgemeindeverwaltung Leiningerland unter dem Link: <https://www.vg-l.de/haushalt/> Einsicht genommen werden.

Es wird darauf hingewiesen, dass Satzungen, die unter Verletzung von Verfahrens- oder Formvorschriften zustande gekommen sind, ein Jahr nach der öffentlichen Bekanntmachung als von Anfang an gültig zustande gekommen gelten, wenn die Rechtsverletzung innerhalb eines Jahres nach der öffentlichen Bekanntmachung der Satzung unter Bezeichnung des Sachverhaltes, der die Verletzung begründen soll, schriftlich geltend gemacht worden ist (§ 24 Abs. 6 Satz 4 GemO).

Verbandsgemeindeverwaltung Leiningerland  
Grünstadt, den .....2022

(Frank Rüttger)  
Bürgermeister



# **Ergebnis- und Finanzhaushalt gesamt**

**(Muster 6 zu § 2 Abs. 1 GemHVO)**



# Ergebnis- und Finanzhaushalt Quirnheim

## 1. Archivplan 2021/2022

42 Quirnheim

Muster 6  
(zu § 2 Abs. 1 GemHVO)

lfd. Nr.	Ergebnis- und Finanzhaushalt	Ergebnisse des Haushaltsvorjahres 2020	Ansätze des Haushaltsvorjahres einschl. Nachträge 2021	Haushaltsjahr			Planungsdaten des Haushaltsfolgejahres 2023	Planungsdaten des zweiten Haushaltsfolgejahres 2024	Planungsdaten des dritten Haushaltsfolgejahres 2025
				Ansätze	erhöht (+) vermindert (-)	Neue Ansätze			
E1	Steuern und ähnliche Abgaben	644.547,63	696.650,00				647.300,00	674.100,00	
E2	Zuwendungen, allgemeine Umlagen und sonstige	349.717,27	508.200,00				506.610,00	481.900,00	
E3	Erträge der sozialen Sicherung								
E4	Öffentlich-rechtliche Leistungsentgelte	16.624,78	145.000,00				115.130,00	114.490,00	
E5	Privatrechtliche Leistungsentgelte	32.221,97	26.870,00				34.990,00	34.990,00	
E6	Kostenerstattungen und Kostenumlagen	10.572,78	1.110,00				1.410,00	1.410,00	
E7	Sonstige laufende Erträge	22.720,14	29.210,00				18.390,00	18.420,00	
<b>E8</b>	<b>Summe der laufenden Erträge aus Verwaltungstätigkeit</b>	<b>1.076.404,57</b>	<b>1.407.040,00</b>				<b>1.323.830,00</b>	<b>1.325.310,00</b>	
E9	Personal- und Versorgungsaufwendungen	425.545,53	454.030,00				480.110,00	492.000,00	
E10	Aufwendungen für Sach- und Dienstleistungen	142.659,93	198.830,00				133.780,00	133.480,00	
E11	Abschreibungen	123,00	182.310,00				171.280,00	170.160,00	
E12	Zuwendungen, Umlagen und sonstige Transferaufwendungen	562.352,26	595.000,00				591.500,00	591.500,00	
E13	Aufwendungen der sozialen Sicherung								
E14	Sonstige laufende Aufwendungen	18.109,32	54.030,00				38.250,00	38.120,00	
<b>E15</b>	<b>Summe der laufenden Aufwendungen aus Verwaltungstätigkeit</b>	<b>1.148.790,04</b>	<b>1.484.200,00</b>				<b>1.414.920,00</b>	<b>1.425.260,00</b>	
<b>E16</b>	<b>Laufendes Ergebnis aus Verwaltungstätigkeit</b>	<b>- 72.385,47</b>	<b>- 77.160,00</b>				<b>- 91.090,00</b>	<b>- 99.950,00</b>	
E17	Zinserträge und sonstige Finanzerträge	174,00							
E18	Zinsaufwendungen und sonstige Finanzaufwendungen	631,94	570,00				2.580,00	9.740,00	
<b>E19</b>	<b>Saldo der Zins- und sonstigen Finanzerträge und -aufwendungen</b>	<b>- 457,94</b>	<b>- 570,00</b>				<b>- 2.580,00</b>	<b>- 9.740,00</b>	
<b>E20</b>	<b>Ordentliches Ergebnis</b>	<b>- 72.843,41</b>	<b>- 77.730,00</b>				<b>- 93.670,00</b>	<b>- 109.690,00</b>	
<b>E21</b>	<b>Außerordentliches Ergebnis</b>	<b>- 1.241,93</b>	<b>- 1.000,00</b>				<b>- 200,00</b>	<b>- 200,00</b>	
E22a	Erträge aus internen Leistungsbeziehungen		4.800,00				4.800,00	4.800,00	
E22b	Aufwendungen aus internen Leistungsbeziehungen		4.800,00				4.800,00	4.800,00	
<b>E22</b>	<b>Saldo aus internen Leistungsbeziehungen</b>								
<b>E23</b>	<b>Jahresergebnis (Jahresüberschuss / Jahresfehlbetrag)</b>	<b>- 74.085,34</b>	<b>- 78.730,00</b>				<b>- 93.870,00</b>	<b>- 109.890,00</b>	
F1	Steuern und ähnliche Abgaben	651.797,21	696.650,00	+ 622.900,00	622.900,00		647.300,00	674.100,00	
F2	Zuwendungen, allgemeine Umlagen und sonstige Transfereinzahlungen	364.558,89	464.090,00	+ 536.620,00	536.620,00		466.020,00	441.520,00	
F3	Einzahlungen der sozialen Sicherung								
F4	Öffentlich-rechtliche Leistungsentgelte	19.248,21	43.200,00	+ 16.200,00	16.200,00		16.400,00	16.400,00	
F5	Privatrechtliche Leistungsentgelte	29.678,33	26.870,00	+ 34.990,00	34.990,00		34.990,00	34.990,00	
F6	Kostenerstattungen und Kostenumlagen	10.527,78	1.110,00	+ 1.410,00	1.410,00		1.410,00	1.410,00	
F7	Sonstige laufende Einzahlungen	22.733,19	28.280,00	+ 17.400,00	17.400,00		17.400,00	17.400,00	
<b>F8</b>	<b>Summe der laufenden Einzahlungen aus Verwaltungstätigkeit</b>	<b>1.098.543,61</b>	<b>1.260.200,00</b>	<b>+ 1.229.520,00</b>	<b>1.229.520,00</b>		<b>1.183.520,00</b>	<b>1.185.820,00</b>	
F9	Personal- und Versorgungsauszahlungen	415.208,97	451.330,00	+ 465.220,00	465.220,00		476.610,00	488.300,00	
F10	Auszahlungen für Sach- und Dienstleistungen	146.054,28	198.830,00	+ 222.780,00	222.780,00		133.780,00	133.480,00	

# Ergebnis- und Finanzhaushalt Quirnheim

## 1. Archivplan 2021/2022

42 Quirnheim

Muster 6  
(zu § 2 Abs. 1 GemHVO)

Ifd. Nr.	Ergebnis- und Finanzhaushalt	Ergebnisse des Haushaltsvorjahres 2020	Ansätze des Haushaltsvorjahres einschl. Nachträge 2021	Haushaltsjahr			Planungsdaten des Haushaltsfolgejahres 2023	Planungsdaten des zweiten Haushaltsfolgejahres 2024	Planungsdaten des dritten Haushaltsfolgejahres 2025
				Ansätze	erhöht (+)	Neue			
					vermindert (-)	Ansätze			
				2022					
F12	Zuwendungen, Umlagen und sonstige Transferauszahlungen	554.252,04	595.000,00		+ 591.500,00	591.500,00	591.500,00	591.500,00	
F13	Auszahlungen der sozialen Sicherung								
F14	Sonstige laufende Auszahlungen	33.757,28	52.650,00		+ 46.220,00	46.220,00	36.220,00	36.220,00	
<b>F15</b>	<b>Summe der laufenden Auszahlungen aus Verwaltungstätigkeit</b>	<b>1.149.272,57</b>	<b>1.297.810,00</b>		<b>+</b> <b>1.325.720,00</b>	<b>1.325.720,00</b>	<b>1.238.110,00</b>	<b>1.249.500,00</b>	
<b>F16</b>	<b>Saldo der laufenden Ein- und Auszahlungen aus Verwaltungstätigkeit</b>	<b>- 50.728,96</b>	<b>- 37.610,00</b>		<b>- 96.200,00</b>	<b>- 96.200,00</b>	<b>- 54.590,00</b>	<b>- 63.680,00</b>	
F17	Zinseinzahlungen und sonstige Finanzeinzahlungen	174,00							
F18	Zinsauszahlungen und sonstige Finanzauszahlungen	652,02	570,00		+ 910,00	910,00	2.580,00	9.740,00	
<b>F19</b>	<b>Saldo der Zins- und sonstigen Finanzein- und -auszahlungen</b>	<b>- 478,02</b>	<b>- 570,00</b>		<b>- 910,00</b>	<b>- 910,00</b>	<b>- 2.580,00</b>	<b>- 9.740,00</b>	
<b>F20</b>	<b>Saldo der ordentlichen Ein- und Auszahlungen</b>	<b>- 51.206,98</b>	<b>- 38.180,00</b>		<b>- 97.110,00</b>	<b>- 97.110,00</b>	<b>- 57.170,00</b>	<b>- 73.420,00</b>	
F21a	Außerordentliche Einzahlungen								
F21b	Außerordentliche Auszahlungen	1.241,93	1.000,00		+ 200,00	200,00	200,00	200,00	
<b>F21</b>	<b>Saldo der außerordentlichen Ein- und Auszahlungen</b>	<b>- 1.241,93</b>	<b>- 1.000,00</b>		<b>- 200,00</b>	<b>- 200,00</b>	<b>- 200,00</b>	<b>- 200,00</b>	
F22a	Einzahlungen aus internen Leistungsbeziehungen		4.800,00		+ 4.800,00	4.800,00	4.800,00	4.800,00	
F22b	Auszahlungen aus internen Leistungsbeziehungen		4.800,00		+ 4.800,00	4.800,00	4.800,00	4.800,00	
<b>F22</b>	<b>Saldo der Ein- und Auszahlungen aus internen Leistungsbeziehungen</b>								
<b>F23</b>	<b>Saldo der ordentlichen und außerordentlichen Ein- und Auszahlungen</b>	<b>- 52.448,91</b>	<b>- 39.180,00</b>		<b>- 97.310,00</b>	<b>- 97.310,00</b>	<b>- 57.370,00</b>	<b>- 73.620,00</b>	
F24	Einzahlungen aus Investitionszuwendungen	27.622,80	89.540,00		+ 302.700,00	302.700,00	615.000,00	1.150.000,00	
F25	Einzahlungen aus Beiträgen und ähnlichen Entgelten	11.122,00	18.160,00		+ 174.000,00	174.000,00	4.000,00	4.000,00	
F26	Sonstige Investitionseinzahlungen	23.460,00	16.240,00						
<b>F27</b>	<b>Summe der Einzahlungen aus Investitionstätigkeit</b>	<b>62.204,80</b>	<b>123.940,00</b>		<b>+ 476.700,00</b>	<b>476.700,00</b>	<b>619.000,00</b>	<b>1.154.000,00</b>	
F28	Auszahlungen für immaterielle Vermögensgegenstände	7.875,00			+ 157.500,00	157.500,00	472.500,00		
F29	Auszahlungen für Sachanlagen	55.780,48	81.100,00		+ 1.177.600,00	1.177.600,00	754.100,00	1.430.100,00	
F30	Auszahlungen für Finanzanlagen								
F31	Sonstige Investitionsauszahlungen	1.822,00							
<b>F32</b>	<b>Summe der Auszahlungen aus Investitionstätigkeit</b>	<b>65.477,48</b>	<b>81.100,00</b>		<b>+</b> <b>1.335.100,00</b>	<b>1.335.100,00</b>	<b>1.226.600,00</b>	<b>1.430.100,00</b>	
<b>F33</b>	<b>Saldo der Ein- und Auszahlungen aus Investitionstätigkeit</b>	<b>- 3.272,68</b>	<b>42.840,00</b>		<b>- 858.400,00</b>	<b>- 858.400,00</b>	<b>- 607.600,00</b>	<b>- 276.100,00</b>	
<b>F34</b>	<b>Finanzmittelüberschuss /-fehlbetrag</b>	<b>- 55.721,59</b>	<b>3.660,00</b>		<b>- 955.710,00</b>	<b>- 955.710,00</b>	<b>- 664.970,00</b>	<b>- 349.720,00</b>	
F35	Aufnahme von Investitionskrediten	375.600,00			+ 858.400,00	858.400,00	607.600,00	276.100,00	
F36	Tilgung von Investitionskrediten	18.768,42	144.000,00		+ 144.000,00	144.000,00	148.650,00	40.450,00	
<b>F37</b>	<b>Saldo der Ein- und Auszahlungen aus Investitionskrediten</b>	<b>356.831,58</b>	<b>- 144.000,00</b>		<b>+ 714.400,00</b>	<b>714.400,00</b>	<b>458.950,00</b>	<b>235.650,00</b>	
F38a	+ Einzahlungen Forderungen Einheitskasse								
F38b	- Auszahlungen Forderungen Einheitskasse								
F38	Veränderung der Forderungen gegenüber der Verbandsgemeinde im Rahmen der Einheitskasse								

# Ergebnis- und Finanzhaushalt Quirnheim

## 1. Archivplan 2021/2022

42 Quirnheim

Muster 6  
(zu § 2 Abs. 1 GemHVO)

lfd. Nr.	Ergebnis- und Finanzhaushalt	Ergebnisse des Haushaltsvorjahres	Ansätze des Haushaltsvorjahres einschl. Nachträge	Haushaltsjahr			Planungsdatei des Haushaltsfolgejahres	Planungsdatei des zweiten Haushaltsfolgejahres	Planungsdatei des dritten Haushaltsfolgejahres
				Ansätze	erhöht (+) vermindert (-)	Neue Ansätze			
		2020	2021				2023	2024	2025
F39a	Einzahlungen Verbindlichkeiten Einheitskasse		140.340,00		+ 241.310,00	241.310,00	206.020,00	114.070,00	
F39b	Auszahlungen Verbindlichkeiten Einheitskasse	301.109,99							
F39	Veränderung der Verbindlichkeiten gegenüber der Verbandsgemeinde im Rahmen der Einheitskasse	- 301.109,99	140.340,00		+ 241.310,00	241.310,00	206.020,00	114.070,00	
<b>F40</b>	<b>Saldo der Ein- und Auszahlungen aus Finanzierungstätigkeit</b>	<b>55.721,59</b>	<b>- 3.660,00</b>		<b>+ 955.710,00</b>	<b>955.710,00</b>	<b>664.970,00</b>	<b>349.720,00</b>	
F41a	Einzahlungen durchlaufende Gelder								
F41b	Auszahlungen durchlaufende Gelder								
<b>F41</b>	<b>Saldo der durchlaufenden Gelder</b>								
F42	Verwendung Finanzmittelüberschuss / Deckung Finanzmittelfehlbetrag	55.721,59	- 3.660,00		+ 955.710,00	955.710,00	664.970,00	349.720,00	
<b>F43</b>	<b>Veränderung der liquiden Mittel (einschl. durchlaufende Gelder)</b>								
<b>F44</b>	<b>nachrichtlich: Ausgleich Finanzhaushalt (F23 - F36)</b>	<b>- 71.217,33</b>	<b>- 183.180,00</b>		<b>- 241.310,00</b>	<b>- 241.310,00</b>	<b>- 206.020,00</b>	<b>- 114.070,00</b>	
F90	Kontrolle F34   F40 = 0,00								



# **Ergebnis- und Finanzhaushalt nach Konten**



## Ergebnishaushalt nach Leistung und Konto 2021/2022

Leistung-Nr	Bezeichnung		Rechng.-Erg.		
Kontonr	Bezeichnung Konto(K) bzw. Buchungsstelle(B)	Gliederungsposition	Vorvorjahr 2020	Vorjahr 2021	Planjahr 2022
	Bemerkung				
111001	Verwaltungssteuerung				
466140	Erträge aus der Auflösung von Rückstellungen (K)	E7 Sonstige laufende Erträge	883	930	0
	<i>Bem.: Entnahme und Auflösung Ehrensoldrückstellungen f. ehemalige Ortsbürgermeister und Beigeordnete</i>		883	930	950
			0	0	-950
		<b>Summe Ertrag:</b>	<b>883</b>	<b>930</b>	<b>0</b>
		<i>Hauptplan:</i>	<i>883</i>	<i>930</i>	<i>950</i>
		<i>Differenz zum Hauptplan:</i>	<i>0</i>	<i>0</i>	<i>-950</i>
501100	Bürgermeister (ehrenamtlich) (K)	E9 Personal- und Versorgungsaufwendungen	4.445	11.700	10.700
			4.445	11.700	11.820
			0	0	-1.120
501200	Beigeordnete (ehrenamtlich) (K)	E9 Personal- und Versorgungsaufwendungen	9.068	0	2.000
			9.068	0	0
			0	0	+2.000
504900	Sonstige - Sozialversicherung (K)	E9 Personal- und Versorgungsaufwendungen	1.603	2.350	1.200
			1.603	2.350	2.350
			0	0	-1.150
511300	ehrenamtlich Tätige (K)	E9 Personal- und Versorgungsaufwendungen	3.564	3.600	0
	<i>Bem.: Ehrensold für ehem. Ortsbürgermeister/Beigeordnete</i>		3.564	3.600	3.710
			0	0	-3.710
517101	Zuführung zu Ehrensoldrückstellungen (K)	E9 Personal- und Versorgungsaufwendungen	2.683	2.700	2.200
	<i>Bem.: Zuführung zur Ehrensoldrückstellung des Ortsbürgermeisters</i>		2.683	2.700	3.000
			0	0	-800
		<b>Summe Aufwand:</b>	<b>21.362</b>	<b>20.350</b>	<b>16.100</b>
		<i>Hauptplan:</i>	<i>21.362</i>	<i>20.350</i>	<i>20.880</i>
		<i>Differenz zum Hauptplan:</i>	<i>0</i>	<i>0</i>	<i>-4.780</i>
		<b>Gesamt 111001 Verwaltungssteuerung:</b>	<b>-20.479</b>	<b>-19.420</b>	<b>-16.100</b>
		<i>Hauptplan:</i>	<i>-20.479</i>	<i>-19.420</i>	<i>-19.930</i>
		<i>Differenz zum Hauptplan:</i>	<i>0</i>	<i>0</i>	<i>+3.830</i>

## Finanzhaushalt nach Leistung und Konto 2021/2022

Leistung-Nr	Bezeichnung			Rechng.-Erg.		
Kontonr	Bezeichnung Konto (K) bzw. Buchungsstelle (B)	Massnahme	Gliederungs- position	Vorvorjahr 2020	Vorjahr 2021	Planjahr 2022
	Bemerkung					
111001	Verwaltungssteuerung					
701100	Bürgermeister (ehrenamtlich) (K)		F9 Personal- und Versorgungsauszahlung	3.556 3.556 0	11.700 11.700 0	10.700 11.820 - 1.120
701200	Beigeordnete (ehrenamtlich) (K)		F9 Personal- und Versorgungsauszahlung	9.068 9.068 0	0 0 0	2.000 0 + 2.000
704900	Sonstige - Sozialversicherung (K)		F9 Personal- und Versorgungsauszahlung	1.603 1.603 0	2.350 2.350 0	1.200 2.350 - 1.150
711300	ehrenamtlich Tätige (K)		F9 Personal- und Versorgungsauszahlung	3.564 3.564 0	3.600 3.600 0	0 3.710 - 3.710
	<i>Bem.:</i> Ehrensold für ehem. Ortsbürgermeister/Beigeordnete					
			<b>Summe Auszahlungen:</b>	<b>17.790</b>	<b>17.650</b>	<b>13.900</b>
			<i>Hauptplan:</i>	<i>17.790</i>	<i>17.650</i>	<i>17.880</i>
			<i>Differenz zum Hauptplan:</i>	<i>0</i>	<i>0</i>	<i>- 3.980</i>
			<b>Gesamt 111001 Verwaltungssteuerung:</b>	<b>- 17.790</b>	<b>- 17.650</b>	<b>- 13.900</b>
			<i>Hauptplan:</i>	<i>- 17.790</i>	<i>- 17.650</i>	<i>- 17.880</i>
			<i>Differenz zum Hauptplan:</i>	<i>0</i>	<i>0</i>	<i>+ 3.980</i>

## Ergebnishaushalt nach Leistung und Konto 2021/2022

Leistung-Nr	Bezeichnung		Rechng.-Erg.		
Kontonr	Bezeichnung Konto(K) bzw. Buchungsstelle(B)	Gliederungsposition	Vorvorjahr 2020	Vorjahr 2021	Planjahr 2022
	Bemerkung				
111401	Gremien				
415100	Erträge aus der Auflösung von Sonderposten aus Zuwendungen (K)	E2 Zuwendungen, allgemeine Umlagen und sonstige Transfererträge	93	0	1.110
	<i>Bem.: Auflösung Zuwendung von VG für Anschaffung Tablets digitale Ratsarbeit (Erwerb 2020)</i>		93	0	0
			0	0	+ 1.110
		<b>Summe Ertrag:</b>	<b>93</b>	<b>0</b>	<b>1.110</b>
		<i>Hauptplan:</i>	<i>93</i>	<i>0</i>	<i>0</i>
		<i>Differenz zum Hauptplan:</i>	<i>0</i>	<i>0</i>	<i>+ 1.110</i>
538500	Abschreibungen auf Betriebs- und Geschäftsausstattung (K)	E11 Abschreibungen	123	0	1.480
	<i>Bem.: Tablets digitale Ratsarbeit (Erwerb 2020)</i>		123	0	0
			0	0	+ 1.480
		<b>Summe Aufwand:</b>	<b>123</b>	<b>0</b>	<b>1.480</b>
		<i>Hauptplan:</i>	<i>123</i>	<i>0</i>	<i>0</i>
		<i>Differenz zum Hauptplan:</i>	<i>0</i>	<i>0</i>	<i>+ 1.480</i>
		<b>Gesamt 111401 Gremien:</b>	<b>- 31</b>	<b>0</b>	<b>- 370</b>
		<i>Hauptplan:</i>	<i>- 31</i>	<i>0</i>	<i>0</i>
		<i>Differenz zum Hauptplan:</i>	<i>0</i>	<i>0</i>	<i>- 370</i>



## Ergebnishaushalt nach Leistung und Konto 2021/2022

Leistung-Nr	Bezeichnung		Rechng.-Erg.		
Kontonr	Bezeichnung Konto(K) bzw. Buchungsstelle(B)	Gliederungsposition	Vorvorjahr 2020	Vorjahr 2021	Planjahr 2022
	Bemerkung				
114201	Liegenschaften				
568100	Grundsteuer (K)	E14 Sonstige laufende Aufwendungen	365	1.200	520
	<i>Bem.: Grundsteuer für landwirtschaftliche Grundstücke</i>		365	1.200	270
			0	0	+ 250
		<b>Summe Aufwand:</b>	<b>365</b>	<b>1.200</b>	<b>520</b>
		<i>Hauptplan:</i>	<i>365</i>	<i>1.200</i>	<i>270</i>
		<i>Differenz zum Hauptplan:</i>	<i>0</i>	<i>0</i>	<i>+ 250</i>
		<b>Gesamt 114201 Liegenschaften:</b>	<b>- 365</b>	<b>- 1.200</b>	<b>- 520</b>
		<i>Hauptplan:</i>	<i>- 365</i>	<i>- 1.200</i>	<i>- 270</i>
		<i>Differenz zum Hauptplan:</i>	<i>0</i>	<i>0</i>	<i>- 250</i>

## Finanzhaushalt nach Leistung und Konto 2021/2022

Leistung-Nr	Bezeichnung			Rechng.-Erg.		
Kontonr	Bezeichnung Konto (K) bzw. Buchungsstelle (B)	Massnahme	Gliederungs- position	Vorvorjahr 2020	Vorjahr 2021	Planjahr 2022
	Bemerkung					
114201	Liegenschaften					
768100	Grundsteuer (K)		F14 Sonstige laufende Auszahlungen	365	1.200	520
	<i>Bem.: Grundsteuer für landwirtschaftliche Grundstücke</i>			365	1.200	270
				0	0	+ 250
			<b>Summe Auszahlungen:</b>	<b>365</b>	<b>1.200</b>	<b>520</b>
			<i>Hauptplan:</i>	<i>365</i>	<i>1.200</i>	<i>270</i>
			<i>Differenz zum Hauptplan:</i>	<i>0</i>	<i>0</i>	<i>+ 250</i>
			<b>Gesamt 114201 Liegenschaften:</b>	<b>- 365</b>	<b>- 1.200</b>	<b>- 520</b>
			<i>Hauptplan:</i>	<i>- 365</i>	<i>- 1.200</i>	<i>- 270</i>
			<i>Differenz zum Hauptplan:</i>	<i>0</i>	<i>0</i>	<i>- 250</i>

## Ergebnishaushalt nach Leistung und Konto 2021/2022

Leistung-Nr	Bezeichnung		Rechng.-Erg.		
Kontonr	Bezeichnung Konto(K) bzw. Buchungsstelle(B)	Gliederungsposition	Vorvorjahr 2020	Vorjahr 2021	Planjahr 2022
	Bemerkung				
114301	Bauhof				
415100	Erträge aus der Auflösung von Sonderposten aus Zuwendungen (K)	E2 Zuwendungen, allgemeine Umlagen und sonstige Transfererträge	862	0	870
	Bem.: Auflösung des Zuschusses der Landwirtschaft für die Finanzierung von 25 % der Kosten des Traktors New Holland und des Böschungsmulchers (beide erworben in 2020)		0	0	0
			+ 862	0	+ 870
		<b>Summe Ertrag:</b>	<b>862</b>	<b>0</b>	<b>870</b>
		Hauptplan:	0	0	0
		Differenz zum Hauptplan:	+ 862	0	+ 870
523110	Unterhaltung der Grundstücke, Außenanlagen, Gebäude und Gebäudeeinrichtungen - Grundstücke (K)	E10 Aufwendungen für Sach- und Dienstleistungen	2.213	500	1.000
	Bem.: Bauhof = ehem. Pumpwerk Asselheimer Weg; in 2022 bis Anfang Oktober rd. 557 € verausgabt; Ergebnis 2020: 2.213 €, davon Reparatur Dach für 2.007 €		2.213	500	500
			0	0	+ 500
538100	Abschreibungen auf Fahrzeuge (K)	E11 Abschreibungen	3.498	0	3.520
	Bem.: Afa Traktor New Holland, Universalschaufel (Zusatzgerät) und Böschungsmulcher (erworben in 2020)		0	0	0
			+ 3.498	0	+ 3.520
563410	Telefon, Datenübertragungskosten - Fernmeldegebühren (K)	E14 Sonstige laufende Aufwendungen	0	0	200
	Bem.: Handygebühren Gemeindearbeiter		0	0	0
			0	0	+ 200
		<b>Summe Aufwand:</b>	<b>5.710</b>	<b>500</b>	<b>4.720</b>
		Hauptplan:	2.213	500	500
		Differenz zum Hauptplan:	+ 3.498	0	+ 4.220
		<b>Gesamt 114301 Bauhof:</b>	<b>- 4.848</b>	<b>- 500</b>	<b>- 3.850</b>
		Hauptplan:	- 2.213	- 500	- 500
		Differenz zum Hauptplan:	- 2.636	0	- 3.350

## Finanzhaushalt nach Leistung und Konto 2021/2022

Leistung-Nr	Bezeichnung			Rechng.-Erg.		
Kontonr	Bezeichnung Konto (K) bzw. Buchungsstelle (B)	Massnahme	Gliederungs- position	Vorvorjahr 2020	Vorjahr 2021	Planjahr 2022
	Bemerkung					
114301	Bauhof					
723110	Unterhaltung der Grundstücke (K)		F10 Auszahlungen für Sach- und Dienstleistungen	2.213	500	1.000
	Bem.: Bauhof = ehem. Pumpwerk Asselheimer Weg; in 2022 bis Anfang Oktober rd. 557 € verausgabt; Ergebnis 2020: 2.213 €, davon Reparatur Dach für 2.007 €			2.213	500	500
				0	0	+ 500
763410	Telefon, Datenübertragungskosten - Fernmeldegebühren (K)		F14 Sonstige laufende Auszahlungen	0	0	200
	Bem.: Handygebühren Gemeindearbeiter			0	0	0
				0	0	+ 200
785230	Auszahlungen für bebaute Grundstücke und grundstücksgleiche Rechte, Auszahlungen für Baumaßnahmen. (K)	16 Bauliche Veränderungen Bauhofgebäude	F29 Auszahlungen für Sachanlagen	0	0	4.000
	Bem.: Nachtrag 2022: Einbau eines Tores			0	0	0
				0	0	+ 4.000
785600	Auszahlungen für Fahrzeuge, Maschinen und technische Anlagen (K)	44 Erwerb und Verkauf landwirtschaftl. Fahrzeuge u. Zusatzgeräte	F29 Auszahlungen für Sachanlagen	26.536	2.500	8.500
	Bem.: * alte Buchungsstelle // ab 2022 nicht mehr verwenden!!! * In 2020: Erwerb gebrauchter Ackerschlepper New Holland TN70D (23.000 €). Die Landwirtschaft beteiligt sich zu 25 % an den Anschaffungskosten (5.750 €); in 2019: Erwerb gebrauchter Traktor Inter Harv-IHC (Beteiligung Landwirtschaft mit 25 % an den Anschaffungskosten = 1.625 €) * In 2022: Erwerb Rasentraktor (Marke Husqvarna) * In 2022: Streugerät für Traktor; Ergebnis 2020: Erwerb Böschungsmulcher für 3.000 € und Universalschaufel für Traktor für 535 €			26.536	2.500	0
				0	0	+ 8.500
			<b>Summe Auszahlungen:</b>	<b>28.748</b>	<b>3.000</b>	<b>13.700</b>
			Hauptplan:	28.748	3.000	500
			Differenz zum Hauptplan:	0	0	+ 13.200
			<b>Gesamt 114301 Bauhof:</b>	<b>- 28.748</b>	<b>- 3.000</b>	<b>- 13.700</b>
			Hauptplan:	- 28.748	- 3.000	- 500
			Differenz zum Hauptplan:	0	0	- 13.200

## Ergebnishaushalt nach Leistung und Konto 2021/2022

Leistung-Nr	Bezeichnung		Rechng.-Erg.		
Kontonnr	Bezeichnung Konto(K) bzw. Buchungsstelle(B)	Gliederungsposition	Vorvorjahr 2020	Vorjahr 2021	Planjahr 2022
	Bemerkung				
114501	Sonstige zentrale Dienste				
502210	Arbeitnehmer - Vergütungen (K)	E9 Personal- und Versorgungsaufwendungen	2.718 2.718 0	2.700 2.700 0	2.880 2.770 + 110
502220	Arbeitnehmer - Leistungszulagen (K)	E9 Personal- und Versorgungsaufwendungen	53 53 0	50 50 0	80 50 + 30
503200	Arbeitnehmer - Zusatzversorgungskasse (K)	E9 Personal- und Versorgungsaufwendungen	247 247 0	210 210 0	250 220 + 30
504200	Arbeitnehmer - Sozialversicherung (K)	E9 Personal- und Versorgungsaufwendungen	533 533 0	570 570 0	640 580 + 60
561300	Aufwendungen für übernommene Reisekosten für Dienstreisen und Dienstgänge - Allgemein (K)	E14 Sonstige laufende Aufwendungen	475 475 0	20 20 0	500 20 + 480
	<i>Bem.: Schriftführer und Gem.bediensteter</i>				
599001	Außerordentliche Aufwendungen (K)	E21b Außerordentliche Aufwendungen	1.242 1.242 0	1.000 1.000 0	1.000 200 + 800
	<i>Bem.: Außerordentliche Aufwendungen bedingt durch Covid-19-Pandemie</i>				
		<b>Summe Aufwand:</b>	<b>5.268</b>	<b>4.550</b>	<b>5.350</b>
		<i>Hauptplan:</i>	<i>5.268</i>	<i>4.550</i>	<i>3.840</i>
		<i>Differenz zum Hauptplan:</i>	<i>0</i>	<i>0</i>	<i>+ 1.510</i>
	<b>Gesamt 114501 Sonstige zentrale Dienste:</b>		<b>- 5.268</b>	<b>- 4.550</b>	<b>- 5.350</b>
		<i>Hauptplan:</i>	<i>- 5.268</i>	<i>- 4.550</i>	<i>- 3.840</i>
		<i>Differenz zum Hauptplan:</i>	<i>0</i>	<i>0</i>	<i>- 1.510</i>

## Finanzhaushalt nach Leistung und Konto 2021/2022

Leistung-Nr	Bezeichnung			Rechng.-Erg.		
Kontonr	Bezeichnung Konto (K) bzw. Buchungsstelle (B)	Massnahme	Gliederungs- position	Vorvorjahr 2020	Vorjahr 2021	Planjahr 2022
	Bemerkung					
114501	Sonstige zentrale Dienste					
702210	Beschäftigte - Vergütungen (K)		F9 Personal- und Versorgungsauszahlung	2.569 2.569 0	2.700 2.700 0	2.880 2.770 + 110
702220	Beschäftigte - Leistungszulagen (K)		F9 Personal- und Versorgungsauszahlung	53 53 0	50 50 0	80 50 + 30
703200	Arbeitnehmer - Zusatzversorgungskasse (K)		F9 Personal- und Versorgungsauszahlung	247 247 0	210 210 0	250 220 + 30
704200	Arbeitnehmer - Sozialversicherung (K)		F9 Personal- und Versorgungsauszahlung	533 533 0	570 570 0	640 580 + 60
761300	Auszahlungen für übernommene Reisekosten für Dienstreisen und Dienstgänge - Allgemein (K)		F14 Sonstige laufende Auszahlungen	476 476 0	20 20 0	500 20 + 480
	<i>Bem.: Schriftführer und Gem.bediensteter</i>					
769500	Außerordentliche Auszahlungen (K)		F21b Außerordentliche Auszahlungen	1.242 1.242 0	1.000 1.000 0	1.000 200 + 800
	<i>Bem.: Außerordentliche Aufwendungen bedingt durch Covid-19-Pandemie</i>					
			<b>Summe Auszahlungen:</b>	<b>5.120</b>	<b>4.550</b>	<b>5.350</b>
			<i>Hauptplan:</i>	<i>5.120</i>	<i>4.550</i>	<i>3.840</i>
			<i>Differenz zum Hauptplan:</i>	<i>0</i>	<i>0</i>	<i>+ 1.510</i>
			<b>Gesamt 114501 Sonstige zentrale Dienste:</b>	<b>- 5.120</b>	<b>- 4.550</b>	<b>- 5.350</b>
			<i>Hauptplan:</i>	<i>- 5.120</i>	<i>- 4.550</i>	<i>- 3.840</i>
			<i>Differenz zum Hauptplan:</i>	<i>0</i>	<i>0</i>	<i>- 1.510</i>



## Finanzhaushalt nach Leistung und Konto 2021/2022

Leistung-Nr	Bezeichnung			Rechng.-Erg.		
Kontonr	Bezeichnung Konto (K) bzw. Buchungsstelle (B)	Massnahme	Gliederungs- position	Vorvorjahr 2020	Vorjahr 2021	Planjahr 2022
	Bemerkung					
116201	Kasse					
694440	Aufnahme von Krediten zur Liquiditätssicherung bei der Verbandsgemeinde (Aufnahme von Verbindlichkeiten) (K)		F39a Einzahlungen Verbindlichkeiten Einheitskasse			
	Bem.: Der Liquiditätskredit zum 31.12.2021 von rd. - 382.805 € erhöht sich um die geplante Verschlechterung im Finanzhaushalt 2022 von 147.760 € auf rd. - 530.565 € zum 31.12.2022.			0	140.340	147.760
				0	140.340	241.310
				0	0	- 93.550
			<b>Summe Einzahlungen:</b>	<b>0</b>	<b>140.340</b>	<b>147.760</b>
			Hauptplan:	0	140.340	241.310
			Differenz zum Hauptplan:	0	0	- 93.550
			<b>Gesamt 116201 Kasse:</b>	<b>0</b>	<b>140.340</b>	<b>147.760</b>
			Hauptplan:	0	140.340	241.310
			Differenz zum Hauptplan:	0	0	- 93.550

## Ergebnishaushalt nach Leistung und Konto 2021/2022

Leistung-Nr	Bezeichnung		Rechng.-Erg.		
Kontonnr	Bezeichnung Konto(K) bzw. Buchungsstelle(B)	Gliederungsposition	Vorvorjahr 2020	Vorjahr 2021	Planjahr 2022
	Bemerkung				
252101	<b>Nichtwissenschaftliche Museen, Ausstellungen, Galerien, Sammlungen und Fachinformationszentren</b>				
441210	Mieten und Pachten - Miete (K)	E5 Privatrechtliche Leistungsentgelte	9.627	3.380	3.500
	<i>Bem.: Verrechnung Eigenleistung/Inventar MTMU-Verein in Höhe von 50.804,67 € mit Pacht v. 3.387 €/Jahr bis 2032. Für die Gaststätte "Museumsschänke" wird seit Januar 2021 ein neuer Pächter gesucht; die Museumsschänke wird zeitweise für Veranstaltungen gegen ein Entgelt zur Verfügung gestellt (in 2022 bis Oktober 120 €)</i>		9.627	3.380	9.600
			0	0	- 6.100
441220	Mieten und Pachten - Mietnebenkosten (K)	E5 Privatrechtliche Leistungsentgelte	3.388	600	1.000
	<i>Bem.: Betriebskosten Motorrad- u. Technikmuseum (Wasser/Abwasser und Versicherung) und Museumsschänke (seit Januar 2021 kein Pächter)</i>		3.388	600	2.500
			0	0	- 1.500
		<b>Summe Ertrag:</b>	<b>13.015</b>	<b>3.980</b>	<b>4.500</b>
		<i>Hauptplan:</i>	<i>13.015</i>	<i>3.980</i>	<i>12.100</i>
		<i>Differenz zum Hauptplan:</i>	<i>0</i>	<i>0</i>	<i>- 7.600</i>
502210	Arbeitnehmer - Vergütungen (K)	E9 Personal- und Versorgungsaufwendungen	1.023	1.010	1.080
			1.023	1.010	1.040
			0	0	+ 40
502220	Arbeitnehmer - Leistungszulagen (K)	E9 Personal- und Versorgungsaufwendungen	20	20	30
			20	20	20
			0	0	+ 10
503200	Arbeitnehmer - Zusatzversorgungskasse (K)	E9 Personal- und Versorgungsaufwendungen	93	80	90
			93	80	80
			0	0	+ 10
504200	Arbeitnehmer - Sozialversicherung (K)	E9 Personal- und Versorgungsaufwendungen	200	210	240
			200	210	220
			0	0	+ 20
		<b>Summe Aufwand:</b>	<b>1.335</b>	<b>1.320</b>	<b>1.440</b>
		<i>Hauptplan:</i>	<i>1.335</i>	<i>1.320</i>	<i>1.360</i>
		<i>Differenz zum Hauptplan:</i>	<i>0</i>	<i>0</i>	<i>+ 80</i>
<b>Gesamt 252101</b>	<b>Nichtwissenschaftliche Museen, Ausstellungen, Galerien, Sammlungen und Fachinformationszentren:</b>		<b>11.681</b>	<b>2.660</b>	<b>3.060</b>
		<i>Hauptplan:</i>	<i>11.681</i>	<i>2.660</i>	<i>10.740</i>
		<i>Differenz zum Hauptplan:</i>	<i>0</i>	<i>0</i>	<i>- 7.680</i>

## Finanzhaushalt nach Leistung und Konto 2021/2022

Leistung-Nr	Bezeichnung			Rechng.-Erg.		
Kontonr	Bezeichnung Konto (K) bzw. Buchungsstelle (B)	Massnahme	Gliederungs- position	Vorvorjahr 2020	Vorjahr 2021	Planjahr 2022
	Bemerkung					
252101	<b>Nichtwissenschaftliche Museen, Ausstellungen, Galerien, Sammlungen und Fachinformationszentren</b>					
641210	Mieten und Pachten - Miete (K)		F5 Privatrechtliche Leistungsentgelte	6.240	3.380	3.500
	<i>Bem.:</i> Verrechnung Eigenleistung/Inventar MTMU-Verein in Höhe von 50.804,67 € mit Pacht v. 3.387 €/Jahr bis 2032. Für die Gaststätte "Museumsschänke" wird seit Januar 2021 ein neuer Pächter gesucht; die Museumsschänke wird zeitweise für Veranstaltungen gegen ein Entgelt zur Verfügung gestellt (in 2022 bis Oktober 120 €)			6.240	3.380	9.600
				0	0	- 6.100
641220	Mieten und Pachten - Mietnebenkosten (K)		F5 Privatrechtliche Leistungsentgelte	3.478	600	1.000
	<i>Bem.:</i> Betriebskosten Motorrad- u. Technikmuseum (Wasser/Abwasser und Versicherung) und Museumsschänke (seit Januar 2021 kein Pächter)			3.478	600	2.500
				0	0	- 1.500
			<b>Summe Einzahlungen:</b>	<b>9.718</b>	<b>3.980</b>	<b>4.500</b>
			Hauptplan:	9.718	3.980	12.100
			Differenz zum Hauptplan:	0	0	- 7.600
702210	Beschäftigte - Vergütungen (K)		F9 Personal- und Versorgungsauszahlung	1.023	1.010	1.080
				1.023	1.010	1.040
				0	0	+ 40
702220	Beschäftigte - Leistungszulagen (K)		F9 Personal- und Versorgungsauszahlung	20	20	30
				20	20	20
				0	0	+ 10
703200	Arbeitnehmer - Zusatzversorgungskasse (K)		F9 Personal- und Versorgungsauszahlung	93	80	90
				93	80	80
				0	0	+ 10
704200	Arbeitnehmer - Sozialversicherung (K)		F9 Personal- und Versorgungsauszahlung	200	210	240
				200	210	220
				0	0	+ 20
			<b>Summe Auszahlungen:</b>	<b>1.335</b>	<b>1.320</b>	<b>1.440</b>
			Hauptplan:	1.335	1.320	1.360
			Differenz zum Hauptplan:	0	0	+ 80
<b>Gesamt 252101</b>	<b>Nichtwissenschaftliche Museen, Ausstellungen, Galerien, Sammlungen und Fachinformationszentren:</b>			<b>8.384</b>	<b>2.660</b>	<b>3.060</b>
			Hauptplan:	8.384	2.660	10.740
			Differenz zum Hauptplan:	0	0	- 7.680

## Ergebnishaushalt nach Leistung und Konto 2021/2022

Leistung-Nr	Bezeichnung		Rechng.-Erg.		
Kontonr	Bezeichnung Konto(K) bzw. Buchungsstelle(B)	Gliederungsposition	Vorvorjahr 2020	Vorjahr 2021	Planjahr 2022
	Bemerkung				
365201	Kindertagesstätte				
414410	Zuweisungen u. Zuschüsse für lfd. Zwecke vom Bund (K)	E2 Zuwendungen, allgemeine Umlagen und sonstige Transfererträge	0	0	0
Bem.:	Ergebnis 2021: 5.254 € BMU-Mittel für Umrüstung Innenbeleuchtung auf LED, daher Streichung Ansatz in 2022 (30 % der Kosten von 17.513 €, siehe Konto 523110 in 2021)		0	0	5.200
			0	0	- 5.200
414422	Zuweisungen für Sonderprogramme (K)	E2 Zuwendungen, allgemeine Umlagen und sonstige Transfererträge	3.179	1.000	800
Bem.:	Nachtrag 2022: 800 € Sprachförderung (jährlich im Wechsel mit der OG Ebertsheim) // Ergebnis 2021: 1.215 €, u.a. Mittel aus Hygienepakt aufgrund coronabedingter Mehraufwendungen; Ergebnis 2020: 3.179 €, davon 3.149 € für Sprachförderung 19/20 und 30 € anteiliger Zuschuss aus Fördermittel Programm KitaPlus aus gesamt 6.153 € nach Abrechnung (sh. Teilbetrag von 6.123 € bei Investitionen Maßn. 17, 45 und 46)		9.326	1.000	2.500
			- 6.147	0	- 1.700
414423	Zuweisung vom Land für 2-Jährige (Betreuungsbonus nach § 12a KitaG) (K)	E2 Zuwendungen, allgemeine Umlagen und sonstige Transfererträge	3.285	3.500	0
Bem.:	Mit der Einführung des Kita-Zukunftsgesetzes ab Juli 2021 wurde die Finanzierung der zuschussfähigen Personalkosten umverteilt. Bisher bestand die Finanzierung aus 70 % Personalkostenzuschuss, 17,5 % Elternbeiträge/Betreuungsbonus und 12,5 % Anteil der Ortsgemeinde. Seit Juli 2021 sind die Elternbeiträge und der Betreuungsbonus gänzlich weggefallen und der Personalkostenzuschuss hat sich auf 87,5 % erhöht (+ 17,5 %); der OG-Anteil bleibt bei 12,5 %.		3.285	3.500	3.500
			0	0	- 3.500
414431	Zuweisungen u. Zuschüsse für lfd. Zwecke vom öffentlichen Bereich - von Gemeinden/Gde.Verbände (Personalkostenzuschüsse Boni) (K)	E2 Zuwendungen, allgemeine Umlagen und sonstige Transfererträge	267.931	330.000	377.000
Bem.:	Personalkostenzuschüsse v. Kreis und Bonuszahlungen U3; sh. hierzu auch Erläuterung bei Konto 414423		267.931	330.000	300.000
			0	0	+ 77.000
414432	Zuweisungen u. Zuschüsse für lfd. Zwecke vom öffentlichen Bereich - von Gemeinden/Gde.Verbände (Elternbeiträge) (K)	E2 Zuwendungen, allgemeine Umlagen und sonstige Transfererträge	30.915	30.000	0
Bem.:	Erstattung Elternbeiträge v. Land über Landkreis f. Kinder v. 3-6 Jahre; sh. hierzu auch Erläuterung bei Konto 414423		30.915	30.000	30.000
			0	0	- 30.000
432120	Entgelte für die Benutzung von öffentlichen Einrichtungen - Elternbeiträge Krippenkinder (K)	E4 Öffentlich-rechtliche Leistungsentgelte	2.623	1.000	1.600
Bem.:	Elternbeiträge f. Krippenkinder U2; Nachtrag 2022: 1 U2-Kind ab Nov. 2022		2.623	1.000	3.000
			0	0	- 1.400
441400	Beteiligung Essenskosten (K)	E5 Privatrechtliche Leistungsentgelte	8.925	14.000	18.000
Bem.:	Essensgeldpauschale: derzeit 2,70 € (eine Abrechnung erfolgt nicht, daher Erträge höher als Aufwendungen Essenskosten)		8.925	14.000	14.000
			0	0	+ 4.000
		<b>Summe Ertrag:</b>	<b>316.858</b>	<b>379.500</b>	<b>397.400</b>
		Hauptplan:	323.006	379.500	358.200
		Differenz zum Hauptplan:	- 6.147	0	+ 39.200
502210	Arbeitnehmer - Vergütungen (K)	E9 Personal- und Versorgungsaufwendungen	274.033	300.450	273.990
			274.033	300.450	310.510
			0	0	- 36.520

## Finanzhaushalt nach Leistung und Konto 2021/2022

Leistung-Nr	Bezeichnung			Rechng.-Erg.		
Kontonr	Bezeichnung Konto (K) bzw. Buchungsstelle (B)	Massnahme	Gliederungs- position	Vorvorjahr 2020	Vorjahr 2021	Planjahr 2022
	Bemerkung					
365201	Kindertagesstätte					
614410	Zuweisungen u. Zuschüsse für lfd. Zwecke vom Bund (K)		F2 Zuwendungen, allgemeine Umlagen und sonstige Transfereinzahlungen	0	0	0
Bem.:	Ergebnis 2021: 5.254 € BMU-Mittel für Umrüstung Innenbeleuchtung auf LED, daher Streichung Ansatz in 2022 (30 % der Kosten von 17.513 €, siehe Konto 523110 in 2021)			0	0	5.200
				0	0	- 5.200
614422	Zuweisung für Sonderprogramme (K)		F2 Zuwendungen, allgemeine Umlagen und sonstige Transfereinzahlungen	7.179	1.000	800
Bem.:	Nachtrag 2022: 800 € Sprachförderung (jährlich im Wechsel mit der OG Ebertsheim) // Ergebnis 2021: 1.215 €, u. a. Mittel aus Hygienepakt aufgrund coronabedingter Mehraufwendungen; Ergebnis 2020: 3.179 €, davon 3.149 € für Sprachförderung 19/20 und 30 € anteiliger Zuschuss aus Fördermittel Programm KitaPlus aus gesamt 6.153 € nach Abrechnung (sh. Teilbetrag von 6.123 € bei Investitionen Maßn. 17, 45 und 46)			11.338	1.000	2.500
				- 4.159	0	- 1.700
614423	Zuweisung vom Land für 2-jährige (Betreuungsbonus nach § 12a KitaG) (K)		F2 Zuwendungen, allgemeine Umlagen und sonstige Transfereinzahlungen	3.285	3.500	0
Bem.:	Mit der Einführung des Kita-Zukunftsgesetzes ab Juli 2021 wurde die Finanzierung der zuschussfähigen Personalkosten umverteilt. Bisher bestand die Finanzierung aus 70 % Personalkostenzuschuss, 17,5 % Elternbeiträge/Betreuungsbonus und 12,5 % Anteil der Ortsgemeinde. Seit Juli 2021 sind die Elternbeiträge und der Betreuungsbonus gänzlich weggefallen und der Personalkostenzuschuss hat sich auf 87,5 % erhöht (+ 17,5 %); der OG-Anteil bleibt bei 12,5 %.			3.285	3.500	3.500
				0	0	- 3.500
614431	Zuweisungen und Zuschüsse für lfd. Zwecke von Gemeinden/Gde. Verbände (Personalkostenzuschüsse / Boni) (K)		F2 Zuwendungen, allgemeine Umlagen und sonstige Transfereinzahlungen	304.293	330.000	377.000
Bem.:	Personalkostenzuschüsse v. Kreis und Bonuszahlungen U3; sh. hierzu auch Erläuterung bei Konto 414423			304.293	330.000	300.000
				0	0	+ 77.000
614432	Zuweisungen und Zuschüsse für lfd. Zwecke von Gemeinden/Gde. Verbände (Elternbeiträge) (K)		F2 Zuwendungen, allgemeine Umlagen und sonstige Transfereinzahlungen	27.000	30.000	0
Bem.:	Erstattung Elternbeiträge v. Land über Landkreis f. Kinder v. 3-6 Jahre; sh. hierzu auch Erläuterung bei Konto 414423			27.000	30.000	30.000
				0	0	- 30.000
632120	Entgelte für die Benutzung von öffentlichen Einrichtungen - Elternbeiträge Krippenkinder (K)		F4 Öffentlich-rechtliche Leistungsentgelte	9.323	1.000	1.600
Bem.:	Elternbeiträge f. Krippenkinder U2; Nachtrag 2022: 1 U2-Kind ab Nov. 2022			9.323	1.000	3.000
				0	0	- 1.400
641400	Beteiligung Essenskosten (K)		F5 Privatrechtliche Leistungsentgelte	9.735	14.000	18.000
Bem.:	Essensgeldpauschale: derzeit 2,70 € (eine Abrechnung erfolgt nicht, daher Erträge höher als Aufwendungen Essenskosten)			9.735	14.000	14.000
				0	0	+ 4.000
			<b>Summe Einzahlungen:</b>	<b>360.815</b>	<b>379.500</b>	<b>397.400</b>
			Hauptplan:	364.974	379.500	358.200
			Differenz zum Hauptplan:	- 4.159	0	+ 39.200

## Ergebnishaushalt nach Leistung und Konto 2021/2022

Leistung-Nr	Bezeichnung		Rechng.-Erg.		
Kontonnr	Bezeichnung Konto(K) bzw. Buchungsstelle(B)	Gliederungsposition	Vorvorjahr 2020	Vorjahr 2021	Planjahr 2022
	Bemerkung				
502220	Arbeitnehmer - Leistungszulagen (K)	E9 Personal- und Versorgungsaufwendungen	4.463 4.463 0	6.680 6.680 0	5.390 6.240 - 850
503200	Arbeitnehmer - Zusatzversorgungskasse (K)	E9 Personal- und Versorgungsaufwendungen	20.902 20.902 0	24.050 24.050 0	21.420 25.000 - 3.580
504200	Arbeitnehmer - Sozialversicherung (K)	E9 Personal- und Versorgungsaufwendungen	55.766 55.766 0	63.670 63.670 0	57.820 65.830 - 8.010
522120	Aufwendungen für Reinigung und Abfallbeseitigung (K)	E10 Aufwendungen für Sach- und Dienstleistungen	3.040 3.040 0	4.000 4.000 0	4.000 3.000 + 1.000
524500	Budget (K)	E10 Aufwendungen für Sach- und Dienstleistungen	2.922 2.972 - 50	2.700 2.700 0	3.500 2.700 + 800
	<i>Bem.: Das Budget wird nach der Anzahl der Kinder berechnet; Verbuchung von Bastelmaterial, Bürobedarf, Fachzeitschriften, Bücher, Porto, Reinigungsmittel, Sanitärbedarf und Spielzeug</i>				
524510	Aufwendungen für Sonderprogramme (K)	E10 Aufwendungen für Sach- und Dienstleistungen	200 200 0	0 0 0	1.000 2.500 - 1.500
	<i>Bem.: Nachtrag 2022: Sprachförderung (jährlich im Wechsel mit der OG Ebertsheim) // Aufwand Sprachförderung (100 %-ige Landeszuw.), freiwillige Kosten f. elementare Musikerziehung</i>				
529250	Aufwendungen für personelle Dienstleistungen (Arbeitnehmerüberlassung) (K)	E10 Aufwendungen für Sach- und Dienstleistungen	6.113 6.113 0	3.500 3.500 0	6.850 8.500 - 1.650
	<i>Bem.: Aufwand f. freiwilliges soziales Jahr (vom Kreis / Land gefördert); Nachtrag 2022: FSJ-Kraft nur bis 8/22</i>				
561400	Aufwendungen für allgemeine Betreuung der Bediensteten (K)	E14 Sonstige laufende Aufwendungen	38 38 0	100 100 0	800 100 + 700
	<i>Bem.: Aufwendungen f. arbeitsmed. Dienst, Corona-Schnelltests usw.</i>				
	<b>Summe Aufwand:</b>		<b>367.476</b>	<b>405.150</b>	<b>374.770</b>
	<i>Hauptplan:</i>		<i>367.526</i>	<i>405.150</i>	<i>424.380</i>
	<i>Differenz zum Hauptplan:</i>		<i>- 50</i>	<i>0</i>	<i>- 49.610</i>
	<b>Gesamt 365201 Kindertagesstätte:</b>		<b>- 50.618</b>	<b>- 25.650</b>	<b>22.630</b>
	<i>Hauptplan:</i>		<i>- 44.520</i>	<i>- 25.650</i>	<i>- 66.180</i>
	<i>Differenz zum Hauptplan:</i>		<i>- 6.097</i>	<i>0</i>	<i>+ 88.810</i>

## Finanzhaushalt nach Leistung und Konto 2021/2022

Leistung-Nr	Bezeichnung			Rechng.-Erg.		
Kontonr	Bezeichnung Konto (K) bzw. Buchungsstelle (B)	Massnahme	Gliederungs- position	Vorvorjahr 2020	Vorjahr 2021	Planjahr 2022
	Bemerkung					
702210	Beschäftigte - Vergütungen (K)		F9 Personal- und Versorgungsauszahlung	274.033 274.033 0	300.450 300.450 0	273.990 310.510 - 36.520
702220	Beschäftigte - Leistungszulagen (K)		F9 Personal- und Versorgungsauszahlung	4.463 4.463 0	6.680 6.680 0	5.390 6.240 - 850
703200	Arbeitnehmer - Zusatzversorgungskasse (K)		F9 Personal- und Versorgungsauszahlung	20.902 20.902 0	24.050 24.050 0	21.420 25.000 - 3.580
704200	Arbeitnehmer - Sozialversicherung (K)		F9 Personal- und Versorgungsauszahlung	55.766 55.766 0	63.670 63.670 0	57.820 65.830 - 8.010
722120	Auszahlungen für Reinigung und Abfallbeseitigung (K)		F10 Auszahlungen für Sach- und Dienstleistungen	3.229 3.229 0	4.000 4.000 0	4.000 3.000 + 1.000
724500	Budget (K)		F10 Auszahlungen für Sach- und Dienstleistungen	3.527 3.527	2.700 2.700	3.500 2.700
Bem.:	<i>Das Budget wird nach der Anzahl der Kinder berechnet; Verbuchung von Bastelmaterial, Bürobedarf, Fachzeitschriften, Bücher, Porto, Reinigungsmittel, Sanitärbedarf und Spielzeug</i>			0	0	+ 800
724510	Aufwendungen für Sonderprogramme (K)		F10 Auszahlungen für Sach- und Dienstleistungen	200 200	0 0	1.000 2.500
Bem.:	<i>Nachtrag 2022: Sprachförderung (jährlich im Wechsel mit der OG Ebertsheim) // Aufwand Sprachförderung (100 %-ige Landeszuw.), freiwillige Kosten f. elementare Musikerziehung</i>			0	0	- 1.500
729250	Aufwendungen für personelle Dienstleistungen (Arbeitnehmerüberlassung) (K)		F10 Auszahlungen für Sach- und Dienstleistungen	6.941 6.941	3.500 3.500	6.850 8.500
Bem.:	<i>Aufwand f. freiwilliges soziales Jahr (vom Kreis / Land gefördert); Nachtrag 2022: FSJ-Kraft nur bis 8/22</i>			0	0	- 1.650
761400	Auszahlungen für allgemeine Betreuung der Bediensteten (K)		F14 Sonstige laufende Auszahlungen	38 38 0	100 100 0	800 100 + 700
Bem.:	<i>Aufwendungen f. arbeitsmed. Dienst, Corona-Schnelltests usw.</i>					
785710	Auszahlungen für bewegliche Sachen des Anlagevermögens oberhalb der Wertgrenze i.H.v. 410,00 Euro (K)	17 Erwerb und Verkauf von Betriebs- u. Geschäftsausstattung über 410 € netto	F29 Auszahlungen für Sachanlagen	11.614 11.614	8.000 8.000	10.000 500
Bem.:	<i>* alle Buchungsstelle // ab 2022 nicht mehr verwenden!!! * Eventualposition; in 2022 bis Mitte Oktober 7.880 € (2 x Außenrollo ZipScreen mit Motorantrieb je 3.280 € und 2 x Vorbaurollladen je 660 €); Ergebnis 2021: keine Auszahlungen // Ergebnis 2020: 11.614 € (auf alter Buchungsstelle), davon u.a. 1.400 € für Kletterreck und Balance-Balken, 2.777 € für Gartenhaus (Förderung aus Programm KitaPlus), Spülmaschine und Kühl- und Gefrierkombination für 5.370 € (Förderung aus Programm zur Unterstützung der Übermittagsbetreuung)</i>			0	0	+ 9.500
			<b>Summe Auszahlungen:</b>	<b>380.712</b>	<b>413.150</b>	<b>384.770</b>
			Hauptplan:	380.712	413.150	424.880
			Differenz zum Hauptplan:	0	0	- 40.110
			<b>Gesamt 365201 Kindertagesstätte:</b>	<b>- 19.897</b>	<b>- 33.650</b>	<b>12.630</b>
			Hauptplan:	- 15.738	- 33.650	- 66.680
			Differenz zum Hauptplan:	- 4.159	0	+ 79.310

## Ergebnishaushalt nach Leistung und Konto 2021/2022

Leistung-Nr	Bezeichnung		Rechng.-Erg.		
Kontonr	Bezeichnung Konto(K) bzw. Buchungsstelle(B)	Gliederungsposition	Vorvorjahr 2020	Vorjahr 2021	Planjahr 2022
	Bemerkung				
366001	Kinderspielplätze				
502210	Arbeitnehmer - Vergütungen (K)	E9 Personal- und Versorgungsaufwendungen	3.408 3.408 0	3.380 3.380 0	3.610 3.460 + 150
502220	Arbeitnehmer - Leistungszulagen (K)	E9 Personal- und Versorgungsaufwendungen	67 67 0	70 70 0	110 70 + 40
503200	Arbeitnehmer - Zusatzversorgungskasse (K)	E9 Personal- und Versorgungsaufwendungen	309 309 0	270 270 0	310 270 + 40
504200	Arbeitnehmer - Sozialversicherung (K)	E9 Personal- und Versorgungsaufwendungen	666 666 0	710 710 0	800 730 + 70
		<b>Summe Aufwand:</b>	<b>4.449</b>	<b>4.430</b>	<b>4.830</b>
		Hauptplan:	4.449	4.430	4.530
		Differenz zum Hauptplan:	0	0	+ 300
		<b>Gesamt 366001 Kinderspielplätze:</b>	<b>- 4.449</b>	<b>- 4.430</b>	<b>- 4.830</b>
		Hauptplan:	- 4.449	- 4.430	- 4.530
		Differenz zum Hauptplan:	0	0	- 300

## Finanzhaushalt nach Leistung und Konto 2021/2022

Leistung-Nr	Bezeichnung			Rechng.-Erg.		
Kontonr	Bezeichnung Konto (K) bzw. Buchungsstelle (B)	Massnahme	Gliederungs- position	Vorvorjahr 2020	Vorjahr 2021	Planjahr 2022
	Bemerkung					
366001	Kinderspielplätze					
702210	Beschäftigte - Vergütungen (K)		F9 Personal- und Versorgungsauszahlung	3.408 3.408 0	3.380 3.380 0	3.610 3.460 + 150
702220	Beschäftigte - Leistungszulagen (K)		F9 Personal- und Versorgungsauszahlung	67 67 0	70 70 0	110 70 + 40
703200	Arbeitnehmer - Zusatzversorgungskasse (K)		F9 Personal- und Versorgungsauszahlung	309 309 0	270 270 0	310 270 + 40
704200	Arbeitnehmer - Sozialversicherung (K)		F9 Personal- und Versorgungsauszahlung	666 666 0	710 710 0	800 730 + 70
			<b>Summe Auszahlungen:</b>	<b>4.449</b>	<b>4.430</b>	<b>4.830</b>
			Hauptplan:	4.449	4.430	4.530
			Differenz zum Hauptplan:	0	0	+ 300
			<b>Gesamt 366001 Kinderspielplätze:</b>	<b>- 4.449</b>	<b>- 4.430</b>	<b>- 4.830</b>
			Hauptplan:	- 4.449	- 4.430	- 4.530
			Differenz zum Hauptplan:	0	0	- 300

## Ergebnishaushalt nach Leistung und Konto 2021/2022

Leistung-Nr	Bezeichnung		Rechng.-Erg.		
Kontonr	Bezeichnung Konto(K) bzw. Buchungsstelle(B)	Gliederungsposition	Vorvorjahr 2020	Vorjahr 2021	Planjahr 2022
	Bemerkung				
511001	Räumliche Planungs- und Entwicklungsmaßnahmen				
562550	Sachverständigen-, Gerichts- und ähnliche Aufwendungen - Aufwendungen für Flächennutzungsplan und Bebauungspläne (K)	E14 Sonstige laufende Aufwendungen	937	18.000	30.000
Bem.:	Nachtrag 2022: 30.000 € für Abrechnung BPlan "Talblick" // Ergebnis 2021: 12.613 €, davon 11.305 € für BPlan "Talblick" (bisher sind hierfür in 2019 Kosten von 15.469 € entstanden) und 1.308 € für BPlan "Boßweiler" (hierfür bisher Kosten von 937 € in 2020)		937	18.000	10.000
			0	0	+ 20.000
	<b>Summe Aufwand:</b>		<b>937</b>	<b>18.000</b>	<b>30.000</b>
	Hauptplan:		937	18.000	10.000
	Differenz zum Hauptplan:		0	0	+ 20.000
	<b>Gesamt 511001 Räumliche Planungs- und Entwicklungsmaßnahmen:</b>		<b>- 937</b>	<b>- 18.000</b>	<b>- 30.000</b>
	Hauptplan:		- 937	- 18.000	- 10.000
	Differenz zum Hauptplan:		0	0	- 20.000

## Finanzhaushalt nach Leistung und Konto 2021/2022

Leistung-Nr	Bezeichnung			Rechng.-Erg.		
Kontonr	Bezeichnung Konto (K) bzw. Buchungsstelle (B)	Massnahme	Gliederungs- position	Vorvorjahr 2020	Vorjahr 2021	Planjahr 2022
	Bemerkung					
511001	Räumliche Planungs- und Entwicklungsmaßnahmen					
762550	Sachverständigen-, Gerichts- und ähnliche Auszahlungen - Auszahlungen für Flächennutzungsplan und Bebauungspläne (K)		F14 Sonstige laufende Auszahlungen	16.406	18.000	30.000
	<i>Bem.:</i> Nachtrag 2022: 30.000 € für Abrechnung BPlan "Talblick" // Ergebnis 2021: 12.613 €, davon 11.305 € für BPlan "Talblick" (bisher sind hierfür in 2019 Kosten von 15.469 € entstanden) und 1.308 € für BPlan "Boßweiler" (hierfür bisher Kosten von 937 € in 2020)			16.406	18.000	10.000
				0	0	+ 20.000
			<b>Summe Auszahlungen:</b>	<b>16.406</b>	<b>18.000</b>	<b>30.000</b>
			Hauptplan:	16.406	18.000	10.000
			Differenz zum Hauptplan:	0	0	+ 20.000
	<b>Gesamt 511001 Räumliche Planungs- und Entwicklungsmaßnahmen:</b>			<b>- 16.406</b>	<b>- 18.000</b>	<b>- 30.000</b>
			Hauptplan:	- 16.406	- 18.000	- 10.000
			Differenz zum Hauptplan:	0	0	- 20.000

## Ergebnishaushalt nach Leistung und Konto 2021/2022

Leistung-Nr	Bezeichnung		Rechng.-Erg.		
Kontonr	Bezeichnung Konto(K) bzw. Buchungsstelle(B)	Gliederungsposition	Vorvorjahr 2020	Vorjahr 2021	Planjahr 2022
	Bemerkung				
536001	Breitbandversorgung				
415100	Erträge aus der Auflösung von Sonderposten aus Zuwendungen (K)	E2 Zuwendungen, allgemeine Umlagen und sonstige Transfererträge	0	0	2.450
Bem.:	Seit 2011 Auflösung der Landeszuweisung für den Investitionskostenzuschuss an VG für Leerrohrverlegung (bis 2036) / bis 2021 erfolgte die Verbuchung bei Leistung 571102		0	0	0
			0	0	+ 2.450
		<b>Summe Ertrag:</b>	<b>0</b>	<b>0</b>	<b>2.450</b>
		Hauptplan:	0	0	0
		Differenz zum Hauptplan:	0	0	+ 2.450
532200	Abschreibungen auf immaterielle Vermögensgegenstände aus geleisteten zweckgebundenen Zuwendungen (K)	E11 Abschreibungen	0	0	3.730
Bem.:	Seit 2011 Abschreibung des Investitionskostenzuschusses an VG für Leerrohrverlegung (bis 2036) / bis 2021 erfolgte die Verbuchung bei Leistung 571102		0	0	0
			0	0	+ 3.730
		<b>Summe Aufwand:</b>	<b>0</b>	<b>0</b>	<b>3.730</b>
		Hauptplan:	0	0	0
		Differenz zum Hauptplan:	0	0	+ 3.730
		<b>Gesamt 536001 Breitbandversorgung:</b>	<b>0</b>	<b>0</b>	<b>- 1.280</b>
		Hauptplan:	0	0	0
		Differenz zum Hauptplan:	0	0	- 1.280



## Ergebnishaushalt nach Leistung und Konto 2021/2022

Leistung-Nr	Bezeichnung		Rechng.-Erg.		
Kontonr	Bezeichnung Konto(K) bzw. Buchungsstelle(B)	Gliederungsposition	Vorvorjahr 2020	Vorjahr 2021	Planjahr 2022
	Bemerkung				
541001	Gemeindestraßen				
461120	Erträge aus der Veräußerung von immateriellen Vermögensgegenständen und Vermögensgegenständen des Sachanlagevermögens - Erträge aus der Veräußerung von Grundstücken und Gebäuden (Erlöse mit Gewinn) (K)	E7 Sonstige laufende Erträge	2.625	7.800	13.150
Bem.:	Nachtrag 2022: Gewinn aus Verkauf Teilfläche von 52 m² aus PINr. 375/12 und Teilfläche von 64 m² aus PINr. 377/1 (Restbuchwert gesamt 4.250 € abzgl. Verkaufspreis 17.400 € ergibt Gewinn von 13.150 €, sh. auch Investitionen Maßn. 30) // in 2020: Gewinn aus Verkauf Teilfl. 60 m² aus PINr. 579 Hertlingshauser Str.		0	7.800	0
			+ 2.625	0	+ 13.150
		<b>Summe Ertrag:</b>	<b>2.625</b>	<b>7.800</b>	<b>13.150</b>
		Hauptplan:	0	7.800	0
		Differenz zum Hauptplan:	+ 2.625	0	+ 13.150
502210	Arbeitnehmer - Vergütungen (K)	E9 Personal- und Versorgungsaufwendungen	4.090	4.050	4.330
			4.090	4.050	4.150
			0	0	+ 180
502220	Arbeitnehmer - Leistungszulagen (K)	E9 Personal- und Versorgungsaufwendungen	80	80	130
			80	80	80
			0	0	+ 50
503200	Arbeitnehmer - Zusatzversorgungskasse (K)	E9 Personal- und Versorgungsaufwendungen	370	320	370
			370	320	330
			0	0	+ 40
504200	Arbeitnehmer - Sozialversicherung (K)	E9 Personal- und Versorgungsaufwendungen	799	850	950
Bem.:			799	850	870
			0	0	+ 80
522130	Aufwendungen für Strom-, Wasser- und Abwassergebühren (K)	E10 Aufwendungen für Sach- und Dienstleistungen	2.839	8.500	3.100
Bem.:	Stromgebühren Straßenbeleuchtung; weniger Verbrauch seit 2020 aufgrund der Sanierung der Str.beleuchtung auf LED in 2019		2.839	8.500	8.500
			0	0	- 5.400
523382	Unterhaltung des Infrastrukturvermögens - Unterhaltung der Straßenbeleuchtung (K)	E10 Aufwendungen für Sach- und Dienstleistungen	3.283	4.000	3.500
Bem.:	Reparatur u. Wartung Straßenbeleuchtung; die Umrüstung der Straßenbeleuchtung auf LED-Technik in der Ortslage schloss in 2019 mit Gesamtkosten von 67.581 € ab (davon 10.607 € Investition für 2 neue Lampen, die nicht zuschussfähig sind, somit zuwendungsfähige Kosten von 56.974 €). Nach Berücksichtigung der erhobenen Beiträge von rd. 29.027 € und der Zuwendung aus dem Investitionsstock von 9.315 € (16,35 % der zuw.f. Kosten) verbleibt ein Eigenanteil der OG von 29.239 €.		3.283	4.000	4.000
			- 0	0	- 500
523800	Geringwertige Geräte, Ausstattungs-, Ausrüstungs- und sonstige Gebrauchsgegenstände (K)	E10 Aufwendungen für Sach- und Dienstleistungen	636	10.000	10.000
Bem.:	Verkehrs- und Straßenschilder; Nachtrag 2022: Markierungsarbeiten und Beschilderungsmaßnahmen; Ergebnis 2021: 623 €		636	10.000	1.500
			0	0	+ 8.500
562510	Sachverständigen-, Gerichts- und ähnliche Aufwendungen - Vergütungen einschließlich Reisekosten an Sachverständige (K)	E14 Sonstige laufende Aufwendungen	0	2.500	2.500
Bem.:	Für künftige Projekte benötigt der LBM Straßennutzungspläne der Ortsgemeinden, Gültigkeit 10 Jahre (Grundlage für Förderanträge)		0	2.500	0
			0	0	+ 2.500
		<b>Summe Aufwand:</b>	<b>12.097</b>	<b>30.300</b>	<b>24.880</b>
		Hauptplan:	12.097	30.300	19.430
		Differenz zum Hauptplan:	- 0	0	+ 5.450
		<b>Gesamt 541001 Gemeindestraßen:</b>	<b>- 9.472</b>	<b>- 22.500</b>	<b>- 11.730</b>

## Finanzhaushalt nach Leistung und Konto 2021/2022

Leistung-Nr	Bezeichnung			Rechng.-Erg.		
Kontonr	Bezeichnung Konto (K) bzw. Buchungsstelle (B)	Massnahme	Gliederungsposition	Vorvorjahr 2020	Vorjahr 2021	Planjahr 2022
	Bemerkung					
541001	<b>Gemeindestraßen</b>					
661120	Einzahlungen aus der Veräußerung von immateriellen Vermögensgegenständen und Vermögensgegenständen des Sachanlagevermögens - Einzahlungen aus der Veräußerung von Grundstücken und Gebäuden (K)		F7 Sonstige laufende Einzahlungen	2.625	7.800	13.150
Bem.:	Nachtrag 2022: Gewinn aus Verkauf Teilfläche von 52 m <sup>2</sup> aus PINr. 375/12 und Teilfläche von 64 m <sup>2</sup> aus PINr. 377/1 (Restbuchwert gesamt 4.250 € abzgl. Verkaufspreis 17.400 € ergibt Gewinn von 13.150 €, sh. auch Investitionen Maßn. 30) // in 2020: Gewinn aus Verkauf Teilfl. 60 m <sup>2</sup> aus PINr. 579 Hertlingshauser Str.			0	7.800	0
				+ 2.625	0	+ 13.150
681420	Investitionszuwendungen von dem Land (K)	8 Ausbau Ortsstraßen (PINrn. 558, 579 u. Teil v. 580) u. Erschließung (PINrn. 545, 580) Ortsteil Boßweiler	F24 Einzahlungen aus Investitionszuwendungen	0	0	41.000
Bem.:	In 2022: Abruf Restmittel (durch die im Zuge der Durchführung der Maßnahme entstandenen Mehrkosten und die hierdurch berücksichtigten Beitragseinnahmen reduziert sich die Zuweisung entsprechend); aus dem Investitionsstock 2015 wurde eine Zuweisung von 147.000 € bewilligt, 1. Abruf in Höhe von 34.900 € erfolgte in 2018.			0	0	0
				0	0	+ 41.000
682750	Anzahlungen für Beiträge - vom privaten Bereich (K)	34 Neubaugebiet Talblick (Erschließung u. Verkauf Baugrundstücke)	F25 Einzahlungen aus Beiträgen und ähnlichen Entgelten	0	0	0
Bem.:	alte Buchungsstelle // ab 2022 nicht mehr verwenden!!! // Nachtrag 2022: Streichung Ansatz für anteilige Erschließungsbeiträge der bisherigen Grundstückseigentümer. Ausführung Erschließung ab 2023			0	0	170.000
				0	0	- 170.000
685300	Einzahlungen für Infrastrukturvermögen, einschließlich Grundstücke und grundstücksgleiche Rechte (K)	30 Erwerb u. Veräußerung von Grundstücken	F26 Sonstige Investitionseinzahlungen	1.575	10.500	4.950
Bem.:	* alte Buchungsstelle // ab 2022 nicht mehr verwenden!!! * In 2022: Ansatz setzt sich zusammen aus einem Betrag von 700 € (Vermessungskosten, für die die OG in Vorleistung getreten ist, von den Käufern zurückgefordert) und aus dem Restbuchwert von 4.250 € wie nachfolgend beschrieben: Verkauf Teilfläche von 52 m <sup>2</sup> aus PINr. 375/12 Gehweg Asselheimer Weg (Restbuchwert: 4.150 €) und Teilfläche von 64 m <sup>2</sup> aus PINr. 377/1 Asselheimer Weg (Restbuchwert: 100 €) mit Gewinn von rd. 13.150 € (Restbuchwert gesamt 4.250 € abzgl. Verkaufspreis 17.400 € ergibt Gewinn von 13.150 €, sh. BST. 541001-461120) // in 2020: Verkauf 60 m <sup>2</sup> für 70 €/m <sup>2</sup> aus PINr. 579 Hertlingshauser Str. (Buchwert 700 € abzgl. Verkaufspreis 4.200 € = Gewinn 3.500 €, sh. BST. 541001-461120)			4.200	10.500	0
				- 2.625	0	+ 4.950
			<b>Summe Einzahlungen:</b>	<b>4.200</b>	<b>18.300</b>	<b>59.100</b>
			Hauptplan:	4.200	18.300	170.000
			Differenz zum Hauptplan:	- 0	0	- 110.900
702210	Beschäftigte - Vergütungen (K)		F9 Personal- und Versorgungsauszahlungen	4.090	4.050	4.330
				4.090	4.050	4.150
				0	0	+ 180
702220	Beschäftigte - Leistungszulagen (K)		F9 Personal- und Versorgungsauszahlungen	80	80	130
				80	80	80
				0	0	+ 50
703200	Arbeitnehmer - Zusatzversorgungskasse (K)		F9 Personal- und Versorgungsauszahlungen	370	320	370
				370	320	330
				0	0	+ 40

## Ergebnishaushalt nach Leistung und Konto 2021/2022

Leistung-Nr	Bezeichnung		Rechng.-Erg.		
Kontonr	Bezeichnung Konto(K) bzw. Buchungsstelle(B)	Gliederungsposition	Vorvorjahr 2020	Vorjahr 2021	Planjahr 2022
	Bemerkung				
		Hauptplan:	- 12.097	- 22.500	- 19.430
		Differenz zum Hauptplan:	+ 2.625	0	+ 7.700

## Finanzhaushalt nach Leistung und Konto 2021/2022

Leistung-Nr	Bezeichnung			Rechng.-Erg.		
Kontonr	Bezeichnung Konto (K) bzw. Buchungsstelle (B)	Massnahme	Gliederungs- position	Vorvorjahr 2020	Vorjahr 2021	Planjahr 2022
	Bemerkung					
704200	Arbeitnehmer - Sozialversicherung (K)		F9 Personal- und Versorgungsauszahlung	799 799 0	850 850 0	950 870 + 80
722130	Auszahlungen für Strom-, Wasser- und Abwassergebühren (K)		F10 Auszahlungen für Sach- und Dienstleistungen	5.065 5.065 0	8.500 8.500 0	3.100 8.500 - 5.400
	Bem.: Stromgebühren Straßenbeleuchtung; weniger Verbrauch seit 2020 aufgrund der Sanierung der Str.beleuchtung auf LED in 2019					
723382	Unterhaltung des Infrastrukturvermögens - Unterhaltung der Straßenbeleuchtung (K)		F10 Auszahlungen für Sach- und Dienstleistungen	3.728 3.728 0	4.000 4.000 0	3.500 4.000 - 500
	Bem.: Reparatur u. Wartung Straßenbeleuchtung; die Umrüstung der Straßenbeleuchtung auf LED-Technik in der Ortslage schloss in 2019 mit Gesamtkosten von 67.581 € ab (davon 10.607 € Investition für 2 neue Lampen, die nicht zuschussfähig sind, somit zuwendungsfähige Kosten von 56.974 €). Nach Berücksichtigung der erhobenen Beiträge von rd. 29.027 € und der Zuwendung aus dem Investitionsstock von 9.315 € (16,35 % der zuw.f. Kosten) verbleibt ein Eigenanteil der OG von 29.239 €.					
723800	Geringwertige Geräte, Ausstattungs-, Ausrüstungs- und sonstige Gebrauchsgegenstände (K)		F10 Auszahlungen für Sach- und Dienstleistungen	636 636 0	10.000 10.000 0	10.000 1.500 + 8.500
	Bem.: Verkehrs- und Straßenschilder; Nachtrag 2022: Markierungsarbeiten und Beschilderungsmaßnahmen; Ergebnis 2021: 623 €					
762510	Sachverständigen-, Gerichts- und ähnliche Auszahlungen - Vergütungen einschließlich Reisekosten an Sachverständige (K)		F14 Sonstige laufende Auszahlungen	0 0 0	2.500 2.500 0	2.500 0 + 2.500
	Bem.: Für künftige Projekte benötigt der LBM Straßennutzungspläne der Ortsgemeinden, Gültigkeit 10 Jahre (Grundlage für Förderanträge)					
785310	Auszahlungen für Infrastrukturvermögen, einschließlich Grundstücke und grundstücksgleiche Rechte, Erwerb von Grund und Boden (K)	30 Erwerb u. Veräußerung von Grundstücken	F29 Auszahlungen für Sachanlagen	0 0 0	0 0 0	700 0 + 700
	Bem.: In 2022: die Ortsgemeinde tritt bezüglich der Zahlung der Vermessungskosten in Höhe von rd. 700 € zum Verkauf zweier Teilflächen aus den Pl.Nrn. 375/12 und 377/1 Asselheimer Weg in Vorleistung (die Kosten werden im Nachhinein von den Käufern zurückgefordert)					
785330	Auszahlung für Infrastrukturvermögen, einschließlich Grundstücke und grundstücksgleiche Rechte, Auszahlungen für Baumaßnahmen. (K)	32 Änderung / Erweiterung Straßenbeleuchtung	F29 Auszahlungen für Sachanlagen	0 0 0	6.300 6.300 0	2.300 0 + 2.300
	Bem.: * alte Buchungsstelle // ab 2022 nicht mehr verwenden!!! * In 2022: rd. 2.300 € für eine Str.lampe im Bieth // Ergebnis 2021: 2.798 € für neue Str.lampe an der Bushaltestelle an der Ebertsheimer Straße (Installation 2020, Buchung ebenso)					
785720	Auszahlungen für bewegliche Sachen des Anlagevermögens unterhalb der Wertgrenze i.H.v. 410,00 Euro (K)	45 Erwerb und Veräußerung geringwertige Wirtschaftsgüter (60 bis 410 € netto)	F29 Auszahlungen für Sachanlagen	0 0 0	0 0 0	1.100 0 + 1.100
	Bem.: Eventualposition // bis September 1.050 € verausgabt (684 € für 2 Abfallbehälter, 366 € für Sitzbank Bushaltestelle Boßweiler)					



## Finanzhaushalt nach Leistung und Konto 2021/2022

Leistung-Nr	Bezeichnung			Rechng.-Erg.		
Kontonr	Bezeichnung Konto (K) bzw. Buchungsstelle (B)	Massnahme	Gliederungs- position	Vorvorjahr 2020	Vorjahr 2021	Planjahr 2022
	Bemerkung					
785930	Auszahlungen für Anlagen im Bau und für geleistete Anzahlungen, Auszahlungen für Baumaßnahmen (K)	34 Neubaugebiet Talblick (Erschließung u. Verkauf Baugrundstücke)	F29 Auszahlungen für Sachanlagen	0	0	15.000
	Bem.:			0	0	525.000
	* alte Buchungsstelle // ab 2022 nicht mehr verwenden!!!					
	* Nachtrag 2022: Reduzierung Ansatz, da in 2022 maximal Planungskosten, Ausführung ab 2023					
				0	0	- 510.000
			<b>Summe Auszahlungen:</b>	<b>14.769</b>	<b>36.600</b>	<b>43.980</b>
			Hauptplan:	14.769	36.600	544.430
			Differenz zum Hauptplan:	0	0	- 500.450
		<b>Gesamt 541001 Gemeindestraßen:</b>		<b>- 10.569</b>	<b>- 18.300</b>	<b>15.120</b>
			Hauptplan:	- 10.569	- 18.300	- 374.430
			Differenz zum Hauptplan:	- 0	0	+ 389.550

## Ergebnishaushalt nach Leistung und Konto 2021/2022

Leistung-Nr	Bezeichnung		Rechng.-Erg.		
Kontonr	Bezeichnung Konto(K) bzw. Buchungsstelle(B)	Gliederungsposition	Vorvorjahr 2020	Vorjahr 2021	Planjahr 2022
	Bemerkung				
546101	Kommunale Parkplätze und Parkbuchten				
502210	Arbeitnehmer - Vergütungen (K)	E9 Personal- und Versorgungsaufwendungen	1.704	1.690	1.800
			1.704	1.690	1.730
			0	0	+ 70
502220	Arbeitnehmer - Leistungszulagen (K)	E9 Personal- und Versorgungsaufwendungen	33	30	50
			33	30	30
			0	0	+ 20
503200	Arbeitnehmer - Zusatzversorgungskasse (K)	E9 Personal- und Versorgungsaufwendungen	154	130	160
			154	130	140
			0	0	+ 20
504200	Arbeitnehmer - Sozialversicherung (K)	E9 Personal- und Versorgungsaufwendungen	333	360	400
			333	360	360
			0	0	+ 40
		<b>Summe Aufwand:</b>	<b>2.225</b>	<b>2.210</b>	<b>2.410</b>
		Hauptplan:	2.225	2.210	2.260
		Differenz zum Hauptplan:	0	0	+ 150
	<b>Gesamt 546101 Kommunale Parkplätze und Parkbuchten:</b>		<b>- 2.225</b>	<b>- 2.210</b>	<b>- 2.410</b>
		Hauptplan:	- 2.225	- 2.210	- 2.260
		Differenz zum Hauptplan:	0	0	- 150

## Finanzhaushalt nach Leistung und Konto 2021/2022

Leistung-Nr	Bezeichnung			Rechng.-Erg.		
Kontonr	Bezeichnung Konto (K) bzw. Buchungsstelle (B)	Massnahme	Gliederungs- position	Vorvorjahr 2020	Vorjahr 2021	Planjahr 2022
	Bemerkung					
546101	Kommunale Parkplätze und Parkbuchten					
702210	Beschäftigte - Vergütungen (K)		F9 Personal- und Versorgungsauszahlung	1.704 1.704 0	1.690 1.690 0	1.800 1.730 + 70
702220	Beschäftigte - Leistungszulagen (K)		F9 Personal- und Versorgungsauszahlung	33 33 0	30 30 0	50 30 + 20
703200	Arbeitnehmer - Zusatzversorgungskasse (K)		F9 Personal- und Versorgungsauszahlung	154 154 0	130 130 0	160 140 + 20
704200	Arbeitnehmer - Sozialversicherung (K)		F9 Personal- und Versorgungsauszahlung	333 333 0	360 360 0	400 360 + 40
			<b>Summe Auszahlungen:</b>	<b>2.225</b>	<b>2.210</b>	<b>2.410</b>
			<i>Hauptplan:</i>	<i>2.225</i>	<i>2.210</i>	<i>2.260</i>
			<i>Differenz zum Hauptplan:</i>	<i>0</i>	<i>0</i>	<i>+ 150</i>
	<b>Gesamt 546101 Kommunale Parkplätze und Parkbuchten:</b>			<b>- 2.225</b>	<b>- 2.210</b>	<b>- 2.410</b>
			<i>Hauptplan:</i>	<i>- 2.225</i>	<i>- 2.210</i>	<i>- 2.260</i>
			<i>Differenz zum Hauptplan:</i>	<i>0</i>	<i>0</i>	<i>- 150</i>

## Ergebnishaushalt nach Leistung und Konto 2021/2022

Leistung-Nr	Bezeichnung		Rechng.-Erg.		
Kontonr	Bezeichnung Konto(K) bzw. Buchungsstelle(B)	Gliederungsposition	Vorvorjahr 2020	Vorjahr 2021	Planjahr 2022
	Bemerkung				
551001	Öffentliches Grün, Landschaftsbau				
502210	Arbeitnehmer - Vergütungen (K)	E9 Personal- und Versorgungsaufwendungen	3.068 3.068 0	3.040 3.040 0	3.240 3.110 + 130
502220	Arbeitnehmer - Leistungszulagen (K)	E9 Personal- und Versorgungsaufwendungen	60 60 0	60 60 0	90 60 + 30
503200	Arbeitnehmer - Zusatzversorgungskasse (K)	E9 Personal- und Versorgungsaufwendungen	278 278 0	240 240 0	280 240 + 40
504200	Arbeitnehmer - Sozialversicherung (K)	E9 Personal- und Versorgungsaufwendungen	599 599 0	640 640 0	720 650 + 70
		<b>Summe Aufwand:</b>	<b>4.005</b>	<b>3.980</b>	<b>4.330</b>
		Hauptplan:	4.005	3.980	4.060
		Differenz zum Hauptplan:	0	0	+ 270
	<b>Gesamt 551001 Öffentliches Grün, Landschaftsbau:</b>		<b>- 4.005</b>	<b>- 3.980</b>	<b>- 4.330</b>
		Hauptplan:	- 4.005	- 3.980	- 4.060
		Differenz zum Hauptplan:	0	0	- 270

## Finanzhaushalt nach Leistung und Konto 2021/2022

Leistung-Nr	Bezeichnung			Rechng.-Erg.		
Kontonr	Bezeichnung Konto (K) bzw. Buchungsstelle (B)	Massnahme	Gliederungs- position	Vorvorjahr 2020	Vorjahr 2021	Planjahr 2022
	Bemerkung					
551001	Öffentliches Grün, Landschaftsbau					
702210	Beschäftigte - Vergütungen (K)		F9 Personal- und Versorgungsauszahlung	3.068 3.068 0	3.040 3.040 0	3.240 3.110 + 130
702220	Beschäftigte - Leistungszulagen (K)		F9 Personal- und Versorgungsauszahlung	60 60 0	60 60 0	90 60 + 30
703200	Arbeitnehmer - Zusatzversorgungskasse (K)		F9 Personal- und Versorgungsauszahlung	278 278 0	240 240 0	280 240 + 40
704200	Arbeitnehmer - Sozialversicherung (K)		F9 Personal- und Versorgungsauszahlung	599 599 0	640 640 0	720 650 + 70
			<b>Summe Auszahlungen:</b>	<b>4.005</b>	<b>3.980</b>	<b>4.330</b>
			Hauptplan:	4.005	3.980	4.060
			Differenz zum Hauptplan:	0	0	+ 270
	<b>Gesamt 551001 Öffentliches Grün, Landschaftsbau:</b>			<b>- 4.005</b>	<b>- 3.980</b>	<b>- 4.330</b>
			Hauptplan:	- 4.005	- 3.980	- 4.060
			Differenz zum Hauptplan:	0	0	- 270

## Ergebnishaushalt nach Leistung und Konto 2021/2022

Leistung-Nr	Bezeichnung		Rechng.-Erg.		
Kontonnr	Bezeichnung Konto(K) bzw. Buchungsstelle(B)	Gliederungsposition	Vorvorjahr 2020	Vorjahr 2021	Planjahr 2022
	Bemerkung				
552011	<b>Außengebietsentwässerung (u.a. gemeindliche Regenrückhaltebecken, Oberflächenwasserkanäle)</b>				
502210	Arbeitnehmer - Vergütungen (K)	E9 Personal- und Versorgungsaufwendungen	2.727 2.727 0	2.700 2.700 0	2.880 2.770 + 110
502220	Arbeitnehmer - Leistungszulagen (K)	E9 Personal- und Versorgungsaufwendungen	53 53 0	50 50 0	80 50 + 30
503200	Arbeitnehmer - Zusatzversorgungskasse (K)	E9 Personal- und Versorgungsaufwendungen	247 247 0	210 210 0	250 220 + 30
504200	Arbeitnehmer - Sozialversicherung (K)	E9 Personal- und Versorgungsaufwendungen	533 533 0	570 570 0	640 580 + 60
523110	Unterhaltung der Grundstücke, Außenanlagen, Gebäude und Gebäudeeinrichtungen - Grundstücke (K)	E10 Aufwendungen für Sach- und Dienstleistungen	343 343 0	0 0 0	500 0 + 500
	<i>Bem.:</i> Grünschnittabfall im Bereich Regenrückhaltebecken				
		<b>Summe Aufwand:</b>	<b>3.902</b>	<b>3.530</b>	<b>4.350</b>
		<i>Hauptplan:</i>	<i>3.902</i>	<i>3.530</i>	<i>3.620</i>
		<i>Differenz zum Hauptplan:</i>	<i>0</i>	<i>0</i>	<i>+ 730</i>
<b>Gesamt 552011</b>	<b>Außengebietsentwässerung (u.a. gemeindliche Regenrückhaltebecken, Oberflächenwasserkanäle):</b>		<b>- 3.902</b>	<b>- 3.530</b>	<b>- 4.350</b>
	<i>Hauptplan:</i>		<i>- 3.902</i>	<i>- 3.530</i>	<i>- 3.620</i>
	<i>Differenz zum Hauptplan:</i>		<i>0</i>	<i>0</i>	<i>- 730</i>

## Finanzhaushalt nach Leistung und Konto 2021/2022

Leistung-Nr	Bezeichnung			Rechng.-Erg.		
Kontonr	Bezeichnung Konto (K) bzw. Buchungsstelle (B)	Massnahme	Gliederungsposition	Vorvorjahr 2020	Vorjahr 2021	Planjahr 2022
Bemerkung						
552011	<b>Außengebietsentwässerung (u.a. gemeindliche Regenrückhaltebecken, Oberflächenwasserkanäle)</b>					
681762	Anzahlungen auf Sonderposten zum Anlagevermögen vom Land (K)	41 Hochwasserschutz 1. BA; Bau von 2 Regenrückhaltebecken	F24 Einzahlungen aus Investitionszuwendungen	0	0	0
Bem.:	* alte Buchungsstelle // ab 2022 nicht mehr verwenden!!! // Nachtrag 2022: Streichung Abruf Zuweisung, die Maßnahmen verzögern sich. Für den 1. und 3. BA soll ein Förderantrag gestellt werden (Planung mit 50 % der Kosten). Eine Förderung des 2. BA ist laut Bauabteilung sehr unwahrscheinlich.			0	0	165.000
				0	0	- 165.000
			<b>Summe Einzahlungen:</b>	<b>0</b>	<b>0</b>	<b>0</b>
			Hauptplan:	0	0	165.000
			Differenz zum Hauptplan:	0	0	- 165.000
702210	Beschäftigte - Vergütungen (K)		F9 Personal- und Versorgungsauszahlungen	2.727	2.700	2.880
				2.727	2.700	2.770
				0	0	+ 110
702220	Beschäftigte - Leistungszulagen (K)		F9 Personal- und Versorgungsauszahlungen	53	50	80
				53	50	50
				0	0	+ 30
703200	Arbeitnehmer - Zusatzversorgungskasse (K)		F9 Personal- und Versorgungsauszahlungen	247	210	250
				247	210	220
				0	0	+ 30
704200	Arbeitnehmer - Sozialversicherung (K)		F9 Personal- und Versorgungsauszahlungen	533	570	640
				533	570	580
				0	0	+ 60
723110	Unterhaltung der Grundstücke (K)		F10 Auszahlungen für Sach- und Dienstleistungen	251	0	500
Bem.:	Grünschnittabfall im Bereich Regenrückhaltebecken			251	0	0
				0	0	+ 500
784200	Auszahlungen für Investitionszuschüsse Nutzungsberechtigter (K)	43 Investitionskostenzuschuß an VG-Werke	F28 Auszahlungen für immaterielle Vermögensgegenstände	0	0	0
Bem.:	* alte Buchungsstelle // ab 2022 nicht mehr verwenden!!! // Nachtrag 2022: Ansatz gestrichen, Ausführung in 2023 // Die OG beteiligt sich mit 30 % der Gesamtkosten am Neubau des Regenrückhaltebeckens Boßweiler. Gem. Kostenschätzung von SIA belaufen sich die Gesamtkosten für ein Becken mit 12.000 m² auf rd. 2,1 Mio €. Weitere Kosten für Vermessung, Gutachten, landespflegerischer Ausgleich müssen noch ermittelt werden. Zur Teilfinanzierung der Kostenbeteiligung von 630.000 € ist in 2023 eine mögl. Landeszuweisung aus Wasserwirtschaftsmitteln von 315.000 € (= 50 %) eingeplant.			0	0	157.500
				0	0	- 157.500
785930	Auszahlungen für Anlagen im Bau und für geleistete Anzahlungen, Auszahlungen für Baumaßnahmen (K)	41 Hochwasserschutz 1. BA; Bau von 2 Regenrückhaltebecken	F29 Auszahlungen für Sachanlagen	0	0	50.000
Bem.:	* alte Buchungsstelle // ab 2022 nicht mehr verwenden!!! * Nachtrag 2022: Reduzierung Ansatz, lediglich Planungskosten von rd. 50.000 € für alle drei Bauabschnitte (BA), siehe auch Maßnahmen 48 und 49; die Planungskosten werden zunächst über Maßnahme 41 ausgezahlt und im Jahr 2023 den Maßn. 48 und 49 zugeordnet. 1. BA: Bau von 2 Regenrückhaltebecken (in den Ausgleichsflächen oberhalb BG Talblick, nord-östlich) mit geschätzten Gesamtkosten von 330.000 €; 2. BA: Sanierung Amykanal (Regenwasserkanal Ebertsheimer Str.): der 2. BA ist eine Maßnahme der VG-Werke, woran sich die Ortsgemeinde mit 50 % (= 150.000 €) der Kosten von rd. 300.000 € beteiligt; 3. BA: Anlegen von Terrassen zur Hochwasservorsorge (westlich der Ortslage) mit grob geschätzten Gesamtkosten von 1,1 Mio €.			0	0	437.500
				0	0	- 387.500
			<b>Summe Auszahlungen:</b>	<b>3.810</b>	<b>3.530</b>	<b>54.350</b>
			Hauptplan:	3.810	3.530	598.620
			Differenz zum Hauptplan:	0	0	- 544.270
<b>Gesamt 552011 Außengebietsentwässerung (u.a. gemeindliche Regenrückhaltebecken,</b>				<b>- 3.810</b>	<b>- 3.530</b>	<b>- 54.350</b>



## Finanzhaushalt nach Leistung und Konto 2021/2022

Leistung-Nr	Bezeichnung			Rechng.-Erg.		
Kontonr	Bezeichnung Konto (K) bzw. Buchungsstelle (B)	Massnahme	Gliederungs- position	Vorvorjahr 2020	Vorjahr 2021	Planjahr 2022
	Bemerkung					
			Oberflächenwasserkanäle):			
			Hauptplan:	- 3.810	- 3.530	- 433.620
			Differenz zum Hauptplan:	0	0	+ 379.270

## Ergebnishaushalt nach Leistung und Konto 2021/2022

Leistung-Nr	Bezeichnung		Rechng.-Erg.		
Kontonr	Bezeichnung Konto(K) bzw. Buchungsstelle(B)	Gliederungsposition	Vorvorjahr 2020	Vorjahr 2021	Planjahr 2022
	Bemerkung				
552103	Entwicklung und Sanierung von natürlichen Gewässern				
502210	Arbeitnehmer - Vergütungen (K)	E9 Personal- und Versorgungsaufwendungen	682 682 0	680 680 0	720 690 + 30
502220	Arbeitnehmer - Leistungszulagen (K)	E9 Personal- und Versorgungsaufwendungen	13 13 0	10 10 0	20 10 + 10
503200	Arbeitnehmer - Zusatzversorgungskasse (K)	E9 Personal- und Versorgungsaufwendungen	62 62 0	50 50 0	60 50 + 10
504200	Arbeitnehmer - Sozialversicherung (K)	E9 Personal- und Versorgungsaufwendungen	133 133 0	140 140 0	160 150 + 10
		<b>Summe Aufwand:</b>	<b>890</b>	<b>880</b>	<b>960</b>
		<i>Hauptplan:</i>	<i>890</i>	<i>880</i>	<i>900</i>
		<i>Differenz zum Hauptplan:</i>	<i>0</i>	<i>0</i>	<i>+ 60</i>
	<b>Gesamt 552103 Entwicklung und Sanierung von natürlichen Gewässern:</b>		<b>- 890</b>	<b>- 880</b>	<b>- 960</b>
	<i>Hauptplan:</i>		<i>- 890</i>	<i>- 880</i>	<i>- 900</i>
	<i>Differenz zum Hauptplan:</i>		<i>0</i>	<i>0</i>	<i>- 60</i>

## Finanzhaushalt nach Leistung und Konto 2021/2022

Leistung-Nr	Bezeichnung			Rechng.-Erg.		
Kontonr	Bezeichnung Konto (K) bzw. Buchungsstelle (B)	Massnahme	Gliederungs- position	Vorvorjahr 2020	Vorjahr 2021	Planjahr 2022
	Bemerkung					
552103	<b>Entwicklung und Sanierung von natürlichen Gewässern</b>					
681762	Anzahlungen auf Sonderposten zum Anlagevermögen vom Land (K)	21 Renaturierung Weedbach von Spielplatz bis Sportplatz, 2. BA	F24 Einzahlungen aus Investitionszuwendunge	0	0	0
Bem.:	* alte Buchungsstelle // ab 2022 nicht mehr verwenden!!! // Nachtrag 2022: Streichung Abruf Zuweisung, Ausführung der Maßnahme in 2023 (Bewilligte 90 %-ige Förderung für den 2. BA = 137.700 €); auch für den 3. BA soll ein Förderantrag gestellt werden (Planung in 2024 ebenfalls mit 90 %)					
				0	0	137.700
				0	0	- 137.700
			<b>Summe Einzahlungen:</b>	<b>0</b>	<b>0</b>	<b>0</b>
			Hauptplan:	0	0	137.700
			Differenz zum Hauptplan:	0	0	- 137.700
702210	Beschäftigte - Vergütungen (K)		F9 Personal- und Versorgungsauszahlung	682	680	720
				682	680	690
				0	0	+ 30
702220	Beschäftigte - Leistungszulagen (K)		F9 Personal- und Versorgungsauszahlung	13	10	20
				13	10	10
				0	0	+ 10
703200	Arbeitnehmer - Zusatzversorgungskasse (K)		F9 Personal- und Versorgungsauszahlung	62	50	60
				62	50	50
				0	0	+ 10
704200	Arbeitnehmer - Sozialversicherung (K)		F9 Personal- und Versorgungsauszahlung	133	140	160
				133	140	150
				0	0	+ 10
785930	Auszahlungen für Anlagen im Bau und für geleistete Anzahlungen, Auszahlungen für Baumaßnahmen (K)	21 Renaturierung Weedbach von Spielplatz bis Sportplatz, 2. BA	F29 Auszahlungen für Sachanlagen	0	0	15.000
Bem.:	* alle Buchungsstelle // ab 2022 nicht mehr verwenden!!! * Nachtrag 2022: lediglich Planungskosten, Ausführung in 2023; Gesamtkosten: 153.000 € // in 2023 und 2024 Planungskosten von je 75.000 € für den 3. BA (von Sportplatz bis Eisbach), Ausführung in 2024 (Gesamtkosten: 1 Mio €)					
				0	0	135.000
				0	0	- 120.000
			<b>Summe Auszahlungen:</b>	<b>890</b>	<b>880</b>	<b>15.960</b>
			Hauptplan:	890	880	135.900
			Differenz zum Hauptplan:	0	0	- 119.940
	<b>Gesamt 552103 Entwicklung und Sanierung von natürlichen Gewässern:</b>			<b>- 890</b>	<b>- 880</b>	<b>- 15.960</b>
			Hauptplan:	- 890	- 880	1.800
			Differenz zum Hauptplan:	0	0	- 17.760

## Ergebnishaushalt nach Leistung und Konto 2021/2022

Leistung-Nr	Bezeichnung		Rechng.-Erg.		
Kontonr	Bezeichnung Konto(K) bzw. Buchungsstelle(B)	Gliederungsposition	Vorvorjahr 2020	Vorjahr 2021	Planjahr 2022
	Bemerkung				
553001	Friedhofs- und Bestattungswesen				
432240	Entgelte - für das Bestattungswesen (K)	E4 Öffentlich-rechtliche Leistungsentgelte	135	3.500	1.000
	<i>Bem.: Entgelte für Benutzung und Reinigung der Leichenhalle; letzte Gebührenerhöhung in 2012 um ca. 30 % // Ergebnis 2021: 4.208 € inkl. der Rückersätze der Kosten für den Grabaushub (ab 2022 werden diese Ersätze separat auf Konto 442902 verbucht)</i>		135	3.500	3.500
			0	0	-2.500
442902	Kostenersätze für Grabherstellung (K)	E6 Kostenerstattungen und Kostenumlagen	0	0	2.000
	<i>Bem.: Rückersatz vom privaten Bereich für Grabherstellung (ab 2021 werden die Kosten für die Grabherstellung über die Ortsgemeinde gezahlt; sh. auch Konto 529200 für die Kosten der Grabherstellung; in 2021 waren hierfür die Konten 432240 und 524900 bebucht worden)</i>		0	0	0
			0	0	+2.000
		<b>Summe Ertrag:</b>	<b>135</b>	<b>3.500</b>	<b>3.000</b>
		<i>Hauptplan:</i>	<i>135</i>	<i>3.500</i>	<i>3.500</i>
		<i>Differenz zum Hauptplan:</i>	<i>0</i>	<i>0</i>	<i>-500</i>
502210	Arbeitnehmer - Vergütungen (K)	E9 Personal- und Versorgungsaufwendungen	6.414	5.060	5.410
			6.414	5.060	5.190
			0	0	+220
502220	Arbeitnehmer - Leistungszulagen (K)	E9 Personal- und Versorgungsaufwendungen	100	100	160
			100	100	100
			0	0	+60
503200	Arbeitnehmer - Zusatzversorgungskasse (K)	E9 Personal- und Versorgungsaufwendungen	463	400	470
			463	400	410
			0	0	+60
504200	Arbeitnehmer - Sozialversicherung (K)	E9 Personal- und Versorgungsaufwendungen	1.331	1.070	1.190
			1.331	1.070	1.090
			0	0	+100
522120	Aufwendungen für Reinigung und Abfallbeseitigung (K)	E10 Aufwendungen für Sach- und Dienstleistungen	3.408	3.300	2.500
			3.408	3.300	3.300
			0	0	-800
524400	Laborbedarf, Werkstättenbedarf, Lebensmittel, Arzneimittel, Verbandstoffe, Sanitätsverbrauchsmaterial, Baumaterial, sonstiger Anstaltsbedarf, Saat- und Pflanzgut (K)	E10 Aufwendungen für Sach- und Dienstleistungen	0	100	0
	<i>Bem.: ab 2022 Buchungen auf Konto 522120</i>		0	100	100
			0	0	-100
524900	Sonstige Aufwendungen für Sachleistungen (K)	E10 Aufwendungen für Sach- und Dienstleistungen	0	2.500	0
	<i>Bem.: ALTES KONTO, sh. 529200</i>		0	2.500	2.500
			0	0	-2.500
529200	sonstige Aufwendungen für Dienstleistungen (K)	E10 Aufwendungen für Sach- und Dienstleistungen	0	0	2.000
	<i>Bem.: Kosten für die Grabherstellung (ab 2021 werden die Kosten für die Grabherstellung über die Ortsgemeinde gezahlt; sh. auch Konto 442902 für die Rückforderungen vom privaten Bereich; in 2021 waren hierfür die Konten 432240 und 524900 bebucht worden)</i>		0	0	0
			0	0	+2.000
		<b>Summe Aufwand:</b>	<b>11.715</b>	<b>12.530</b>	<b>11.730</b>
		<i>Hauptplan:</i>	<i>11.715</i>	<i>12.530</i>	<i>12.690</i>
		<i>Differenz zum Hauptplan:</i>	<i>0</i>	<i>0</i>	<i>-960</i>
	<b>Gesamt 553001 Friedhofs- und Bestattungswesen:</b>		<b>-11.580</b>	<b>-9.030</b>	<b>-8.730</b>
		<i>Hauptplan:</i>	<i>-11.580</i>	<i>-9.030</i>	<i>-9.190</i>
		<i>Differenz zum Hauptplan:</i>	<i>0</i>	<i>0</i>	<i>+460</i>

## Finanzhaushalt nach Leistung und Konto 2021/2022

Leistung-Nr	Bezeichnung			Rechng.-Erg.		
Kontonr	Bezeichnung Konto (K) bzw. Buchungsstelle (B)	Massnahme	Gliederungs- position	Vorvorjahr 2020	Vorjahr 2021	Planjahr 2022
	Bemerkung					
553001	Friedhofs- und Bestattungswesen					
632240	Entgelte - für das Bestattungswesen (K)		F4 Öffentlich-rechtliche Leistungsentgelte	538	3.500	1.000
	Bem.: Entgelte für Benutzung und Reinigung der Leichenhalle; letzte Gebührenerhöhung in 2012 um ca. 30 % // Ergebnis 2021: 4.208 € inkl. der Rückersätze der Kosten für den Grabaushub (ab 2022 werden diese Ersätze separat auf Konto 442902 verbucht)			538	3.500	3.500
				0	0	-2.500
642902	Kostenersätze für Grabherstellung (K)		F6 Kostenerstattungen und Kostenumlagen	0	0	2.000
	Bem.: Rückersatz vom privaten Bereich für Grabherstellung (ab 2021 werden die Kosten für die Grabherstellung über die Ortsgemeinde gezahlt; sh. auch Konto 529200 für die Kosten der Grabherstellung; in 2021 waren hierfür die Konten 432240 und 524900 bebucht worden)			0	0	0
				0	0	+2.000
			<b>Summe Einzahlungen:</b>	<b>538</b>	<b>3.500</b>	<b>3.000</b>
			Hauptplan:	538	3.500	3.500
			Differenz zum Hauptplan:	0	0	-500
702210	Beschäftigte - Vergütungen (K)		F9 Personal- und Versorgungsauszahlung	6.414	5.060	5.410
				6.414	5.060	5.190
				0	0	+220
702220	Beschäftigte - Leistungszulagen (K)		F9 Personal- und Versorgungsauszahlung	100	100	160
				100	100	100
				0	0	+60
703200	Arbeitnehmer - Zusatzversorgungskasse (K)		F9 Personal- und Versorgungsauszahlung	463	400	470
				463	400	410
				0	0	+60
704200	Arbeitnehmer - Sozialversicherung (K)		F9 Personal- und Versorgungsauszahlung	1.331	1.070	1.190
				1.331	1.070	1.090
				0	0	+100
722120	Auszahlungen für Reinigung und Abfallbeseitigung (K)		F10 Auszahlungen für Sach- und Dienstleistungen	3.442	3.300	2.500
				3.442	3.300	3.300
				0	0	-800
724400	Laborbedarf, Werkstättenbedarf, Lebensmittel, Arzneimittel, Verbandsstoffe, Sanitätsverbrauchsmaterial, Baumaterial, sonstiger Anstaltsbedarf, Saat- und Pflanzgut (K)		F10 Auszahlungen für Sach- und Dienstleistungen	0	100	0
	Bem.: ab 2022 Buchungen auf Konto 522120			0	100	100
				0	0	-100
724900	sonstige Auszahlungen für Sachleistungen (K)		F10 Auszahlungen für Sach- und Dienstleistungen	0	2.500	0
	Bem.: ALTES KONTO, sh. 529200			0	2.500	2.500
				0	0	-2.500
729200	Sonstige Auszahlungen für Dienstleistungen (K)		F10 Auszahlungen für Sach- und Dienstleistungen	0	0	2.000
	Bem.: Kosten für die Grabherstellung (ab 2021 werden die Kosten für die Grabherstellung über die Ortsgemeinde gezahlt; sh. auch Konto 442902 für die Rückforderungen vom privaten Bereich; in 2021 waren hierfür die Konten 432240 und 524900 bebucht worden)			0	0	0
				0	0	+2.000
			<b>Summe Auszahlungen:</b>	<b>11.749</b>	<b>12.530</b>	<b>11.730</b>
			Hauptplan:	11.749	12.530	12.690
			Differenz zum Hauptplan:	0	0	-960



## Finanzhaushalt nach Leistung und Konto 2021/2022

Leistung-Nr	Bezeichnung			Rechng.-Erg.		
Kontonr	Bezeichnung Konto (K) bzw. Buchungsstelle (B)	Massnahme	Gliederungs- position	Vorvorjahr 2020	Vorjahr 2021	Planjahr 2022
	Bemerkung					
	Gesamt 553001 Friedhofs- und Bestattungswesen:			- 11.211	- 9.030	- 8.730
	Hauptplan:			- 11.211	- 9.030	- 9.190
	Differenz zum Hauptplan:			0	0	+ 460



## Finanzhaushalt nach Leistung und Konto 2021/2022

Leistung-Nr	Bezeichnung			Rechng.-Erg.		
Kontonr	Bezeichnung Konto (K) bzw. Buchungsstelle (B)	Massnahme	Gliederungs- position	Vorvorjahr 2020	Vorjahr 2021	Planjahr 2022
	Bemerkung					
554001	Naturschutz- und Landschaftspflege (Öko-Konto)					
785930	Auszahlungen für Anlagen im Bau und für geleistete Anzahlungen, Auszahlungen für Baumaßnahmen (K)	33 Kompensationsmaßnal für Sachanlagen	F29 Auszahlungen	0	10.000	0
	Bem.:			0	10.000	50.000
	* alte Buchungsstelle // ab 2022 nicht mehr verwenden!!! // Nachtrag 2022: Ansatz gestrichen; für die Umsetzung des in 2021 von der Firma MVV Regioplan GmbH erstellten Gesamtkonzepts waren erste Kosten von 50.000 € veranschlagt. Konkret bedeutet dies, dass noch Kompensationsmaßnahmen aus Vorjahren durchgeführt werden müssen (für die Bebauungspläne "Am Asselheimer Weg Änd. III, Erw. II", "Am Asselheimer Weg Änd. IV, Erw. II", "Kleine Wust" und "Boßweiler"). Dies soll im Rahmen des Baugebietes "Talblick" umgesetzt werden.					
	* Nachtrag 2022: Ansatz gestrichen; für die Umsetzung des in 2021 von der Firma MVV Regioplan GmbH erstellten Gesamtkonzepts waren erste Kosten von 50.000 € veranschlagt. Konkret bedeutet dies, dass noch Kompensationsmaßnahmen aus Vorjahren durchgeführt werden müssen (für die Bebauungspläne "Am Asselheimer Weg Änd. III, Erw. II", "Am Asselheimer Weg Änd. IV, Erw. II", "Kleine Wust" und "Boßweiler"). Dies soll im Rahmen des Baugebietes "Talblick" umgesetzt werden.					
				0	0	- 50.000
			<b>Summe Auszahlungen:</b>	<b>0</b>	<b>10.000</b>	<b>0</b>
			Hauptplan:	0	10.000	50.000
			Differenz zum Hauptplan:	0	0	- 50.000
	<b>Gesamt 554001 Naturschutz- und Landschaftspflege (Öko-Konto):</b>			<b>0</b>	<b>- 10.000</b>	<b>0</b>
			Hauptplan:	0	- 10.000	- 50.000
			Differenz zum Hauptplan:	0	0	+ 50.000

## Ergebnishaushalt nach Leistung und Konto 2021/2022

Leistung-Nr	Bezeichnung		Rechng.-Erg.		
Kontonr	Bezeichnung Konto(K) bzw. Buchungsstelle(B)	Gliederungsposition	Vorvorjahr 2020	Vorjahr 2021	Planjahr 2022
	Bemerkung				
555901	Feldwege, Landwirtschaftswege, Wirtschaftswege				
414420	Zuweisungen und Zuschüsse für laufende Zwecke vom Land (K)	E2 Zuwendungen, allgemeine Umlagen und sonstige Transfererträge	81	0	0
	<i>Bem.: Nachtrag 2022: Streichung Ansatz für mögl. Landeszuweisung für Instandsetzungsmaßnahmen an Wirtschaftswegen, Umsetzung ab 2023</i>		81	0	54.300
			0	0	- 54.300
438100	Entnahme aus der Sonderrücklage (K)	E4 Öffentlich-rechtliche Leistungsentgelte	0	0	3.180
	<i>Bem.: Entnahme Sonderposten Gebührenaussgleich; Bestand zum 1.1.21 rd. + 45.700 € abzgl. geplante Entnahme 2022 iHv 3.180 € verbleibt Bestand 42.520 €</i>		0	0	6.480
			0	0	- 3.300
		<b>Summe Ertrag:</b>	<b>81</b>	<b>0</b>	<b>3.180</b>
		<i>Hauptplan:</i>	<i>81</i>	<i>0</i>	<i>60.780</i>
		<i>Differenz zum Hauptplan:</i>	<i>0</i>	<i>0</i>	<i>- 57.600</i>
502210	Arbeitnehmer - Vergütungen (K)	E9 Personal- und Versorgungsaufwendungen	4.090	4.050	4.330
			4.090	4.050	4.150
			0	0	+ 180
502220	Arbeitnehmer - Leistungszulagen (K)	E9 Personal- und Versorgungsaufwendungen	80	80	130
			80	80	80
			0	0	+ 50
503200	Arbeitnehmer - Zusatzversorgungskasse (K)	E9 Personal- und Versorgungsaufwendungen	370	320	370
			370	320	330
			0	0	+ 40
504200	Arbeitnehmer - Sozialversicherung (K)	E9 Personal- und Versorgungsaufwendungen	799	850	950
			799	850	870
			0	0	+ 80
523380	Unterhaltung des Infrastrukturvermögens - Straßen, Wege, Plätze und Verkehrslenkungsanlagen (K)	E10 Aufwendungen für Sach- und Dienstleistungen	0	5.000	6.000
	<i>Bem.: Nachtrag 2022: 5.000 € Planungskosten für Instandsetzung von Wirtschaftswegen; 1.000 € erste Kosten für Sichtprüfung/Hauptprüfung von 10 Brückenbauwerken (Restkosten v. rd. 7.000 € in 2023) // die Kosten für die Instandsetzung von Wirtschaftswegen wurden gestrichen, Ausführung voraussichtl. 2023</i>		0	5.000	90.000
			0	0	- 84.000
		<b>Summe Aufwand:</b>	<b>5.339</b>	<b>10.300</b>	<b>11.780</b>
		<i>Hauptplan:</i>	<i>5.339</i>	<i>10.300</i>	<i>95.430</i>
		<i>Differenz zum Hauptplan:</i>	<i>0</i>	<i>0</i>	<i>- 83.650</i>
	<b>Gesamt 555901 Feldwege, Landwirtschaftswege, Wirtschaftswege:</b>		<b>- 5.258</b>	<b>- 10.300</b>	<b>- 8.600</b>
		<i>Hauptplan:</i>	<i>- 5.258</i>	<i>- 10.300</i>	<i>- 34.650</i>
		<i>Differenz zum Hauptplan:</i>	<i>0</i>	<i>0</i>	<i>+ 26.050</i>

## Finanzhaushalt nach Leistung und Konto 2021/2022

Leistung-Nr	Bezeichnung			Rechng.-Erg.		
Kontonr	Bezeichnung Konto (K) bzw. Buchungsstelle (B)	Massnahme	Gliederungs- position	Vorvorjahr 2020	Vorjahr 2021	Planjahr 2022
	Bemerkung					
555901	Feldwege, Landwirtschaftswege, Wirtschaftswege					
614420	Zuweisungen u. Zuschüsse für lfd. Zwecke vom Land (K)		F2 Zuwendungen, allgemeine Umlagen und sonstige Transfereinzahlungen	81	0	0
	<i>Bem.:</i> Nachtrag 2022: Streichung Ansatz für mögl. Landeszuweisung für Instandsetzungsmaßnahmen an Wirtschaftswegen, Umsetzung ab 2023			81	0	54.300
				0	0	- 54.300
			<b>Summe Einzahlungen:</b>	<b>81</b>	<b>0</b>	<b>0</b>
			Hauptplan:	81	0	54.300
			Differenz zum Hauptplan:	0	0	- 54.300
702210	Beschäftigte - Vergütungen (K)		F9 Personal- und Versorgungsauszahlung	4.090	4.050	4.330
				4.090	4.050	4.150
				0	0	+ 180
702220	Beschäftigte - Leistungszulagen (K)		F9 Personal- und Versorgungsauszahlung	80	80	130
				80	80	80
				0	0	+ 50
703200	Arbeitnehmer - Zusatzversorgungskasse (K)		F9 Personal- und Versorgungsauszahlung	370	320	370
				370	320	330
				0	0	+ 40
704200	Arbeitnehmer - Sozialversicherung (K)		F9 Personal- und Versorgungsauszahlung	799	850	950
				799	850	870
				0	0	+ 80
723380	Unterhaltung des Infrastrukturvermögens - Straßen, Wege, Plätze und Verkehrsmittelanlagen (K)		F10 Auszahlungen für Sach- und Dienstleistungen	0	5.000	6.000
	<i>Bem.:</i> Nachtrag 2022: 5.000 € Planungskosten für Instandsetzung von Wirtschaftswegen; 1.000 € erste Kosten für Sichtprüfung/Hauptprüfung von 10 Brückenbauwerken (Restkosten v. rd. 7.000 € in 2023)			0	5.000	90.000
				0	0	- 84.000
			<b>Summe Auszahlungen:</b>	<b>5.339</b>	<b>10.300</b>	<b>11.780</b>
			Hauptplan:	5.339	10.300	95.430
			Differenz zum Hauptplan:	0	0	- 83.650
	<b>Gesamt 555901 Feldwege, Landwirtschaftswege, Wirtschaftswege:</b>			<b>- 5.258</b>	<b>- 10.300</b>	<b>- 11.780</b>
			Hauptplan:	- 5.258	- 10.300	- 41.130
			Differenz zum Hauptplan:	0	0	+ 29.350

## Ergebnishaushalt nach Leistung und Konto 2021/2022

Leistung-Nr	Bezeichnung		Rechng.-Erg.		
Kontonr	Bezeichnung Konto(K) bzw. Buchungsstelle(B)	Gliederungsposition	Vorvorjahr 2020	Vorjahr 2021	Planjahr 2022
Bemerkung					
571102	<b>Maßnahmen zur Verbesserung der Standortfaktoren u. a. Breitbandversorgung</b>				
415100	Erträge aus der Auflösung von Sonderposten aus Zuwendungen (K)	E2 Zuwendungen, allgemeine Umlagen und sonstige Transfererträge	2.451	2.450	0
	<i>Bem.: siehe Leistung 536001 ab 2022</i>		0	2.450	2.450
			+ 2.451	0	- 2.450
		<b>Summe Ertrag:</b>	<b>2.451</b>	<b>2.450</b>	<b>0</b>
		<i>Hauptplan:</i>	0	2.450	2.450
		<i>Differenz zum Hauptplan:</i>	+ 2.451	0	- 2.450
532200	Abschreibungen auf immaterielle Vermögensgegenstände aus geleisteten zweckgebundenen Zuwendungen (K)	E11 Abschreibungen	3.730	3.730	0
	<i>Bem.: siehe Leistung 536001 ab 2022</i>		0	3.730	3.730
			+ 3.730	0	- 3.730
		<b>Summe Aufwand:</b>	<b>3.730</b>	<b>3.730</b>	<b>0</b>
		<i>Hauptplan:</i>	0	3.730	3.730
		<i>Differenz zum Hauptplan:</i>	+ 3.730	0	- 3.730
	<b>Gesamt 571102 Maßnahmen zur Verbesserung der Standortfaktoren u. a. Breitbandversorgung:</b>		<b>- 1.279</b>	<b>- 1.280</b>	<b>0</b>
	<i>Hauptplan:</i>		0	- 1.280	- 1.280
	<i>Differenz zum Hauptplan:</i>		- 1.279	0	+ 1.280



## Ergebnishaushalt nach Leistung und Konto 2021/2022

Leistung-Nr	Bezeichnung		Rechng.-Erg.		
Kontonr	Bezeichnung Konto(K) bzw. Buchungsstelle(B)	Gliederungsposition	Vorvorjahr 2020	Vorjahr 2021	Planjahr 2022
	Bemerkung				
573121	Bürgerhaus Langgasse 24				
502210	Arbeitnehmer - Vergütungen (K)	E9 Personal- und Versorgungsaufwendungen	2.239 2.239 0	1.010 1.010 0	1.080 1.040 + 40
502220	Arbeitnehmer - Leistungszulagen (K)	E9 Personal- und Versorgungsaufwendungen	20 20 0	20 20 0	30 20 + 10
503200	Arbeitnehmer - Zusatzversorgungskasse (K)	E9 Personal- und Versorgungsaufwendungen	93 93 0	80 80 0	90 80 + 10
504200	Arbeitnehmer - Sozialversicherung (K)	E9 Personal- und Versorgungsaufwendungen	526 526 0	210 210 0	240 220 + 20
523110	Unterhaltung der Grundstücke, Außenanlagen, Gebäude und Gebäudeeinrichtungen - Grundstücke (K)	E10 Aufwendungen für Sach- und Dienstleistungen	1.019	4.500	4.500
Bem.:	Allg. Unterhaltung inkl. Baumpflege; Nachtrag 2022: neue Elektrik-Verteilung in der Küche		1.019 0	4.500 0	2.500 + 2.000
524400	Laborbedarf, Werkstättenbedarf, Lebensmittel, Arzneimittel, Verbandstoffe, Sanitätsverbrauchsmaterial, Baumaterial, sonstiger Anstaltsbedarf, Saat- und Pflanzgut (K)	E10 Aufwendungen für Sach- und Dienstleistungen	0	100	0
Bem.:	ab 2022 Buchungen auf Konto 522120		0 0	100 0	100 - 100
	<b>Summe Aufwand:</b>		<b>3.897</b>	<b>5.920</b>	<b>5.940</b>
	Hauptplan:		3.897	5.920	3.960
	Differenz zum Hauptplan:		0	0	+ 1.980
	<b>Gesamt 573121 Bürgerhaus Langgasse 24:</b>		<b>- 3.897</b>	<b>- 5.920</b>	<b>- 5.940</b>
	Hauptplan:		- 3.897	- 5.920	- 3.960
	Differenz zum Hauptplan:		0	0	- 1.980

## Finanzhaushalt nach Leistung und Konto 2021/2022

Leistung-Nr	Bezeichnung			Rechng.-Erg.		
Kontonr	Bezeichnung Konto (K) bzw. Buchungsstelle (B)	Massnahme	Gliederungs- position	Vorvorjahr 2020	Vorjahr 2021	Planjahr 2022
	Bemerkung					
573121	Bürgerhaus Langgasse 24					
702210	Beschäftigte - Vergütungen (K)		F9 Personal- und Versorgungsauszahlung	2.239 2.239 0	1.010 1.010 0	1.080 1.040 + 40
702220	Beschäftigte - Leistungszulagen (K)		F9 Personal- und Versorgungsauszahlung	20 20 0	20 20 0	30 20 + 10
703200	Arbeitnehmer - Zusatzversorgungskasse (K)		F9 Personal- und Versorgungsauszahlung	93 93 0	80 80 0	90 80 + 10
704200	Arbeitnehmer - Sozialversicherung (K)		F9 Personal- und Versorgungsauszahlung	526 526 0	210 210 0	240 220 + 20
723110	Unterhaltung der Grundstücke (K)		F10 Auszahlungen für Sach- und Dienstleistungen	1.412	4.500	4.500
Bem.:	Allg. Unterhaltung inkl. Baumpflege; Nachtrag 2022: neue Elektrik-Verteilung in der Küche			1.412	4.500	2.500
				0	0	+ 2.000
724400	Laborbedarf, Werkstättenbedarf, Lebensmittel, Arzneimittel, Verbandsstoffe, Sanitätsverbrauchsmaterial, Baumaterial, sonstiger Anstaltsbedarf, Saat- und Pflanzgut (K)		F10 Auszahlungen für Sach- und Dienstleistungen	0	100	0
Bem.:	ab 2022 Buchungen auf Konto 522120			0	100	100
				0	0	- 100
785710	Auszahlungen für bewegliche Sachen des Anlagevermögens oberhalb der Wertgrenze i.H.v. 410,00 Euro (K)	17 Erwerb und Verkauf von Betriebs- u. Geschäftsausstattung über 410 € netto	F29 Auszahlungen für Sachanlagen	0	4.500	1.000
Bem.:	* alte Buchungsstelle // ab 2022 nicht mehr verwenden!!! * Eventualposition [ursprünglich war für das Jahr 2022 der Erwerb einer Glasspülmaschine geplant. Diese Anschaffung erübrigt sich, da der Sportverein eine Spülmaschine beschafft hat (Eigentum Verein)]			0	4.500	500
				0	0	+ 500
785720	Auszahlungen für bewegliche Sachen des Anlagevermögens unterhalb der Wertgrenze i.H.v. 410,00 Euro (K)	45 Erwerb und Veräußerung geringwertige Wirtschaftsgüter (60 bis 410 € netto)	F29 Auszahlungen für Sachanlagen	0	0	1.000
Bem.:	Eventualposition // bisher in 2022: 1 Abfallbehälter und 1 Kombiascher für 690 €			0	0	0
				0	0	+ 1.000
785930	Auszahlungen für Anlagen im Bau und für geleistete Anzahlungen, Auszahlungen für Baumaßnahmen (K)	10 Generalsanierung Bürgerhaus	F29 Auszahlungen für Sachanlagen	0	0	0
Bem.:	Nachtrag 2022: verschoben in Folgejahre (Gesamtkosten und Umfang noch unklar)			0	0	25.000
				0	0	- 25.000
			<b>Summe Auszahlungen:</b>	<b>4.289</b>	<b>10.420</b>	<b>7.940</b>
			Hauptplan:	4.289	10.420	29.460
			Differenz zum Hauptplan:	0	0	- 21.520
		<b>Gesamt 573121 Bürgerhaus Langgasse 24:</b>		<b>- 4.289</b>	<b>- 10.420</b>	<b>- 7.940</b>
			Hauptplan:	- 4.289	- 10.420	- 29.460
			Differenz zum Hauptplan:	0	0	+ 21.520

## Ergebnishaushalt nach Leistung und Konto 2021/2022

Leistung-Nr	Bezeichnung		Rechng.-Erg.		
Kontonr	Bezeichnung Konto(K) bzw. Buchungsstelle(B)	Gliederungsposition	Vorvorjahr 2020	Vorjahr 2021	Planjahr 2022
	Bemerkung				
611001	Steuern, allgemeine Zuweisungen und Umlagen, Steuerbeteiligungen				
401100	Grundsteuer A (K)	E1 Steuern und ähnliche Abgaben	9.008	9.600	9.700
	Bem.: Erhöhung Hebesatz zum 01.01.2022 auf 315 % (zuvor 300 %)		9.008	9.600	9.600
			0	0	+ 100
401200	Grundsteuer B (K)	E1 Steuern und ähnliche Abgaben	66.219	81.800	76.400
	Bem.: Erhöhung Hebesatz zum 01.01.2022 auf 380 % (zuvor 365 %)		66.219	81.800	69.800
			0	0	+ 6.600
401310	Gewerbsteuer - Gewersteuerzahlungen laufendes Jahr (K)	E1 Steuern und ähnliche Abgaben	84.856	89.100	96.000
	Bem.: Erhöhung Hebesatz zum 01.01.2022 auf 390 % (zuvor 380 %); Nachtrag 2022: Gesamtveränderung: + 18.600 €		84.856	89.100	74.000
			0	0	+ 22.000
401321	Gewerbsteuer - Gewerbesteuernachzahlungen Vorjahre (K)	E1 Steuern und ähnliche Abgaben	53.997	45.350	41.000
			53.997	45.350	0
			0	0	+ 41.000
401331	Gewerbsteuer - Gewersteuererstattungen Vorjahre (K)	E1 Steuern und ähnliche Abgaben	- 28.955	- 22.600	- 44.400
			- 28.955	- 22.600	0
			0	0	- 44.400
402100	Gemeindeanteil an der Einkommensteuer (K)	E1 Steuern und ähnliche Abgaben	390.128	419.000	411.300
	Bem.: Die Ortsgemeinde Quirnheim erhält 0,0002106 des in Rheinland-Pfalz zu verteilenden Anteils. Grundlage für die Ermittlung sind die aktuellen Daten der regionalisierten Steuerschätzung vom Mai 2022.		390.128	419.000	397.600
			0	0	+ 13.700
402200	Gemeindeanteil an der Umsatzsteuer (K)	E1 Steuern und ähnliche Abgaben	23.586	25.400	23.300
	Bem.: Die Ortsgemeinde Quirnheim erhält 0,000071073 % des in Rheinland-Pfalz zu verteilenden Anteils. Grundlage für die Ermittlung sind die aktuellen Daten der regionalisierten Steuerschätzung vom Mai 2022.		23.586	25.400	22.300
			0	0	+ 1.000
403300	Hundesteuer (K)	E1 Steuern und ähnliche Abgaben	5.082	5.200	6.100
	Bem.: Erhöhung zum 01.01.2022: 1. Hund von 54 € auf 66 €, 2. Hund von 78 € auf 90 €, ab 3. Hund von 96 € auf 120 €. Die Hundesteuerhebesätze für gefährliche Hunde bleiben unberührt: 1. gefährl. Hund: 360 €, 2. gefährl. Hund: 480 €, ab 3. gefährl. Hund: 600 €.		5.082	5.200	5.200
			0	0	+ 900
411110	Schlüsselzuweisungen vom Land - Schlüsselzuweisung A (K)	E2 Zuwendungen, allgemeine Umlagen und sonstige Transfererträge	7.919	93.800	111.400
	Bem.: Nachtrag 2022: Schwellenwert des Landes je Einwohner = 933,29 €; die Steuerkraftmesszahl der Ortsgemeinde je Einwohner beträgt 795,37 € und liegt somit um - 137,92 € unter dem Schwellenwert, weshalb die Ortsgemeinde in 2022 Schlüsselzuweisung A erhält.		7.919	93.800	139.600
			0	0	- 28.200
		<b>Summe Ertrag:</b>	<b>611.840</b>	<b>746.650</b>	<b>730.800</b>
		Hauptplan:	611.840	746.650	718.100
		Differenz zum Hauptplan:	0	0	+ 12.700
543100	Gewerbsteuerumlage (K)	E12 Zuwendungen, Umlagen und sonstige Transferaufwendungen	10.030	10.300	8.300
	Bem.: Umlagesatz ab 2020: 35 %		10.030	10.300	6.800
			0	0	+ 1.500
544210	Allgemeine Umlagen an Gemeindeverbände - Landkreise (K)	E12 Zuwendungen, Umlagen und sonstige Transferaufwendungen	299.042	320.300	328.800
	Bem.: Umlagesatz 43,6 % (seit 2011)		299.042	320.300	320.300
			0	0	+ 8.500

## Finanzhaushalt nach Leistung und Konto 2021/2022

Leistung-Nr	Bezeichnung			Rechng.-Erg.		
Kontonr	Bezeichnung Konto (K) bzw. Buchungsstelle (B)	Massnahme	Gliederungs- position	Vorvorjahr 2020	Vorjahr 2021	Planjahr 2022
	Bemerkung					
611001	<b>Steuern, allgemeine Zuweisungen und Umlagen, Steuerbeteiligungen</b>					
601100	Grundsteuer A (K)		F1 Steuern und ähnliche Abgaben	9.092	9.600	9.700
	<i>Bem.: Erhöhung Hebesatz zum 01.01.2022 auf 315 % (zuvor 300 %)</i>			9.092	9.600	9.600
				0	0	+ 100
601200	Grundsteuer B (K)		F1 Steuern und ähnliche Abgaben	66.140	81.800	76.400
	<i>Bem.: Erhöhung Hebesatz zum 01.01.2022 auf 380 % (zuvor 365 %)</i>			66.140	81.800	69.800
				0	0	+ 6.600
601310	Gewerbsteuer - Gewerbsteuerzahlungen laufendes Jahr (K)		F1 Steuern und ähnliche Abgaben	83.858	89.100	96.000
	<i>Bem.: Erhöhung Hebesatz zum 01.01.2022 auf 390 % (zuvor 380 %); Nachtrag 2022: Gesamtveränderung: + 18.600 €</i>			83.858	89.100	74.000
				0	0	+ 22.000
601321	Gewerbsteuer - Gewerbsteuer Vorjahre (K)		F1 Steuern und ähnliche Abgaben	53.997	45.350	41.000
				53.997	45.350	0
				0	0	+ 41.000
601331	Gewerbsteuer - Gewerbsteuererstattungen Vorjahre (K)		F1 Steuern und ähnliche Abgaben	- 28.955	- 22.600	- 44.400
				- 28.955	- 22.600	0
				0	0	- 44.400
602100	Gemeindeanteil an der Einkommensteuer (K)		F1 Steuern und ähnliche Abgaben	396.491	419.000	411.300
	<i>Bem.: Die Ortsgemeinde Quirnheim erhält 0,0002106 des in Rheinland-Pfalz zu verteilenden Anteils. Grundlage für die Ermittlung sind die aktuellen Daten der regionalisierten Steuerschätzung vom Mai 2022.</i>			396.491	419.000	397.600
				0	0	+ 13.700
602200	Gemeindeanteil an der Umsatzsteuer (K)		F1 Steuern und ähnliche Abgaben	23.939	25.400	23.300
	<i>Bem.: Die Ortsgemeinde Quirnheim erhält 0,000071073 % des in Rheinland- Pfalz zu verteilenden Anteils. Grundlage für die Ermittlung sind die aktuellen Daten der regionalisierten Steuerschätzung vom Mai 2022.</i>			23.939	25.400	22.300
				0	0	+ 1.000
603300	Hundesteuer (K)		F1 Steuern und ähnliche Abgaben	5.091	5.200	6.100
	<i>Bem.: Erhöhung zum 01.01.2022: 1. Hund von 54 auf 66 €, 2. Hund von 78 € auf 90 €, ab 3. Hund von 96 € auf 120 €. Die Hundesteuerhebesätze für gefährliche Hunde bleiben unberührt: 1. gefährl. Hund: 360 €, 2. gefährl. Hund: 480 €, ab 3. gefährl. Hund: 600 €.</i>			5.091	5.200	5.200
				0	0	+ 900
611110	vom Land - Schlüsselzuweisung A (K)		F2 Zuwendungen, allgemeine Umlagen und sonstige Transfereinzahlungen	7.919	93.800	111.400
	<i>Bem.: Nachtrag 2022: Schwellenwert des Landes je Einwohner = 933,29 €; die Steuerkraftmesszahl der Ortsgemeinde je Einwohner beträgt 795,37 € und liegt somit um - 137,92 € unter dem Schwellenwert, weshalb die Ortsgemeinde in 2022 Schlüsselzuweisung A erhält.</i>			7.919	93.800	139.600
				0	0	- 28.200
			<b>Summe Einzahlungen:</b>	<b>617.571</b>	<b>746.650</b>	<b>730.800</b>
			Hauptplan:	617.571	746.650	718.100
			Differenz zum Hauptplan:	0	0	+ 12.700
743100	Gewerbsteuerumlage (K)		F12 Zuwendungen, Umlagen und sonstige Transferauszahlungen	11.276	10.300	8.300
	<i>Bem.: Umlagesatz ab 2020: 35 %</i>			11.276	10.300	6.800
				0	0	+ 1.500

## Ergebnishaushalt nach Leistung und Konto 2021/2022

Leistung-Nr	Bezeichnung		Rechng.-Erg.		
Kontonr	Bezeichnung Konto(K) bzw. Buchungsstelle(B)	Gliederungsposition	Vorvorjahr 2020	Vorjahr 2021	Planjahr 2022
	Bemerkung				
544240	Sonderumlage für Schulen und Schulturnhallen (K)	E12 Zuwendungen, Umlagen und sonstige Transferaufwendungen	53.622	57.000	64.100
	<i>Bem.: Umlagesatz 2022: kalkuliert mit 8,51 %</i>		53.622	57.000	57.000
			0	0	+ 7.100
		<b>Summe Aufwand:</b>	<b>362.694</b>	<b>387.600</b>	<b>401.200</b>
		<i>Hauptplan:</i>	<i>362.694</i>	<i>387.600</i>	<i>384.100</i>
		<i>Differenz zum Hauptplan:</i>	<i>0</i>	<i>0</i>	<i>+ 17.100</i>
<b>Gesamt 611001</b>	<b>Steuern, allgemeine Zuweisungen und Umlagen, Steuerbeteiligungen:</b>		<b>249.146</b>	<b>359.050</b>	<b>329.600</b>
		<i>Hauptplan:</i>	<i>249.146</i>	<i>359.050</i>	<i>334.000</i>
		<i>Differenz zum Hauptplan:</i>	<i>0</i>	<i>0</i>	<i>- 4.400</i>

## Finanzhaushalt nach Leistung und Konto 2021/2022

Leistung-Nr	Bezeichnung			Rechng.-Erg.		
Kontonr	Bezeichnung Konto (K) bzw. Buchungsstelle (B)	Massnahme	Gliederungs- position	Vorvorjahr 2020	Vorjahr 2021	Planjahr 2022
	Bemerkung					
744210	Allgemeine Umlagen an Gemeinden und Gemeindeverbände - Landkreise (K)		F12 Zuwendungen, Umlagen und sonstige Transferauszahlungen	299.042	320.300	328.800
	<i>Bem.:</i> Umlagesatz 43,6 % (seit 2011)			299.042	320.300	320.300
				0	0	+ 8.500
744240	Sonderumlage für Grundschulen und Schulturnhallen (K)		F12 Zuwendungen, Umlagen und sonstige Transferauszahlungen	44.276	57.000	64.100
	<i>Bem.:</i> Umlagesatz 2022: kalkuliert mit 8,51 %			44.276	57.000	57.000
				0	0	+ 7.100
			<b>Summe Auszahlungen:</b>	<b>354.594</b>	<b>387.600</b>	<b>401.200</b>
			<i>Hauptplan:</i>	<i>354.594</i>	<i>387.600</i>	<i>384.100</i>
			<i>Differenz zum Hauptplan:</i>	<i>0</i>	<i>0</i>	<i>+ 17.100</i>
<b>Gesamt 611001 Steuern, allgemeine Zuweisungen und Umlagen, Steuerbeteiligungen:</b>				<b>262.977</b>	<b>359.050</b>	<b>329.600</b>
			<i>Hauptplan:</i>	<i>262.977</i>	<i>359.050</i>	<i>334.000</i>
			<i>Differenz zum Hauptplan:</i>	<i>0</i>	<i>0</i>	<i>- 4.400</i>

## Ergebnishaushalt nach Leistung und Konto 2021/2022

Leistung-Nr	Bezeichnung		Rechng.-Erg.		
Kontonr	Bezeichnung Konto(K) bzw. Buchungsstelle(B)	Gliederungsposition	Vorvorjahr 2020	Vorjahr 2021	Planjahr 2022
	Bemerkung				
612101	Zinseinnahmen und ähnliche Erträge, Stundungs- und Verrentungszinsen, Vollverzinsung Gewerbesteuer				
479900	Sonstige (K)	E17 Zinserträge und sonstige Finanzerträge	0	0	770
	<i>Bem.: Verspätungszuschlag Gewerbesteuer</i>		0	0	0
			0	0	+ 770
		<b>Summe Ertrag:</b>	<b>0</b>	<b>0</b>	<b>770</b>
		<i>Hauptplan:</i>	<i>0</i>	<i>0</i>	<i>0</i>
		<i>Differenz zum Hauptplan:</i>	<i>0</i>	<i>0</i>	<i>+ 770</i>
Gesamt 612101	Zinseinnahmen und ähnliche Erträge, Stundungs- und Verrentungszinsen, Vollverzinsung Gewerbesteuer:		0	0	770
		<i>Hauptplan:</i>	<i>0</i>	<i>0</i>	<i>0</i>
		<i>Differenz zum Hauptplan:</i>	<i>0</i>	<i>0</i>	<i>+ 770</i>

## Finanzhaushalt nach Leistung und Konto 2021/2022


Leistung-Nr	Bezeichnung			Rechng.-Erg.		
Kontonr	Bezeichnung Konto (K) bzw. Buchungsstelle (B)	Massnahme	Gliederungs- position	Vorvorjahr 2020	Vorjahr 2021	Planjahr 2022
	Bemerkung					
612101	Zinseinnahmen und ähnliche Erträge, Stundungs- und Verrentungszinsen, Vollverzinsung Gewerbesteuer					
679900	Sonstige (K)		F17 Zinseinzahlungen und sonstige Finanzeinzahlungen	0	0	770
	<i>Bem.:</i> Verspätungszuschlag Gewerbesteuer			0	0	0
				0	0	+ 770
			<b>Summe Einzahlungen:</b>	<b>0</b>	<b>0</b>	<b>770</b>
			<i>Hauptplan:</i>	0	0	0
			<i>Differenz zum Hauptplan:</i>	0	0	+ 770
<b>Gesamt 612101</b>	<b>Zinseinnahmen und ähnliche Erträge, Stundungs- und Verrentungszinsen, Vollverzinsung Gewerbesteuer:</b>			<b>0</b>	<b>0</b>	<b>770</b>
			<i>Hauptplan:</i>	0	0	0
			<i>Differenz zum Hauptplan:</i>	0	0	+ 770

## Ergebnishaushalt nach Leistung und Konto 2021/2022

Leistung-Nr	Bezeichnung		Rechng.-Erg.		
Kontonr	Bezeichnung Konto(K) bzw. Buchungsstelle(B)	Gliederungsposition	Vorvorjahr 2020	Vorjahr 2021	Planjahr 2022
	Bemerkung				
612201	Zinsen Darlehen, Kassenkredite				
575120	an inländische Kreditinstitute - an Sparkassen (K)	E18 Zinsaufwendungen und sonstige Finanzaufwendungen	0	70	0
Bem.:	Nachtrag 2022: keine Kreditaufnahme in 2022, da positiver Saldo aus Investitionstätigkeit in 2021		0	70	430
			0	0	-430
575999	Zinsaufwendungen für geplante Investitionskredite (K)	E18 Zinsaufwendungen und sonstige Finanzaufwendungen	0	0	0
Bem.:	Zinsen für geplante Neuauftnahmen		0	0	80
			0	0	-80
		<b>Summe Aufwand:</b>	<b>0</b>	<b>70</b>	<b>0</b>
		Hauptplan:	0	70	510
		Differenz zum Hauptplan:	0	0	-510
	<b>Gesamt 612201 Zinsen Darlehen, Kassenkredite:</b>		<b>0</b>	<b>-70</b>	<b>0</b>
		Hauptplan:	0	-70	-510
		Differenz zum Hauptplan:	0	0	+510
		<b>Ertrag Gesamt:</b>	<b>948.844</b>	<b>1.144.810</b>	<b>1.157.230</b>
		Hauptplan:	949.053	1.144.810	1.156.080
		Differenz zum Hauptplan:	-209	0	+1.150
		<b>Aufwand Gesamt:</b>	<b>817.520</b>	<b>916.550</b>	<b>910.520</b>
		Hauptplan:	810.342	916.550	996.450
		Differenz zum Hauptplan:	+7.178	0	-85.930
		<b>Gesamt:</b>	<b>131.324</b>	<b>228.260</b>	<b>246.710</b>
		Hauptplan:	138.710	228.260	159.630
		Differenz zum Hauptplan:	-7.386	0	+87.080

## Finanzhaushalt nach Leistung und Konto 2021/2022

Leistung-Nr	Bezeichnung			Rechng.-Erg.		
Kontonnr	Bezeichnung Konto (K) bzw. Buchungsstelle (B)	Massnahme	Gliederungs- position	Vorvorjahr 2020	Vorjahr 2021	Planjahr 2022
	Bemerkung					
612201	Zinsen Darlehen, Kassenkredite					
775120	Zinsauszahlungen und sonstige Finanzauszahlungen an inländische Kreditinstitute - an Sparkassen (K)		F18 Zinsauszahlungen und sonstige Finanzauszahlungen	0	70	0
	<i>Bem.:</i> Nachtrag 2022: keine Kreditaufnahme in 2022, da positiver Saldo aus Investitionstätigkeit in 2021			0	70	430
				0	0	- 430
775999	Zinsauszahlungen an den inländischen Geldmarkt für geplante Investitionskredite (K)		F18 Zinsauszahlungen und sonstige Finanzauszahlungen	0	0	0
	<i>Bem.:</i> Zinsen für geplante Neuauftnahmen			0	0	80
				0	0	- 80
			<b>Summe Auszahlungen:</b>	<b>0</b>	<b>70</b>	<b>0</b>
			<i>Hauptplan:</i>	<i>0</i>	<i>70</i>	<i>510</i>
			<i>Differenz zum Hauptplan:</i>	<i>0</i>	<i>0</i>	<i>- 510</i>
			<b>Gesamt 612201 Zinsen Darlehen, Kassenkredite:</b>	<b>0</b>	<b>- 70</b>	<b>0</b>
			<i>Hauptplan:</i>	<i>0</i>	<i>- 70</i>	<i>- 510</i>
			<i>Differenz zum Hauptplan:</i>	<i>0</i>	<i>0</i>	<i>+ 510</i>



## Finanzhaushalt nach Leistung und Konto 2021/2022

Leistung-Nr	Bezeichnung			Rechng.-Erg.		
Kontonr	Bezeichnung Konto (K) bzw. Buchungsstelle (B)	Massnahme	Gliederungs- position	Vorvorjahr 2020	Vorjahr 2021	Planjahr 2022
	Bemerkung					
612501	Ein- und Auszahlungen für Kredite (Tilgungen und Umschuldungen)					
692521	Kredite für Investitionen vom inländischen Geldmarkt - Euro-Währung (fester Zins) - Laufzeit über 1 bis 5 Jahre (K)		F35 Aufnahme von Investitionskrediten	375.600	0	62.750
				375.600	0	858.400
				0	0	- 795.650
	<i>Bem.: Kreditbetrag</i>					
			<b>Summe Einzahlungen:</b>	<b>375.600</b>	<b>0</b>	<b>62.750</b>
			<i>Hauptplan:</i>	<i>375.600</i>	<i>0</i>	<i>858.400</i>
			<i>Differenz zum Hauptplan:</i>	<i>0</i>	<i>0</i>	<i>- 795.650</i>
	<b>Gesamt 612501 Ein- und Auszahlungen für Kredite (Tilgungen und Umschuldungen):</b>			<b>375.600</b>	<b>0</b>	<b>62.750</b>
				<i>Hauptplan:</i>	<i>0</i>	<i>858.400</i>
				<i>Differenz zum Hauptplan:</i>	<i>0</i>	<i>- 795.650</i>
			<b>Einzahlungen Gesamt:</b>	<b>1.368.523</b>	<b>1.292.270</b>	<b>1.406.080</b>
			<i>Hauptplan:</i>	<i>1.372.682</i>	<i>1.292.270</i>	<i>2.718.610</i>
			<i>Differenz zum Hauptplan:</i>	<i>- 4.159</i>	<i>0</i>	<i>- 1.312.530</i>
			<b>Auszahlungen Gesamt:</b>	<b>856.595</b>	<b>941.420</b>	<b>1.008.190</b>
			<i>Hauptplan:</i>	<i>856.595</i>	<i>941.420</i>	<i>2.320.720</i>
			<i>Differenz zum Hauptplan:</i>	<i>0</i>	<i>0</i>	<i>- 1.312.530</i>
			<b>Gesamt:</b>	<b>511.928</b>	<b>350.850</b>	<b>397.890</b>
			<i>Hauptplan:</i>	<i>516.087</i>	<i>350.850</i>	<i>397.890</i>
			<i>Differenz zum Hauptplan:</i>	<i>- 4.159</i>	<i>0</i>	<i>+ 0</i>

# **Investitionsübersicht nach Buchungsstellen**



# Investitionen nach Buchungsstellen 2021 | 2022

## 1. Archivplan 2022

15.12.2022  
17:38:39

42 Quirnheim

Betragsangaben in EUR

Leistung											
Massnahme											
Aus-/Einzahlungs- schlüssel	Ausz./Einz- Konto	Bilanz- Konto	Ergebnis 2020	Planjahr 2021	Planjahr 2022	VE 2022	Planjahr 2023	Planjahr 2024	Planjahr 2025	Später	
114301	<b>Bauhof</b>										
7	<b>Erwerb Maschinen zur Landschaftspflege u. Unterhaltung Infrastruktur</b>										
		072400									
		785600									
		Auszahlungen									
		für Fahrzeuge,									
		Maschinen und									
		technische									
		Anlagen									
14 Auszahlungen für		Anlagen zum									
Fahrzeuge, Maschinen und		Bau und zur									
technische Anlagen		Unterhaltung									
		der Infrastruktur									
		und									
		Landschaftspflege	539,09	3.500,00	1.000,00	0,00	1.000,00	1.000,00	0,00	0,00	
			0,00	0,00	0,00	0,00	0,00	0,00	0,00	0,00	
<i>Bemerkung:</i>			Eventualposition; in 2021: Freischneider inkl. Ausrüstung (927 €); in 2020: Hochentaster (539 €), in 2019: Rasenmäher der Marke VIKING (690 €)								
		<b>Gesamtauszahlungen:</b>	<b>539,09</b>	<b>3.500,00</b>	<b>1.000,00</b>	<b>0,00</b>	<b>1.000,00</b>	<b>1.000,00</b>	<b>0,00</b>	<b>0,00</b>	
		<i>Gesamtauszahlungen im Hauptplan:</i>	<i>0,00</i>	<i>0,00</i>	<i>0,00</i>	<i>0,00</i>	<i>0,00</i>	<i>0,00</i>	<i>0,00</i>	<i>0,00</i>	
		<i>Differenz Gesamtauszahlungen Nachtragsplan - Hauptplan:</i>	<i>539,09</i>	<i>3.500,00</i>	<i>1.000,00</i>	<i>0,00</i>	<i>1.000,00</i>	<i>1.000,00</i>	<i>0,00</i>	<i>0,00</i>	
		<b>Saldo Aus- und Einzahlungen:</b>	<b>539,09</b>	<b>3.500,00</b>	<b>1.000,00</b>	<b>0,00</b>	<b>1.000,00</b>	<b>1.000,00</b>	<b>0,00</b>	<b>0,00</b>	
		<i>Saldo Aus- und Einzahlungen im Hauptplan:</i>	<i>0,00</i>	<i>0,00</i>	<i>0,00</i>	<i>0,00</i>	<i>0,00</i>	<i>0,00</i>	<i>0,00</i>	<i>0,00</i>	
		<i>Differenz Aus- und Einzahlungen Nachtragsplan - Hauptplan:</i>	<i>539,09</i>	<i>3.500,00</i>	<i>1.000,00</i>	<i>0,00</i>	<i>1.000,00</i>	<i>1.000,00</i>	<i>0,00</i>	<i>0,00</i>	
114301	<b>Bauhof</b>										
44	<b>Erwerb und Verkauf landwirtschaftl. Fahrzeuge u. Zusatzgeräte</b>										
		785600									
		Auszahlungen									
		für Fahrzeuge,									
		Maschinen und									
		technische									
		Anlagen									
14 Auszahlungen für		Anlagen zum									
Fahrzeuge, Maschinen und		Bau und zur									
technische Anlagen		Unterhaltung									
		Zusatzgeräte									
		Fahrzeuge -									
		sonstige									
		Zusatzgeräte	3.535,50	2.500,00	0,00	0,00	0,00	0,00	0,00	0,00	
			0,00	0,00	0,00	0,00	0,00	0,00	0,00	0,00	
<i>Bemerkung:</i>			In 2021: Streugerät für Traktor; Ergebnis 2020: Erwerb Böschungsmulcher für 3.000 € und Universalschaufel für Traktor für 535 €								
		<b>Gesamtauszahlungen:</b>	<b>3.535,50</b>	<b>2.500,00</b>	<b>0,00</b>	<b>0,00</b>	<b>0,00</b>	<b>0,00</b>	<b>0,00</b>	<b>0,00</b>	
		<i>Gesamtauszahlungen im Hauptplan:</i>	<i>0,00</i>	<i>0,00</i>	<i>0,00</i>	<i>0,00</i>	<i>0,00</i>	<i>0,00</i>	<i>0,00</i>	<i>0,00</i>	
		<i>Differenz Gesamtauszahlungen Nachtragsplan - Hauptplan:</i>	<i>3.535,50</i>	<i>2.500,00</i>	<i>0,00</i>	<i>0,00</i>	<i>0,00</i>	<i>0,00</i>	<i>0,00</i>	<i>0,00</i>	
		<b>Saldo Aus- und Einzahlungen:</b>	<b>3.535,50</b>	<b>2.500,00</b>	<b>0,00</b>	<b>0,00</b>	<b>0,00</b>	<b>0,00</b>	<b>0,00</b>	<b>0,00</b>	
		<i>Saldo Aus- und Einzahlungen im Hauptplan:</i>	<i>0,00</i>	<i>0,00</i>	<i>0,00</i>	<i>0,00</i>	<i>0,00</i>	<i>0,00</i>	<i>0,00</i>	<i>0,00</i>	
		<i>Differenz Aus- und Einzahlungen Nachtragsplan - Hauptplan:</i>	<i>3.535,50</i>	<i>2.500,00</i>	<i>0,00</i>	<i>0,00</i>	<i>0,00</i>	<i>0,00</i>	<i>0,00</i>	<i>0,00</i>	

**Investitionen nach Buchungsstellen 2021 | 2022**  
**1. Archivplan 2022**

15.12.2022  
17:38:39

42 Quirnheim

Betragsangaben in EUR

<b>Leistung</b>										
<b>Massnahme</b>										
<b>Aus-/Einzahlungs- schlüssel</b>	<b>Ausz./Einz- Konto</b>	<b>Bilanz- Konto</b>	<b>Ergebnis 2020</b>	<b>Planjahr 2021</b>	<b>Planjahr 2022</b>	<b>VE 2022</b>	<b>Planjahr 2023</b>	<b>Planjahr 2024</b>	<b>Planjahr 2025</b>	<b>Später</b>
<b>114301</b>	<b>Bauhof</b>									
<b>45</b>	<b>Erwerb und Veräußerung geringwertige Wirtschaftsgüter (60 bis 410 € netto)</b>									
29 Auszahlungen für Betriebs- und Geschäftsausstattung, Pflanzen und Tiere und geringwertige Vermögensgegenstände - Auszahlungen für bewegliche Sachen des Anlagevermögens unterhalb der Wertgrenze i.H.v. 410,00 Euro	785720 Auszahlungen für bewegliche Sachen des Anlagevermögens unterhalb der Wertgrenze i.H.v. 410,00 Euro	082400 Geringwertige Vermögensgegenst	0,00	1.000,00	1.000,00	0,00	1.000,00	1.000,00	0,00	0,00
			0,00	0,00	0,00	0,00	0,00	0,00	0,00	0,00
<i>Bemerkung:</i> Eventualposition; in 2021: Erwerb Gerätebox für 390 €, Ergebnis 2019: 1.740 € [148 € Feuerlöscher, 399 € Stihl Motorsense, 403 € Stihl Motorsäge, 790 € (Werkzeugkoffer 169 €, Bohrhammer 177 €, Akkuboehrschrauber 99 €, Handkreissäge 89 €, Kompressor 99 €, Vielzweckleiter 89 €, Alu-Auffahrrampe 68 €)]										
	<b>Gesamtauszahlungen:</b>		<b>0,00</b>	<b>1.000,00</b>	<b>1.000,00</b>	<b>0,00</b>	<b>1.000,00</b>	<b>1.000,00</b>	<b>0,00</b>	<b>0,00</b>
	<b>Gesamtauszahlungen im Hauptplan:</b>		<b>0,00</b>	<b>0,00</b>	<b>0,00</b>	<b>0,00</b>	<b>0,00</b>	<b>0,00</b>	<b>0,00</b>	<b>0,00</b>
	<b>Differenz Gesamtauszahlungen Nachtragsplan - Hauptplan:</b>		<b>0,00</b>	<b>1.000,00</b>	<b>1.000,00</b>	<b>0,00</b>	<b>1.000,00</b>	<b>1.000,00</b>	<b>0,00</b>	<b>0,00</b>
	<b>Saldo Aus- und Einzahlungen:</b>		<b>0,00</b>	<b>1.000,00</b>	<b>1.000,00</b>		<b>1.000,00</b>	<b>1.000,00</b>	<b>0,00</b>	<b>0,00</b>
	<b>Saldo Aus- und Einzahlungen im Hauptplan:</b>		<b>0,00</b>	<b>0,00</b>	<b>0,00</b>		<b>0,00</b>	<b>0,00</b>	<b>0,00</b>	<b>0,00</b>
	<b>Differenz Aus- und Einzahlungen Nachtragsplan - Hauptplan:</b>		<b>0,00</b>	<b>1.000,00</b>	<b>1.000,00</b>		<b>1.000,00</b>	<b>1.000,00</b>	<b>0,00</b>	<b>0,00</b>

# Investitionen nach Buchungsstellen 2021 | 2022

## 1. Archivplan 2022

15.12.2022  
17:38:39

42 Quirnheim

Betragsangaben in EUR

Leistung										
Massnahme										
Aus-/Einzahlungs- schlüssel	Ausz./Einz- Konto	Bilanz- Konto	Ergebnis 2020	Planjahr 2021	Planjahr 2022	VE 2022	Planjahr 2023	Planjahr 2024	Planjahr 2025	Später
<b>365201</b>	<b>Kindertagesstätte</b>									
<b>17</b>	<b>Erwerb und Verkauf von Betriebs- u. Geschäftsausstattung über 410 € netto</b>									
28 Auszahlungen für Betriebs- und Geschäftsausstattung, Pflanzen und Tiere und geringwertige Vermögensgegenstände - Auszahlungen für bewegliche Sachen des Anlagevermögens oberhalb der Wertgrenze i.H.v. 410,00 Euro	785710 Auszahlungen für bewegliche Sachen des Anlagevermögens oberhalb der Wertgrenze i.H.v. 410,00 Euro	082110 Betriebsausstattunç - Werkstatteneinricht	11.613,66 0,00	8.000,00 0,00	500,00 0,00	0,00 0,00	500,00 0,00	500,00 0,00	0,00 0,00	0,00 0,00
<i>Bemerkung:</i> Eventualposition; Nachtrag 2021: 3 Jalousien // Ergebnis 2020: 9.913 €, davon u.a. 1.400 € für Kletterreck und Balance-Balken, 2.777 € für Gartenhaus (Förderung aus Programm KitaPlus), Spülmaschine und Kühl- und Gefrierkombination für 5.370 € (Förderung aus Programm zur Unterstützung der Übermittagsbetreuung); in 2019: 1.975 € für ein Herd-Set und Dunstabzugshaube der Firma Siemens										
<b>Gesamtauszahlungen:</b>			<b>11.613,66</b>	<b>8.000,00</b>	<b>500,00</b>	<b>0,00</b>	<b>500,00</b>	<b>500,00</b>	<b>0,00</b>	<b>0,00</b>
<i>Gesamtauszahlungen im Hauptplan:</i>			<i>0,00</i>	<i>0,00</i>	<i>0,00</i>	<i>0,00</i>	<i>0,00</i>	<i>0,00</i>	<i>0,00</i>	<i>0,00</i>
<i>Differenz Gesamtauszahlungen Nachtragsplan - Hauptplan:</i>			<i>11.613,66</i>	<i>8.000,00</i>	<i>500,00</i>	<i>0,00</i>	<i>500,00</i>	<i>500,00</i>	<i>0,00</i>	<i>0,00</i>
<b>Saldo Aus- und Einzahlungen:</b>			<b>11.613,66</b>	<b>8.000,00</b>	<b>500,00</b>	<b>0,00</b>	<b>500,00</b>	<b>500,00</b>	<b>0,00</b>	<b>0,00</b>
<i>Saldo Aus- und Einzahlungen im Hauptplan:</i>			<i>0,00</i>	<i>0,00</i>	<i>0,00</i>	<i>0,00</i>	<i>0,00</i>	<i>0,00</i>	<i>0,00</i>	<i>0,00</i>
<i>Differenz Aus- und Einzahlungen Nachtragsplan - Hauptplan:</i>			<i>11.613,66</i>	<i>8.000,00</i>	<i>500,00</i>	<i>0,00</i>	<i>500,00</i>	<i>500,00</i>	<i>0,00</i>	<i>0,00</i>

**Investitionen nach Buchungsstellen 2021 | 2022**  
**1. Archivplan 2022**

15.12.2022  
17:38:39

42 Quirnheim

Betragsangaben in EUR

<b>Leistung</b>										
<b>Massnahme</b>										
<b>Aus-/Einzahlungs- schlüssel</b>	<b>Ausz./Einz- Konto</b>	<b>Bilanz- Konto</b>	<b>Ergebnis 2020</b>	<b>Planjahr 2021</b>	<b>Planjahr 2022</b>	<b>VE 2022</b>	<b>Planjahr 2023</b>	<b>Planjahr 2024</b>	<b>Planjahr 2025</b>	<b>Später</b>
<b>365201</b>	<b>Kindertagesstätte</b>									
<b>45</b>	<b>Erwerb und Veräußerung geringwertige Wirtschaftsgüter (60 bis 410 € netto)</b>									
29 Auszahlungen für Betriebs- und Geschäftsausstattung, Pflanzen und Tiere und geringwertige Vermögensgegenstände - Auszahlungen für bewegliche Sachen des Anlagevermögens unterhalb der Wertgrenze i.H.v. 410,00 Euro	785720 Auszahlungen für bewegliche Sachen des Anlagevermögens unterhalb der Wertgrenze i.H.v. 410,00 Euro	082400 Geringwertige Vermögensgegenst	0,00	600,00	600,00	0,00	600,00	600,00	0,00	0,00
			0,00	0,00	0,00	0,00	0,00	0,00	0,00	0,00
<i>Bemerkung:</i>										
	<b>Gesamtauszahlungen:</b>		<b>0,00</b>	<b>600,00</b>	<b>600,00</b>	<b>0,00</b>	<b>600,00</b>	<b>600,00</b>	<b>0,00</b>	<b>0,00</b>
	<b>Gesamtauszahlungen im Hauptplan:</b>		<b>0,00</b>	<b>0,00</b>	<b>0,00</b>	<b>0,00</b>	<b>0,00</b>	<b>0,00</b>	<b>0,00</b>	<b>0,00</b>
	<b>Differenz Gesamtauszahlungen Nachtragsplan - Hauptplan:</b>		<b>0,00</b>	<b>600,00</b>	<b>600,00</b>	<b>0,00</b>	<b>600,00</b>	<b>600,00</b>	<b>0,00</b>	<b>0,00</b>
	<b>Saldo Aus- und Einzahlungen:</b>		<b>0,00</b>	<b>600,00</b>	<b>600,00</b>		<b>600,00</b>	<b>600,00</b>	<b>0,00</b>	<b>0,00</b>
	<b>Saldo Aus- und Einzahlungen im Hauptplan:</b>		<b>0,00</b>	<b>0,00</b>	<b>0,00</b>		<b>0,00</b>	<b>0,00</b>	<b>0,00</b>	<b>0,00</b>
	<b>Differenz Aus- und Einzahlungen Nachtragsplan - Hauptplan:</b>		<b>0,00</b>	<b>600,00</b>	<b>600,00</b>		<b>600,00</b>	<b>600,00</b>	<b>0,00</b>	<b>0,00</b>
<b>366001</b>	<b>Kinderspielplätze</b>									
<b>35</b>	<b>Spielgeräte für Spielplatz</b>									
28 Auszahlungen für Betriebs- und Geschäftsausstattung, Pflanzen und Tiere und geringwertige Vermögensgegenstände - Auszahlungen für bewegliche Sachen des Anlagevermögens oberhalb der Wertgrenze i.H.v. 410,00 Euro	785710 Auszahlungen für bewegliche Sachen des Anlagevermögens oberhalb der Wertgrenze i.H.v. 410,00 Euro	082110 Betriebsausstattunç Werkstätteneinricht	0,00	0,00	1.000,00	0,00	0,00	1.000,00	0,00	0,00
			0,00	0,00	0,00	0,00	0,00	0,00	0,00	0,00
<i>Bemerkung:</i> Eventualposition; Ergebnis 2019: Erwerb neues Spielgerät für rd. 6.500 € (Erhöhung Ansatz um 500 €)										

**Investitionen nach Buchungsstellen 2021 | 2022**  
**1. Archivplan 2022**

15.12.2022  
17:38:39

42 Quirnheim

Betragsangaben in EUR

Leistung			Ergebnis 2020	Planjahr 2021	Planjahr 2022	VE 2022	Planjahr 2023	Planjahr 2024	Planjahr 2025	Später
Massnahme										
Aus-/Einzahlungs- schlüssel	Ausz./Einz- Konto	Bilanz- Konto								
Gesamtauszahlungen:			0,00	0,00	1.000,00	0,00	0,00	1.000,00	0,00	0,00
Gesamtauszahlungen im Hauptplan:			0,00	0,00	0,00	0,00	0,00	0,00	0,00	0,00
Differenz Gesamtauszahlungen Nachtragsplan - Hauptplan:			0,00	0,00	1.000,00	0,00	0,00	1.000,00	0,00	0,00
Saldo Aus- und Einzahlungen:			0,00	0,00	1.000,00		0,00	1.000,00	0,00	0,00
Saldo Aus- und Einzahlungen im Hauptplan:			0,00	0,00	0,00		0,00	0,00	0,00	0,00
Differenz Aus- und Einzahlungen Nachtragsplan - Hauptplan:			0,00	0,00	1.000,00		0,00	1.000,00	0,00	0,00

**541001    Gemeindestraßen**

**7            Erwerb Maschinen zur Landschaftspflege u. Unterhaltung Infrastruktur**

785600										
Auszahlungen    072910										
für Fahrzeuge, Sonstige -										
14 Auszahlungen für	Maschinen und	Überwachungs-								
Fahrzeuge, Maschinen und	technische	und								
technische Anlagen	Anlagen	Kontrollanlagen	0,00	3.000,00	0,00	0,00	0,00	0,00	0,00	0,00
			0,00	0,00	0,00	0,00	0,00	0,00	0,00	0,00

*Bemerkung:* 2021: Erwerb Geschwindigkeitsmessgerät

Gesamtauszahlungen:			0,00	3.000,00	0,00	0,00	0,00	0,00	0,00	0,00
Gesamtauszahlungen im Hauptplan:			0,00	0,00	0,00	0,00	0,00	0,00	0,00	0,00
Differenz Gesamtauszahlungen Nachtragsplan - Hauptplan:			0,00	3.000,00	0,00	0,00	0,00	0,00	0,00	0,00
Saldo Aus- und Einzahlungen:			0,00	3.000,00	0,00		0,00	0,00	0,00	0,00
Saldo Aus- und Einzahlungen im Hauptplan:			0,00	0,00	0,00		0,00	0,00	0,00	0,00
Differenz Aus- und Einzahlungen Nachtragsplan - Hauptplan:			0,00	3.000,00	0,00		0,00	0,00	0,00	0,00

**541001    Gemeindestraßen**

**8            Ausbau Ortsstraßen (PINrn. 558, 579 u. Teil v. 580) u. Erschließung (PINrn.545, 580) Ortsteil Boßweiler**

34 Anzahlungen auf										
Sonderposten zum										
Anlagevermögen - vom Land										
	681762	233100								
	Anzahlungen	Anzahlungen								
	auf	auf								
	Sonderposten	Sonderposten								
	zum	aus								
	Anlagevermögen	Zuwendungen								
	vom Land		0,00	56.000,00	0,00		0,00	0,00	0,00	0,00
			0,00	0,00	0,00		0,00	0,00	0,00	0,00

*Bemerkung:* 2021: Abruf Restmittel unter Berücksichtigung der voraussichtlichen Beitragsabrechnung (aus dem Investitionsstock 2015 wurde eine Zuweisung von 147.000 € bewilligt, 1. Abruf in Höhe von 34.900 € erfolgte in 2018)

# Investitionen nach Buchungsstellen 2021 | 2022

## 1. Archivplan 2022

15.12.2022  
17:38:39

42 Quirnheim

Betragsangaben in EUR

Leistung Massnahme	Aus-/Einzahlungs- schlüssel	Ausz./Einz- Konto	Bilanz- Konto	Ergebnis 2020	Planjahr 2021	Planjahr 2022	VE 2022	Planjahr 2023	Planjahr 2024	Planjahr 2025	Später
	682590 Beiträge und ähnliche Entgelte von übrigen Bereichen	682590 Beiträge und Entgelte - vom sonstigen privaten Bereich	232590 aus Beiträgen und ähnlichen Entgelten vom sonstigen privaten Bereich	0,00	14.160,00	0,00		0,00	0,00	0,00	0,00
				0,00	0,00	0,00		0,00	0,00	0,00	0,00
<i>Bemerkung:</i> Nachtrag 2021: Abrechnung Ausbaubeiträge; Abrechnung der Erschl.beiträge erfolgt in 2022 (gesamt rd. 395.350 € abzgl. Vorausleistung in 2018 v. 351.630 € auf Konto 233200)											
	<b>Gesamteinzahlungen:</b>			<b>0,00</b>	<b>70.160,00</b>	<b>0,00</b>		<b>0,00</b>	<b>0,00</b>	<b>0,00</b>	<b>0,00</b>
	<i>Gesamteinzahlungen im Hauptplan:</i>			<i>0,00</i>	<i>0,00</i>	<i>0,00</i>		<i>0,00</i>	<i>0,00</i>	<i>0,00</i>	<i>0,00</i>
	<i>Differenz Gesamteinzahlungen Nachtragsplan - Hauptplan:</i>			<i>0,00</i>	<i>70.160,00</i>	<i>0,00</i>		<i>0,00</i>	<i>0,00</i>	<i>0,00</i>	<i>0,00</i>
	<b>Saldo Aus- und Einzahlungen:</b>			<b>0,00</b>	<b>- 70.160,00</b>	<b>0,00</b>		<b>0,00</b>	<b>0,00</b>	<b>0,00</b>	<b>0,00</b>
	<i>Saldo Aus- und Einzahlungen im Hauptplan:</i>			<i>0,00</i>	<i>0,00</i>	<i>0,00</i>		<i>0,00</i>	<i>0,00</i>	<i>0,00</i>	<i>0,00</i>
	<i>Differenz Aus- und Einzahlungen Nachtragsplan - Hauptplan:</i>			<i>0,00</i>	<i>- 70.160,00</i>	<i>0,00</i>		<i>0,00</i>	<i>0,00</i>	<i>0,00</i>	<i>0,00</i>
<b>541001</b>	<b>Gemeindestraßen</b>										
<b>30</b>	<b>Erwerb u. Veräußerung von Grundstücken</b>										
	18 Einzahlungen für Infrastrukturvermögen, einschließlich Grundstücke und grundstücksgleiche Rechte	685300 Einzahlungen für Infrastrukturvermögen einschließlich Grundstücke und grundstücksgleiche Rechte	048240 Straßen - Gemeindestraßen	4.200,00	10.500,00	0,00		0,00	0,00	0,00	0,00
				0,00	0,00	0,00		0,00	0,00	0,00	0,00
<i>Bemerkung:</i> In 2021: Verkauf Teilfläche 122 m <sup>2</sup> aus 192 m <sup>2</sup> für 150 €/m <sup>2</sup> aus PINr. 375/12 Asselheimer Weg (Buchwert zum 30.6.21 Grundstück und Aufbau zusammen 10.500 € abzgl. Verkaufspreis 18.300 € = Gewinn 7.800 €, sh. BST. 541001-461120) // in 2020: Verkauf 60 m <sup>2</sup> für 70 €/m <sup>2</sup> aus PINr. 579 Hertlingshauser Str. (Buchwert 700 € abzgl. Verkaufspreis 4.200 € = Gewinn 3.500 €, sh. BST. 541001-461120)											
	<b>Gesamteinzahlungen:</b>			<b>4.200,00</b>	<b>10.500,00</b>	<b>0,00</b>		<b>0,00</b>	<b>0,00</b>	<b>0,00</b>	<b>0,00</b>
	<i>Gesamteinzahlungen im Hauptplan:</i>			<i>0,00</i>	<i>0,00</i>	<i>0,00</i>		<i>0,00</i>	<i>0,00</i>	<i>0,00</i>	<i>0,00</i>
	<i>Differenz Gesamteinzahlungen Nachtragsplan - Hauptplan:</i>			<i>4.200,00</i>	<i>10.500,00</i>	<i>0,00</i>		<i>0,00</i>	<i>0,00</i>	<i>0,00</i>	<i>0,00</i>
	<b>Saldo Aus- und Einzahlungen:</b>			<b>- 4.200,00</b>	<b>- 10.500,00</b>	<b>0,00</b>		<b>0,00</b>	<b>0,00</b>	<b>0,00</b>	<b>0,00</b>
	<i>Saldo Aus- und Einzahlungen im Hauptplan:</i>			<i>0,00</i>	<i>0,00</i>	<i>0,00</i>		<i>0,00</i>	<i>0,00</i>	<i>0,00</i>	<i>0,00</i>
	<i>Differenz Aus- und Einzahlungen Nachtragsplan - Hauptplan:</i>			<i>- 4.200,00</i>	<i>- 10.500,00</i>	<i>0,00</i>		<i>0,00</i>	<i>0,00</i>	<i>0,00</i>	<i>0,00</i>

**Investitionen nach Buchungsstellen 2021 | 2022**  
**1. Archivplan 2022**

15.12.2022  
17:38:39

42 Quirnheim

Betragsangaben in EUR

Leistung										
Massnahme										
Aus-/Einzahlungs- schlüssel	Ausz./Einz- Bilanz- Konto	Ergebnis 2020	Planjahr 2021	Planjahr 2022	VE 2022	Planjahr 2023	Planjahr 2024	Planjahr 2025	Später	
<b>541001</b>	<b>Gemeindestraßen</b>									
<b>32</b>	<b>Änderung / Erweiterung Straßenbeleuchtung</b>									
	785330									
	Auszahlung für									
	Infrastrukturvermö									
	einschließlich									
	Grundstücke									
	und									
	grundstücksgleich									
	Rechte,									
	Auszahlungen 048710									
	für Straßenbeleuchtung									
	Baumaßnahmen - Strom	0,00	6.300,00	0,00	0,00	0,00	0,00	0,00	0,00	
		0,00	0,00	0,00	0,00	0,00	0,00	0,00	0,00	
	22 Auszahlungen für									
	Infrastrukturvermögen,									
	einschließlich Grundstücke									
	und grundstücksgleiche									
	Rechte, Auszahlungen für									
	Baumaßnahmen									
	<i>Bemerkung:</i> Neue Str.lampe an der Bushaltestelle an der Ebertsheimer Straße für rd. 2800 € (in 2020 installiert, Zahlung erst in 2021) sowie rd. 3.500 € für eine Str.lampe Im Bieth									
	<b>Gesamtauszahlungen:</b>	<b>0,00</b>	<b>6.300,00</b>	<b>0,00</b>	<b>0,00</b>	<b>0,00</b>	<b>0,00</b>	<b>0,00</b>	<b>0,00</b>	
	<i>Gesamtauszahlungen im Hauptplan:</i>	<i>0,00</i>	<i>0,00</i>	<i>0,00</i>	<i>0,00</i>	<i>0,00</i>	<i>0,00</i>	<i>0,00</i>	<i>0,00</i>	
	<i>Differenz Gesamtauszahlungen Nachtragsplan - Hauptplan:</i>	<i>0,00</i>	<i>6.300,00</i>	<i>0,00</i>	<i>0,00</i>	<i>0,00</i>	<i>0,00</i>	<i>0,00</i>	<i>0,00</i>	
	<b>Saldo Aus- und Einzahlungen:</b>	<b>0,00</b>	<b>6.300,00</b>	<b>0,00</b>		<b>0,00</b>	<b>0,00</b>	<b>0,00</b>	<b>0,00</b>	
	<i>Saldo Aus- und Einzahlungen im Hauptplan:</i>	<i>0,00</i>	<i>0,00</i>	<i>0,00</i>		<i>0,00</i>	<i>0,00</i>	<i>0,00</i>	<i>0,00</i>	
	<i>Differenz Aus- und Einzahlungen Nachtragsplan - Hauptplan:</i>	<i>0,00</i>	<i>6.300,00</i>	<i>0,00</i>		<i>0,00</i>	<i>0,00</i>	<i>0,00</i>	<i>0,00</i>	
<b>541001</b>	<b>Gemeindestraßen</b>									
<b>34</b>	<b>Neubaugebiet Talblick (Erschließung u. Verkauf Baugrundstücke)</b>									
	785930									
	Auszahlungen									
	für Anlagen im									
	Bau und für									
	geleistete									
	Anzahlungen,									
	Auszahlungen									
	für 096100 Anlagen									
	Baumaßnahmen im Bau	0,00	0,00	525.000,00	0,00	0,00	0,00	0,00	0,00	
		0,00	0,00	0,00	0,00	0,00	0,00	0,00	0,00	
	<i>Bemerkung:</i> Nachtrag 2021: Streichung Ansatz für erste Kosten, Umsetzung ab 2022									
	<b>Gesamtauszahlungen:</b>	<b>0,00</b>	<b>0,00</b>	<b>525.000,00</b>	<b>0,00</b>	<b>0,00</b>	<b>0,00</b>	<b>0,00</b>	<b>0,00</b>	
	<i>Gesamtauszahlungen im Hauptplan:</i>	<i>0,00</i>	<i>0,00</i>	<i>0,00</i>	<i>0,00</i>	<i>0,00</i>	<i>0,00</i>	<i>0,00</i>	<i>0,00</i>	

# Investitionen nach Buchungsstellen 2021 | 2022

## 1. Archivplan 2022

15.12.2022  
17:38:39

42 Quirnheim

Betragsangaben in EUR

Leistung Massnahme	Aus-/Einzahlungs- schlüssel	Ausz./Einz- Konto	Bilanz- Konto	Ergebnis 2020	Planjahr 2021	Planjahr 2022	VE 2022	Planjahr 2023	Planjahr 2024	Planjahr 2025	Später
<i>Differenz Gesamtauszahlungen Nachtragsplan - Hauptplan:</i>				0,00	0,00	525.000,00	0,00	0,00	0,00	0,00	0,00
14 Anzahlungen für Beiträge - vom privaten Bereich	682750	Anzahlungen für Beiträge - vom privaten Bereich	233200 Anzahlungen auf Sonderposten aus Beiträgen und ähnlichen Entgelten	0,00	0,00	170.000,00		0,00	0,00	0,00	0,00
<i>Bemerkung:</i> Anteilige Erschließungsbeiträge der bisherigen Grundstückseigentümer				0,00	0,00	0,00		0,00	0,00	0,00	0,00
<b>Gesamteinzahlungen:</b>				<b>0,00</b>	<b>0,00</b>	<b>170.000,00</b>		<b>0,00</b>	<b>0,00</b>	<b>0,00</b>	<b>0,00</b>
<i>Gesamteinzahlungen im Hauptplan:</i>				<i>0,00</i>	<i>0,00</i>	<i>0,00</i>		<i>0,00</i>	<i>0,00</i>	<i>0,00</i>	<i>0,00</i>
<i>Differenz Gesamteinzahlungen Nachtragsplan - Hauptplan:</i>				<i>0,00</i>	<i>0,00</i>	<i>170.000,00</i>		<i>0,00</i>	<i>0,00</i>	<i>0,00</i>	<i>0,00</i>
<b>Saldo Aus- und Einzahlungen:</b>				<b>0,00</b>	<b>0,00</b>	<b>355.000,00</b>		<b>0,00</b>	<b>0,00</b>	<b>0,00</b>	<b>0,00</b>
<i>Saldo Aus- und Einzahlungen im Hauptplan:</i>				<i>0,00</i>	<i>0,00</i>	<i>0,00</i>		<i>0,00</i>	<i>0,00</i>	<i>0,00</i>	<i>0,00</i>
<i>Differenz Aus- und Einzahlungen Nachtragsplan - Hauptplan:</i>				<i>0,00</i>	<i>0,00</i>	<i>355.000,00</i>		<i>0,00</i>	<i>0,00</i>	<i>0,00</i>	<i>0,00</i>
<b>552011</b>	<b>Außengebietsentwässerung (u.a. gemeindliche Regenrückhaltebecken, Oberflächenwasserkanäle)</b>										
<b>41</b>	<b>Hochwasserschutz 1. BA; Bau von 2 Regenrückhaltebecken</b>										
	785930										
	Auszahlungen für Anlagen im Bau und für geleistete										
31 Anzahlungen für Anlagen im Bau und für geleistete	Anzahlungen, Auszahlungen für Baumaßnahmen	096100 Anlagen im Bau		0,00	0,00	437.500,00	0,00	675.000,00	500.000,00	0,00	0,00
				0,00	0,00	0,00	0,00	0,00	0,00	0,00	0,00
<i>Bemerkung:</i> Nachtrag 2021: Streichung Ansatz für erste Kosten, Beginn ab 2022. Im Nachtrag des Jahre 2022 erfolgt eine Trennung der Bauabschnitte in eigene Maßnahmennummern. // Die Gesamtmaßnahme teilt sich in 3 Bauabschnitte: 1. BA Bau von 2 Regenrückhaltebecken (in den Ausgleichsflächen oberhalb BG Talblick, nord-östlich), 2. BA Sanierung Amykanal (Regenwasserkanal Ebertsheimer Str.) und 3. BA Anlegen von Terrassen zur Hochwasservorsorge (westlich der Ortslage). Ab 2022 Ausführungskosten von 330.000 € für den 1. BA. Der 2. BA ist eine Maßnahme der VG-Werke, woran sich die Ortsgemeinde mit 50 % (= 150.000 €) der Kosten von rd. 300.000 € beteiligt: der Investitionskostenzuschuss an die Werke ist mit jeweils 75.000 € in den Jahren 2022 und 2023 eingeplant; der 3. BA mit Gesamtkosten von 1,1 Mio € ist in 2023 und 2024 dargestellt.											
<b>Gesamtauszahlungen:</b>				<b>0,00</b>	<b>0,00</b>	<b>437.500,00</b>	<b>0,00</b>	<b>675.000,00</b>	<b>500.000,00</b>	<b>0,00</b>	<b>0,00</b>
<i>Gesamtauszahlungen im Hauptplan:</i>				<i>0,00</i>	<i>0,00</i>	<i>0,00</i>	<i>0,00</i>	<i>0,00</i>	<i>0,00</i>	<i>0,00</i>	<i>0,00</i>
<i>Differenz Gesamtauszahlungen Nachtragsplan - Hauptplan:</i>				<i>0,00</i>	<i>0,00</i>	<i>437.500,00</i>	<i>0,00</i>	<i>675.000,00</i>	<i>500.000,00</i>	<i>0,00</i>	<i>0,00</i>

# Investitionen nach Buchungsstellen 2021 | 2022

## 1. Archivplan 2022

15.12.2022  
17:38:39

42 Quirnheim

Betragsangaben in EUR

Leistung Massnahme	Aus-/Einzahlungs- schlüssel	Ausz./Einz- Konto	Bilanz- Konto	Ergebnis 2020	Planjahr 2021	Planjahr 2022	VE 2022	Planjahr 2023	Planjahr 2024	Planjahr 2025	Später
	34 Anzahlungen auf Sonderposten zum Anlagevermögen - vom Land	681762 Anzahlungen auf Sonderposten zum Anlagevermögen vom Land	233100 Anzahlungen auf Sonderposten aus Zuwendungen vom Land	0,00 0,00	0,00 0,00	165.000,00 0,00		300.000,00 0,00	250.000,00 0,00	0,00 0,00	0,00 0,00
<i>Bemerkung:</i> Für den 1. und 3. BA soll ein Förderantrag gestellt werden (Planung mit 50 % der Kosten). Eine Förderung des 2. BA ist laut Bauabteilung sehr unwahrscheinlich.											
	<b>Gesamteinzahlungen:</b>			<b>0,00</b>	<b>0,00</b>	<b>165.000,00</b>		<b>300.000,00</b>	<b>250.000,00</b>	<b>0,00</b>	<b>0,00</b>
	<i>Gesamteinzahlungen im Hauptplan:</i>			<i>0,00</i>	<i>0,00</i>	<i>0,00</i>		<i>0,00</i>	<i>0,00</i>	<i>0,00</i>	<i>0,00</i>
	<i>Differenz Gesamteinzahlungen Nachtragsplan - Hauptplan:</i>			<i>0,00</i>	<i>0,00</i>	<i>165.000,00</i>		<i>300.000,00</i>	<i>250.000,00</i>	<i>0,00</i>	<i>0,00</i>
	<b>Saldo Aus- und Einzahlungen:</b>			<b>0,00</b>	<b>0,00</b>	<b>272.500,00</b>		<b>375.000,00</b>	<b>250.000,00</b>	<b>0,00</b>	<b>0,00</b>
	<i>Saldo Aus- und Einzahlungen im Hauptplan:</i>			<i>0,00</i>	<i>0,00</i>	<i>0,00</i>		<i>0,00</i>	<i>0,00</i>	<i>0,00</i>	<i>0,00</i>
	<i>Differenz Aus- und Einzahlungen Nachtragsplan - Hauptplan:</i>			<i>0,00</i>	<i>0,00</i>	<i>272.500,00</i>		<i>375.000,00</i>	<i>250.000,00</i>	<i>0,00</i>	<i>0,00</i>
<b>552011</b>	<b>Außengebietsentwässerung (u.a. gemeindliche Regenrückhaltebecken, Oberflächenwasserkanäle)</b>										
<b>43</b>	<b>Investitionskostenzuschüsse an VG-Werke</b>										
	7 Auszahlungen für Investitionszuschüsse Nutzungsberechtigter	784200 Auszahlungen für Investitionszuschü Nutzungsberechtigter	019100 Anzahlungen auf immaterielle Vermögensgegenst	0,00 0,00	0,00 0,00	157.500,00 0,00	0,00 0,00	472.500,00 0,00	0,00 0,00	0,00 0,00	0,00 0,00
<i>Bemerkung:</i> Die OG beteiligt sich mit 30 % der Gesamtkosten am Neubau des Regenrückhaltebeckens Boßweiler. Gem. Kostenschätzung von SIA belaufen sich die Gesamtkosten für ein Becken mit 12.000 m <sup>3</sup> auf rd. 2,1 Mio €. Weitere Kosten für Vermessung, Gutachten, landespflegerischer Ausgleich müssen noch ermittelt werden. Baubeginn frühestens Mitte 2022, abhängig von der Fertigstellung des Hochwasserschutzkonzepts (Veranschlagung daher rd. 25 % der Kosten in 2022, Rest in 2023). Zur Teilfinanzierung der Kostenbeteiligung von 630.000 € ist eine mögl. Landeszuweisung aus Wasserwirtschaftsmitteln von 315.000 € (= 50 %) eingeplant.											
	<b>Gesamtauszahlungen:</b>			<b>0,00</b>	<b>0,00</b>	<b>157.500,00</b>	<b>0,00</b>	<b>472.500,00</b>	<b>0,00</b>	<b>0,00</b>	<b>0,00</b>
	<i>Gesamtauszahlungen im Hauptplan:</i>			<i>0,00</i>	<i>0,00</i>	<i>0,00</i>	<i>0,00</i>	<i>0,00</i>	<i>0,00</i>	<i>0,00</i>	<i>0,00</i>
	<i>Differenz Gesamtauszahlungen Nachtragsplan - Hauptplan:</i>			<i>0,00</i>	<i>0,00</i>	<i>157.500,00</i>	<i>0,00</i>	<i>472.500,00</i>	<i>0,00</i>	<i>0,00</i>	<i>0,00</i>

**Investitionen nach Buchungsstellen 2021 | 2022**  
**1. Archivplan 2022**

15.12.2022  
17:38:39

42 Quirnheim

Betragsangaben in EUR

<b>Leistung</b>										
<b>Massnahme</b>										
<b>Aus-/Einzahlungs- schlüssel</b>	<b>Ausz./Einz- Konto</b>	<b>Bilanz- Konto</b>	<b>Ergebnis 2020</b>	<b>Planjahr 2021</b>	<b>Planjahr 2022</b>	<b>VE 2022</b>	<b>Planjahr 2023</b>	<b>Planjahr 2024</b>	<b>Planjahr 2025</b>	<b>Später</b>
34 Anzahlungen auf Sonderposten zum Anlagevermögen - vom Land	681762 Anzahlungen auf Sonderposten zum Anlagevermögen vom Land	233100 Anzahlungen auf Sonderposten aus Zuwendungen	0,00 0,00	0,00 0,00	0,00 0,00		315.000,00 0,00	0,00 0,00	0,00 0,00	0,00 0,00
<i>Bemerkung:</i> Zur Teilfinanzierung der Kostenbeteiligung von 630.000 € am Bau des Regenrückhaltebeckens Boßweiler ist eine mögl. Landeszuweisung aus Wasserwirtschaftsmitteln von 315.000 € (= 50 %) eingeplant.										
	<b>Gesamteinzahlungen:</b>		<b>0,00</b>	<b>0,00</b>	<b>0,00</b>		<b>315.000,00</b>	<b>0,00</b>	<b>0,00</b>	<b>0,00</b>
	<b>Gesamteinzahlungen im Hauptplan:</b>		<b>0,00</b>	<b>0,00</b>	<b>0,00</b>		<b>0,00</b>	<b>0,00</b>	<b>0,00</b>	<b>0,00</b>
	<b>Differenz Gesamteinzahlungen Nachtragsplan - Hauptplan:</b>		<b>0,00</b>	<b>0,00</b>	<b>0,00</b>		<b>315.000,00</b>	<b>0,00</b>	<b>0,00</b>	<b>0,00</b>
	<b>Saldo Aus- und Einzahlungen:</b>		<b>0,00</b>	<b>0,00</b>	<b>157.500,00</b>		<b>157.500,00</b>	<b>0,00</b>	<b>0,00</b>	<b>0,00</b>
	<b>Saldo Aus- und Einzahlungen im Hauptplan:</b>		<b>0,00</b>	<b>0,00</b>	<b>0,00</b>		<b>0,00</b>	<b>0,00</b>	<b>0,00</b>	<b>0,00</b>
	<b>Differenz Aus- und Einzahlungen Nachtragsplan - Hauptplan:</b>		<b>0,00</b>	<b>0,00</b>	<b>157.500,00</b>		<b>157.500,00</b>	<b>0,00</b>	<b>0,00</b>	<b>0,00</b>

**552103 Entwicklung und Sanierung von natürlichen Gewässern**  
**21 Renaturierung Weedbach von Spielplatz bis Sportplatz, 2. BA**

31 Auszahlungen für Anlagen im Bau und für geleistete Anzahlungen, Auszahlungen für Baumaßnahmen	785930 Auszahlungen für Anlagen im Bau und für geleistete Anzahlungen, Auszahlungen für Baumaßnahmen	096100 Anlagen im Bau	0,00 0,00	0,00 0,00	135.000,00 0,00	0,00 0,00	75.000,00 0,00	925.000,00 0,00	0,00 0,00	0,00 0,00
---	--	--------------------------	--------------	--------------	--------------------	--------------	-------------------	--------------------	--------------	--------------

*Bemerkung:* Nachtrag 2021: Ansatz erste Kosten gestrichen, Beginn in 2022; Gesamtkosten: 153.000 € // in 2023 und 2024 Planungskosten von je 75.000 € für den 3. BA (von Sportplatz bis Eisbach), Ausführung in 2024 (Gesamtkosten: 1 Mio €)

	<b>Gesamtauszahlungen:</b>		<b>0,00</b>	<b>0,00</b>	<b>135.000,00</b>	<b>0,00</b>	<b>75.000,00</b>	<b>925.000,00</b>	<b>0,00</b>	<b>0,00</b>
	<b>Gesamtauszahlungen im Hauptplan:</b>		<b>0,00</b>	<b>0,00</b>	<b>0,00</b>	<b>0,00</b>	<b>0,00</b>	<b>0,00</b>	<b>0,00</b>	<b>0,00</b>
	<b>Differenz Gesamtauszahlungen Nachtragsplan - Hauptplan:</b>		<b>0,00</b>	<b>0,00</b>	<b>135.000,00</b>	<b>0,00</b>	<b>75.000,00</b>	<b>925.000,00</b>	<b>0,00</b>	<b>0,00</b>

# Investitionen nach Buchungsstellen 2021 | 2022

## 1. Archivplan 2022

15.12.2022  
17:38:39

42 Quirnheim

Betragsangaben in EUR

Leistung Massnahme	Aus-/Einzahlungs- schlüssel	Ausz./Einz- Konto	Bilanz- Konto	Ergebnis 2020	Planjahr 2021	Planjahr 2022	VE 2022	Planjahr 2023	Planjahr 2024	Planjahr 2025	Später
34 Anzahlungen auf Sonderposten zum Anlagevermögen - vom Land				0,00	0,00	137.700,00		0,00	900.000,00	0,00	0,00
auf Sonderposten zum Anlagevermögen vom Land				0,00	0,00	137.700,00		0,00	900.000,00	0,00	0,00
auf Sonderposten zum Anlagevermögen vom Land				0,00	0,00	137.700,00		0,00	900.000,00	0,00	0,00
<i>Bemerkung:</i> Bewilligte 90 %-ige Förderung für den 2. BA = 137.700 €; auch für den 3. BA soll ein Förderantrag gestellt werden (Planung ebenfalls mit 90 %)											
<b>Gesamteinzahlungen:</b>				<b>0,00</b>	<b>0,00</b>	<b>137.700,00</b>		<b>0,00</b>	<b>900.000,00</b>	<b>0,00</b>	<b>0,00</b>
<i>Gesamteinzahlungen im Hauptplan:</i>				<i>0,00</i>	<i>0,00</i>	<i>0,00</i>		<i>0,00</i>	<i>0,00</i>	<i>0,00</i>	<i>0,00</i>
<i>Differenz Gesamteinzahlungen Nachtragsplan - Hauptplan:</i>				<i>0,00</i>	<i>0,00</i>	<i>137.700,00</i>		<i>0,00</i>	<i>900.000,00</i>	<i>0,00</i>	<i>0,00</i>
<b>Saldo Aus- und Einzahlungen:</b>				<b>0,00</b>	<b>0,00</b>	<b>- 2.700,00</b>		<b>75.000,00</b>	<b>25.000,00</b>	<b>0,00</b>	<b>0,00</b>
<i>Saldo Aus- und Einzahlungen im Hauptplan:</i>				<i>0,00</i>	<i>0,00</i>	<i>0,00</i>		<i>0,00</i>	<i>0,00</i>	<i>0,00</i>	<i>0,00</i>
<i>Differenz Aus- und Einzahlungen Nachtragsplan - Hauptplan:</i>				<i>0,00</i>	<i>0,00</i>	<i>- 2.700,00</i>		<i>75.000,00</i>	<i>25.000,00</i>	<i>0,00</i>	<i>0,00</i>
<b>553001</b>	<b>Friedhofs- und Bestattungswesen</b>										
<b>2</b>	<b>Friedhof Quirnheim -Grabnutzungsentgelte-</b>										
15 Grabnutzungsentgelte				982,00	4.000,00	4.000,00		4.000,00	4.000,00	0,00	0,00
Grabnutzungsentgelte				0,00	0,00	0,00		0,00	0,00	0,00	0,00
<i>Bemerkung:</i>											
<b>Gesamteinzahlungen:</b>				<b>982,00</b>	<b>4.000,00</b>	<b>4.000,00</b>		<b>4.000,00</b>	<b>4.000,00</b>	<b>0,00</b>	<b>0,00</b>
<i>Gesamteinzahlungen im Hauptplan:</i>				<i>0,00</i>	<i>0,00</i>	<i>0,00</i>		<i>0,00</i>	<i>0,00</i>	<i>0,00</i>	<i>0,00</i>
<i>Differenz Gesamteinzahlungen Nachtragsplan - Hauptplan:</i>				<i>982,00</i>	<i>4.000,00</i>	<i>4.000,00</i>		<i>4.000,00</i>	<i>4.000,00</i>	<i>0,00</i>	<i>0,00</i>
<b>Saldo Aus- und Einzahlungen:</b>				<b>- 982,00</b>	<b>- 4.000,00</b>	<b>- 4.000,00</b>		<b>- 4.000,00</b>	<b>- 4.000,00</b>	<b>0,00</b>	<b>0,00</b>
<i>Saldo Aus- und Einzahlungen im Hauptplan:</i>				<i>0,00</i>	<i>0,00</i>	<i>0,00</i>		<i>0,00</i>	<i>0,00</i>	<i>0,00</i>	<i>0,00</i>
<i>Differenz Aus- und Einzahlungen Nachtragsplan - Hauptplan:</i>				<i>- 982,00</i>	<i>- 4.000,00</i>	<i>- 4.000,00</i>		<i>- 4.000,00</i>	<i>- 4.000,00</i>	<i>0,00</i>	<i>0,00</i>

# Investitionen nach Buchungsstellen 2021 | 2022

## 1. Archivplan 2022

15.12.2022  
17:38:39

42 Quirnheim

Betragsangaben in EUR

Leistung										
Massnahme										
Aus-/Einzahlungs- schlüssel	Ausz./Einz- Konto	Bilanz- Konto	Ergebnis 2020	Planjahr 2021	Planjahr 2022	VE 2022	Planjahr 2023	Planjahr 2024	Planjahr 2025	Später
<b>553001</b>	<b>Friedhofs- und Bestattungswesen</b>									
<b>17</b>	<b>Erwerb und Verkauf von Betriebs- u. Geschäftsausstattung über 410 € netto</b>									
28 Auszahlungen für Betriebs- und Geschäftsausstattung, Pflanzen und Tiere und geringwertige Vermögensgegenstände - Auszahlungen für bewegliche Sachen des Anlagevermögens oberhalb der Wertgrenze i.H.v. 410,00 Euro	785710 Auszahlungen für bewegliche Sachen des Anlagevermögens oberhalb der Wertgrenze i.H.v. 410,00 Euro	082110 Betriebsausstattung - Werkstätteneinricht	0,00	500,00	500,00	0,00	500,00	500,00	0,00	0,00
			0,00	0,00	0,00	0,00	0,00	0,00	0,00	0,00
<i>Bemerkung:</i>	Eventualposition									
	<b>Gesamtauszahlungen:</b>		<b>0,00</b>	<b>500,00</b>	<b>500,00</b>	<b>0,00</b>	<b>500,00</b>	<b>500,00</b>	<b>0,00</b>	<b>0,00</b>
	<i>Gesamtauszahlungen im Hauptplan:</i>		<i>0,00</i>	<i>0,00</i>	<i>0,00</i>	<i>0,00</i>	<i>0,00</i>	<i>0,00</i>	<i>0,00</i>	<i>0,00</i>
	<i>Differenz Gesamtauszahlungen Nachtragsplan - Hauptplan:</i>		<i>0,00</i>	<i>500,00</i>	<i>500,00</i>	<i>0,00</i>	<i>500,00</i>	<i>500,00</i>	<i>0,00</i>	<i>0,00</i>
	<b>Saldo Aus- und Einzahlungen:</b>		<b>0,00</b>	<b>500,00</b>	<b>500,00</b>		<b>500,00</b>	<b>500,00</b>	<b>0,00</b>	<b>0,00</b>
	<i>Saldo Aus- und Einzahlungen im Hauptplan:</i>		<i>0,00</i>	<i>0,00</i>	<i>0,00</i>		<i>0,00</i>	<i>0,00</i>	<i>0,00</i>	<i>0,00</i>
	<i>Differenz Aus- und Einzahlungen Nachtragsplan - Hauptplan:</i>		<i>0,00</i>	<i>500,00</i>	<i>500,00</i>		<i>500,00</i>	<i>500,00</i>	<i>0,00</i>	<i>0,00</i>

**554001 Naturschutz- und Landschaftspflege (Öko-Konto)**

**33 Kompensationsmaßnahmen**

31 Auszahlungen für Anlagen im Bau und für geleistete Anzahlungen, Auszahlungen für Baumaßnahmen	785930 Auszahlungen für Anlagen im Bau und für geleistete Anzahlungen, Auszahlungen für Baumaßnahmen im Bau	096100 Anlagen im Bau	0,00	10.000,00	50.000,00	0,00	0,00	0,00	0,00	0,00
			0,00	0,00	0,00	0,00	0,00	0,00	0,00	0,00

*Bemerkung:* Die Fa. MVV Regioplan GmbH wird in 2021 für rd. 10.000 € ein Gesamtkonzept erstellen. Für dessen Umsetzung sind in 2022 erste Kosten von 50.000 € für die Durchführung von Kompensationsmaßnahmen vorgesehen (Komp.verpflichtungen für die Bebauungspläne "Am Asselheimer Weg Änd. III, Erw. II", "Am Asselheimer Weg Änd. IV, Erw. II", "Kleine Wust" und "Boßweiler"). Die Kosten der Entwicklungspflege in Folgejahren sind noch zu ermitteln.

**Investitionen nach Buchungsstellen 2021 | 2022**  
**1. Archivplan 2022**

15.12.2022  
17:38:39

42 Quirnheim

Betragsangaben in EUR

Leistung										
Massnahme										
Aus-/Einzahlungs- schlüssel	Ausz./Einz- Konto	Bilanz- Konto	Ergebnis 2020	Planjahr 2021	Planjahr 2022	VE 2022	Planjahr 2023	Planjahr 2024	Planjahr 2025	Später
		<b>Gesamtauszahlungen:</b>	0,00	10.000,00	50.000,00	0,00	0,00	0,00	0,00	0,00
		<i>Gesamtauszahlungen im Hauptplan:</i>	0,00	0,00	0,00	0,00	0,00	0,00	0,00	0,00
		<i>Differenz Gesamtauszahlungen Nachtragsplan - Hauptplan:</i>	0,00	10.000,00	50.000,00	0,00	0,00	0,00	0,00	0,00
		<b>Saldo Aus- und Einzahlungen:</b>	0,00	10.000,00	50.000,00		0,00	0,00	0,00	0,00
		<i>Saldo Aus- und Einzahlungen im Hauptplan:</i>	0,00	0,00	0,00		0,00	0,00	0,00	0,00
		<i>Differenz Aus- und Einzahlungen Nachtragsplan - Hauptplan:</i>	0,00	10.000,00	50.000,00		0,00	0,00	0,00	0,00

**555901 Feldwege, Landwirtschaftswege, Wirtschaftswege**

**26 Wirtschaftswegebaumaßnahmen**

16 Einzahlungen für unbebaute Grundstücke und grundstücksgleiche Rechte	685100 Einzahlungen für unbebaute Grundstücke und grundstücksgleich Rechte	048340 Wege - landwirtschaftliche Wege								
			0,00	5.700,00	0,00		0,00	0,00	0,00	0,00
			0,00	0,00	0,00		0,00	0,00	0,00	0,00

*Bemerkung:* Nachtrag 2021: Einzahlung aus Auflösung Restkassenbestand Teilnehmergemeinschaft Flurbereinigung Kindenheim/Bockenheim/Quirnheim

		<b>Gesamteinzahlungen:</b>	0,00	5.700,00	0,00		0,00	0,00	0,00	0,00
		<i>Gesamteinzahlungen im Hauptplan:</i>	0,00	0,00	0,00		0,00	0,00	0,00	0,00
		<i>Differenz Gesamteinzahlungen Nachtragsplan - Hauptplan:</i>	0,00	5.700,00	0,00		0,00	0,00	0,00	0,00
		<b>Saldo Aus- und Einzahlungen:</b>	0,00	- 5.700,00	0,00		0,00	0,00	0,00	0,00
		<i>Saldo Aus- und Einzahlungen im Hauptplan:</i>	0,00	0,00	0,00		0,00	0,00	0,00	0,00
		<i>Differenz Aus- und Einzahlungen Nachtragsplan - Hauptplan:</i>	0,00	- 5.700,00	0,00		0,00	0,00	0,00	0,00

**555901 Feldwege, Landwirtschaftswege, Wirtschaftswege**

**30 Erwerb u. Veräußerung von Grundstücken**

16 Einzahlungen für unbebaute Grundstücke und grundstücksgleiche Rechte	685100 Einzahlungen für unbebaute Grundstücke und grundstücksgleich Rechte	048340 Wege - landwirtschaftliche Wege								
			6.360,00	40,00	0,00		0,00	0,00	0,00	0,00
			0,00	0,00	0,00		0,00	0,00	0,00	0,00

*Bemerkung:* In 2021: Verkauf weitere Teilfläche von 26 m<sup>2</sup> zu 120 €/m<sup>2</sup> aus PINr. 504/2 Wirtschaftsweg Am Fasanhaus (Verkaufspreis 3.120 € abzgl. rd. 40 € Buchwert = rd. 3.080 € Gewinn bei BST. 555901-461120 im Ergebnishaushalt) // in 2020: Verkauf 53 m<sup>2</sup> zu 120 €/m<sup>2</sup> aus PINr. 504/2 Am Fasanhaus (Verkaufspreis 6.360 € abzgl. rd. 90 € Buchwert = rd. 6.270 € Gewinn bei BST. 555901-461120 im Ergebnishaushalt)



# Investitionen nach Buchungsstellen 2021 | 2022

## 1. Archivplan 2022

15.12.2022  
17:38:39

42 Quirnheim

Betragsangaben in EUR

Leistung										
Massnahme										
Aus-/Einzahlungs- schlüssel	Ausz./Einz- Konto	Bilanz- Konto	Ergebnis 2020	Planjahr 2021	Planjahr 2022	VE 2022	Planjahr 2023	Planjahr 2024	Planjahr 2025	Später
<b>573121</b>	<b>Bürgerhaus Langgasse 24</b>									
<b>17</b>	<b>Erwerb und Verkauf von Betriebs- u. Geschäftsausstattung über 410 € netto</b>									
28 Auszahlungen für Betriebs- und Geschäftsausstattung, Pflanzen und Tiere und geringwertige Vermögensgegenstände - Auszahlungen für bewegliche Sachen des Anlagevermögens oberhalb der Wertgrenze i.H.v. 410,00 Euro	785710 Auszahlungen für bewegliche Sachen des Anlagevermögens oberhalb der Wertgrenze i.H.v. 410,00 Euro	082110 Betriebsausstattung - Werkstätteneinricht	0,00	4.500,00	500,00	0,00	500,00	500,00	0,00	0,00
			0,00	0,00	0,00	0,00	0,00	0,00	0,00	0,00
<i>Bemerkung:</i>	Eventualposition; in 2021: Erwerb Glasspülmaschine									
	<b>Gesamtauszahlungen:</b>		<b>0,00</b>	<b>4.500,00</b>	<b>500,00</b>	<b>0,00</b>	<b>500,00</b>	<b>500,00</b>	<b>0,00</b>	<b>0,00</b>
	<i>Gesamtauszahlungen im Hauptplan:</i>		<i>0,00</i>	<i>0,00</i>	<i>0,00</i>	<i>0,00</i>	<i>0,00</i>	<i>0,00</i>	<i>0,00</i>	<i>0,00</i>
	<i>Differenz Gesamtauszahlungen Nachtragsplan - Hauptplan:</i>		<i>0,00</i>	<i>4.500,00</i>	<i>500,00</i>	<i>0,00</i>	<i>500,00</i>	<i>500,00</i>	<i>0,00</i>	<i>0,00</i>
	<b>Saldo Aus- und Einzahlungen:</b>		<b>0,00</b>	<b>4.500,00</b>	<b>500,00</b>		<b>500,00</b>	<b>500,00</b>	<b>0,00</b>	<b>0,00</b>
	<i>Saldo Aus- und Einzahlungen im Hauptplan:</i>		<i>0,00</i>	<i>0,00</i>	<i>0,00</i>		<i>0,00</i>	<i>0,00</i>	<i>0,00</i>	<i>0,00</i>
	<i>Differenz Aus- und Einzahlungen Nachtragsplan - Hauptplan:</i>		<i>0,00</i>	<i>4.500,00</i>	<i>500,00</i>		<i>500,00</i>	<i>500,00</i>	<i>0,00</i>	<i>0,00</i>
<b>575001</b>	<b>Tourismusförderung</b>									
<b>42</b>	<b>Infohäuschen im Bereich Bushaltestelle inkl. App für Römische Palastvilla und Info-Tafeln</b>									
31 Auszahlungen für Anlagen im Bau und für geleistete Anzahlungen, Auszahlungen für Baumaßnahmen	785930 Auszahlungen für Anlagen im Bau und für geleistete Anzahlungen, Auszahlungen für Baumaßnahmen im Bau	096100 Anlagen im Bau	2.380,00	41.200,00	0,00	0,00	0,00	0,00	0,00	0,00
			0,00	0,00	0,00	0,00	0,00	0,00	0,00	0,00
<i>Bemerkung:</i>	Die Maßnahme schließt mit Gesamtkosten von 44.720 € ab. Das Projekt erhält eine Premiumförderung von 75 % aus dem LEADER-Programm (33.540 €)									
	<b>Gesamtauszahlungen:</b>		<b>2.380,00</b>	<b>41.200,00</b>	<b>0,00</b>	<b>0,00</b>	<b>0,00</b>	<b>0,00</b>	<b>0,00</b>	<b>0,00</b>
	<i>Gesamtauszahlungen im Hauptplan:</i>		<i>0,00</i>	<i>0,00</i>	<i>0,00</i>	<i>0,00</i>	<i>0,00</i>	<i>0,00</i>	<i>0,00</i>	<i>0,00</i>

# Investitionen nach Buchungsstellen 2021 | 2022

## 1. Archivplan 2022

15.12.2022  
17:38:39

42 Quirnheim

Betragsangaben in EUR

Leistung Massnahme	Aus-/Einzahlungs- schlüssel	Ausz./Einz- Konto	Bilanz- Konto	Ergebnis 2020	Planjahr 2021	Planjahr 2022	VE 2022	Planjahr 2023	Planjahr 2024	Planjahr 2025	Später
<i>Differenz Gesamtauszahlungen Nachtragsplan - Hauptplan:</i>				2.380,00	41.200,00	0,00	0,00	0,00	0,00	0,00	0,00
34 Anzahlungen auf Sonderposten zum Anlagevermögen - vom Land	681762 Anzahlungen auf Sonderposten zum Anlagevermögen vom Land	233100 Anzahlungen auf Sonderposten aus Zuwendungen		0,00	33.540,00	0,00		0,00	0,00	0,00	0,00
				0,00	0,00	0,00		0,00	0,00	0,00	0,00
<i>Bemerkung:</i> Die Maßnahme schließt mit Gesamtkosten von 44.720 € ab. Das Projekt erhält eine Premiumförderung von 75 % aus dem LEADER-Programm (33.540 €)											
<b>Gesamteinzahlungen:</b>				<b>0,00</b>	<b>33.540,00</b>	<b>0,00</b>		<b>0,00</b>	<b>0,00</b>	<b>0,00</b>	<b>0,00</b>
<i>Gesamteinzahlungen im Hauptplan:</i>				<i>0,00</i>	<i>0,00</i>	<i>0,00</i>		<i>0,00</i>	<i>0,00</i>	<i>0,00</i>	<i>0,00</i>
<i>Differenz Gesamteinzahlungen Nachtragsplan - Hauptplan:</i>				<i>0,00</i>	<i>33.540,00</i>	<i>0,00</i>		<i>0,00</i>	<i>0,00</i>	<i>0,00</i>	<i>0,00</i>
<b>Saldo Aus- und Einzahlungen:</b>				<b>2.380,00</b>	<b>7.660,00</b>	<b>0,00</b>		<b>0,00</b>	<b>0,00</b>	<b>0,00</b>	<b>0,00</b>
<i>Saldo Aus- und Einzahlungen im Hauptplan:</i>				<i>0,00</i>	<i>0,00</i>	<i>0,00</i>		<i>0,00</i>	<i>0,00</i>	<i>0,00</i>	<i>0,00</i>
<i>Differenz Aus- und Einzahlungen Nachtragsplan - Hauptplan:</i>				<i>2.380,00</i>	<i>7.660,00</i>	<i>0,00</i>		<i>0,00</i>	<i>0,00</i>	<i>0,00</i>	<i>0,00</i>
<b>Auszahlungen insgesamt:</b>				<b>18.068,25</b>	<b>81.100,00</b>	<b>1.335.100,00</b>	<b>0,00</b>	<b>1.226.600,00</b>	<b>1.430.100,00</b>	<b>0,00</b>	<b>0,00</b>
<i>Auszahlungen insgesamt im Hauptplan:</i>				<i>0,00</i>	<i>0,00</i>	<i>0,00</i>	<i>0,00</i>	<i>0,00</i>	<i>0,00</i>	<i>0,00</i>	<i>0,00</i>
<i>Differenz Auszahlungen insgesamt Nachtragsplan - Hauptplan:</i>				<i>18.068,25</i>	<i>81.100,00</i>	<i>1.335.100,00</i>	<i>0,00</i>	<i>1.226.600,00</i>	<i>1.430.100,00</i>	<i>0,00</i>	<i>0,00</i>
<b>Einzahlungen insgesamt:</b>				<b>11.542,00</b>	<b>123.940,00</b>	<b>476.700,00</b>		<b>619.000,00</b>	<b>1.154.000,00</b>	<b>0,00</b>	<b>0,00</b>
<i>Einzahlungen insgesamt im Hauptplan:</i>				<i>0,00</i>	<i>0,00</i>	<i>0,00</i>		<i>0,00</i>	<i>0,00</i>	<i>0,00</i>	<i>0,00</i>
<i>Differenz Einzahlungen insgesamt Nachtragsplan - Hauptplan:</i>				<i>11.542,00</i>	<i>123.940,00</i>	<i>476.700,00</i>		<i>619.000,00</i>	<i>1.154.000,00</i>	<i>0,00</i>	<i>0,00</i>
<b>Saldo Aus- und Einzahlungen insgesamt:</b>				<b>6.526,25</b>	<b>- 42.840,00</b>	<b>858.400,00</b>		<b>607.600,00</b>	<b>276.100,00</b>	<b>0,00</b>	<b>0,00</b>
<i>Saldo Aus- und Einzahlungen insgesamt im Hauptplan:</i>				<i>0,00</i>	<i>0,00</i>	<i>0,00</i>		<i>0,00</i>	<i>0,00</i>	<i>0,00</i>	<i>0,00</i>
<i>Differenz Aus- und Einzahlungen insgesamt Nachtragsplan - Hauptplan:</i>				<i>6.526,25</i>	<i>- 42.840,00</i>	<i>858.400,00</i>		<i>607.600,00</i>	<i>276.100,00</i>	<i>0,00</i>	<i>0,00</i>

# Stellenplan



# Stellenplan nach Teilhaushalt und Leistung 2021 | 2022

## 1. Archivplan 2022

15.12.2022  
17:38:42

42 Quirnheim

Teilhaushalt												
Leistung												
Name	Vorname	Mitarbeiterart	Amtsbezeichnung	Besoldung/Entgelt	Stellenvermerk	ATZeit	W.-Ruf	Stelle 30.06	Stelle 2021	Stelle 2022	Bemerkung	Produkt v. H.
<b>1 Allgemeiner Haushalt</b>												
<b>114501 Sonstige zentrale Dienste</b>												
		tariflich Beschäftigte	Gemeindearbeiter	EG 3				0,080	0,080	0,080		8,00
<b>Summe Leistung 114501 Sonstige zentrale Dienste:</b>								<b>0,080</b>	<b>0,080</b>	<b>0,080</b>		
<b>252101 Nichtwissenschaftliche Museen, Ausstellungen, Galerien, Sammlungen und Fachinformationszentren</b>												
		tariflich Beschäftigte	Gemeindearbeiter	EG 3				0,030	0,030	0,030		3,00
<b>Summe Leistung 252101 Nichtwissenschaftliche Museen, Ausstellungen, Galerien, Sammlungen und Fachinformationszentren:</b>								<b>0,030</b>	<b>0,030</b>	<b>0,030</b>		
<b>365201 Kindertagesstätte</b>												
		tariflich Beschäftigte	Gemeindearbeiter	EG 3				0,130	0,130	0,130		13,00
		tariflich Beschäftigte	Beschäftigte	S 9				1,000	1,000	1,000		100,00
		tariflich Beschäftigte	Beschäftigte	S 4				0,750	0,750	0,750		100,00
		tariflich Beschäftigte	Beschäftigte	S 3				0,750	0,750	0,750		100,00
		tariflich Beschäftigte	Beschäftigte	S 8a				0,770	0,770	0,770	ausgeschieden: 31.08.2021	100,00
		tariflich Beschäftigte	Beschäftigte	S 8a				0,750	0,750	0,750		100,00
		tariflich Beschäftigte	Wirtschaftskraft	EG 3				0,460	0,460	0,460		100,00
		tariflich Beschäftigte	Beschäftigte	S 8a				1,000	1,000	1,000		100,00
		tariflich Beschäftigte	Reinigungskraft	EG 1				0,460	0,460	0,460		100,00
		tariflich Beschäftigte	Beschäftigte	S 8a				0,510	0,510	0,510		100,00
		tariflich Beschäftigte	Beschäftigte	S 3				0,900	0,900	0,000	ab 09/2021	0,00
		tariflich Beschäftigte	Beschäftigte	S 8a				0,330	0,330	0,000		0,00

# Stellenplan nach Teilhaushalt und Leistung 2021 | 2022

## 1. Archivplan 2022

15.12.2022  
17:38:42

42 Quirnheim

Teilhaushalt												
Leistung												
Name	Vorname	Mitarbeiterart	Amtsbezeichnung	Besoldung/Entgelt	Stellenvermerk	ATZeit	W.-Ruf	Stelle 30.06	Stelle 2021	Stelle 2022	Bemerkung	Produkt v. H.
Azubi		tariflich Beschäftigte	Beschäftigte	S 2				0,500	0,500	0,000		0,00
Azubi		tariflich Beschäftigte	Beschäftigte	S 4				0,500	0,500	0,500		100,00
<b>Summe Leistung 365201 Kindertagesstätte:</b>								<b>8,810</b>	<b>8,810</b>	<b>7,080</b>		
<b>366001 Kinderspielplätze</b>												
		tariflich Beschäftigte	Gemeindearbeiter	EG 3				0,100	0,100	0,100		10,00
<b>Summe Leistung 366001 Kinderspielplätze:</b>								<b>0,100</b>	<b>0,100</b>	<b>0,100</b>		
<b>541001 Gemeindestraßen</b>												
		tariflich Beschäftigte	Gemeindearbeiter	EG 3				0,120	0,120	0,120		12,00
<b>Summe Leistung 541001 Gemeindestraßen:</b>								<b>0,120</b>	<b>0,120</b>	<b>0,120</b>		
<b>546101 Kommunale Parkplätze und Parkbuchten</b>												
		tariflich Beschäftigte	Gemeindearbeiter	EG 3				0,050	0,050	0,050		5,00
<b>Summe Leistung 546101 Kommunale Parkplätze und Parkbuchten:</b>								<b>0,050</b>	<b>0,050</b>	<b>0,050</b>		
<b>551001 Öffentliches Grün, Landschaftsbau</b>												
		tariflich Beschäftigte	Gemeindearbeiter	EG 3				0,090	0,090	0,090		9,00
<b>Summe Leistung 551001 Öffentliches Grün, Landschaftsbau:</b>								<b>0,090</b>	<b>0,090</b>	<b>0,090</b>		
<b>552011 Außengebietsentwässerung (u.a. gemeindliche Regenrückhaltebecken, Oberflächenwasserkanäle)</b>												
		tariflich Beschäftigte	Gemeindearbeiter	EG 3				0,080	0,080	0,080		8,00
<b>Summe Leistung 552011 Außengebietsentwässerung (u.a. gemeindliche Regenrückhaltebecken, Oberflächenwasserkanäle):</b>								<b>0,080</b>	<b>0,080</b>	<b>0,080</b>		
<b>552103 Entwicklung und Sanierung von natürlichen Gewässern</b>												
		tariflich Beschäftigte	Gemeindearbeiter	EG 3				0,020	0,020	0,020		2,00
<b>Summe Leistung 552103 Entwicklung und Sanierung von natürlichen Gewässern:</b>								<b>0,020</b>	<b>0,020</b>	<b>0,020</b>		
<b>553001 Friedhofs- und Bestattungswesen</b>												
		tariflich Beschäftigte	Gemeindearbeiter	EG 3				0,150	0,150	0,150		15,00

# Stellenplan nach Teilhaushalt und Leistung 2021 | 2022

## 1. Archivplan 2022

15.12.2022  
17:38:42

42 Quirnheim

<b>Teilhaushalt</b>												
<b>Leistung</b>												
Name	Vorname	Mitarbeiterart	Amtsbezeichnung	Besoldung/Entgelt	Stellenvermerk	ATZeit	W.-Ruf	Stelle 30.06	Stelle 2021	Stelle 2022	Bemerkung	Produkt v. H.
<b>Summe Leistung 553001 Friedhofs- und Bestattungswesen:</b>								<b>0,150</b>	<b>0,150</b>	<b>0,150</b>		
<b>555901 Feldwege, Landwirtschaftswege, Wirtschaftswege</b>												
		tariflich Beschäftigte	Gemeindearbeiter	EG 3				0,120	0,120	0,120		12,00
<b>Summe Leistung 555901 Feldwege, Landwirtschaftswege, Wirtschaftswege:</b>								<b>0,120</b>	<b>0,120</b>	<b>0,120</b>		
<b>573121 Bürgerhaus Langgasse 24</b>												
		tariflich Beschäftigte	Gemeindearbeiter	EG 3				0,030	0,030	0,030		3,00
<b>Summe Leistung 573121 Bürgerhaus Langgasse 24:</b>								<b>0,030</b>	<b>0,030</b>	<b>0,030</b>		
<b>Summe Teilhaushalt 1 Allgemeiner Haushalt:</b>								<b>9,680</b>	<b>9,680</b>	<b>7,950</b>		
<b>Gesamt:</b>								<b>9,680</b>	<b>9,680</b>	<b>7,950</b>		



# Weitere Übersichten



**Ortsgemeinde Quirnheim**  
**Nachtragshaushaltsplan 2022**

**Muster 4**  
(zu § 1 Abs. 1 Nr. 5 GemHVO)

<b>Übersicht</b> <b>über den Stand der Kreditaufnahmen und ähnlicher Vorgänge</b>				
lfd Nr.	Art (gem. § 47 Abs. 5 Nr. 4 GemHVO)	Stand Beginn Haushaltsvorjahr	Stand zu Beginn des Haushaltsjahres <b>2022</b>	Voraussichtlicher Stand zum Ende des Haushaltsjahres 2022
		2021	in €	
1	Anleihen			
2	Verbindlichkeiten aus Kreditaufnahmen für Investitionen	490.132	346.163	264.945
3	Verbindlichkeiten aus Kreditaufnahmen zur Liquiditätssicherung	279.296	382.805	530.565
4	Verbindlichkeiten aus Vorgängen, die Kreditaufnahmen wirtschaftlich gleichkommen			
<b>5</b>	<b>Summe der Kreditaufnahmen</b>	<b>769.427</b>	<b>728.968</b>	<b>795.510</b>

zu 2: Die Entwicklung der Kreditaufnahmen für Investitionen berücksichtigt den Stand der bereits vorhandenen Kredite zum 31.12.2020 (Beginn 2021) zuzüglich geplanter Kreditaufnahmen abzüglich Tilgungen.

zu 3: Die Entwicklung der Liquiditätskredite berücksichtigt den Stand zum 31.12.2020 (Beginn 2021). Die Weiterberechnung erfolgt mit dem tatsächlichen Finanzmittelfehlbetrag 2021 (- 103.509,26 €) = Stand zu Beginn HH-Jahr 2022. Im voraussichtl. Stand Ende 2022 ist der geplante Fehlbetrag 2022 von - 147.760 € enthalten, wodurch sich der Liquiditätskredit auf rd. - 530.565 € zum 31.12.2022 erhöht.



**Übersicht über die Verbindlichkeiten für Investitionskredite  
für die Ortsgemeinde Quirnheim für das Jahr 2022**

Int. Darl. Nr.	Ext. Darl. Nr.	Bank	Konto Zinsen EGH	Bilanzkonto	Zinsbindung	Zinssatz	Stand Beginn	Kreditaufnahme Neu / Umschuld.	Zinsen gesamt EGH	Tilgung gesamt	Prolongation bzw. Umschuld.	Restschuld Ende
							2022	2022	2022	2022	2022	2022
02	3401 1768 87	VVR-Bank-KRP	575110	315131	30.12.2024	0,74	30.000,00		203,50	10.000,00		20.000,00
03	3322841200	DZ HYP	575110	315131	30.06.2029	0,31	65.763,16		197,07	8.768,42		56.994,74
04	3324276900	DZ HYP	575110	315121	30.12.2023	0,00	250.400,00		0,00	125.200,00		125.200,00
<b>Zwischensumme:</b>							346.163,16	0,00	400,57	143.968,42	0,00	202.194,74
<b>Neuaufnahme 2022 *</b>								62.750,00		0,00		62.750,00
<b>Gesamtsumme:</b>							346.163,16	62.750,00	400,57	143.968,42	0,00	264.944,74

N:\FB1\121-Haushalt\Haushaltspäne\42-Quirnheim\Nachträge\2022\42-Kredite 2022.xls\Tabelle1

Der Nachtragshaushaltsplan 2021 sah einen positiven Saldo aus Investitionstätigkeit von 42.840 € vor, tatsächlich belief er sich zum Jahresende 2021 auf rd. 10.745 € (Position F33). Entsprechend war für das Jahr 2021 keine Kreditaufnahme eingeplant und auch nicht erforderlich.

\* Schuldendienst hierfür erst ab 2023



**Ortsgemeinde Quirnheim**  
**Nachtragshaushaltsplan 2022**

**Muster 26**  
(zu § 93 Abs. 4 GemO)

<b>Übersicht über die Entwicklung der Jahresergebnisse</b> (gemäß § 2 Abs. 1 Satz 1 Posten E 23 GemHVO)			
lfd. Nr.	Jahr	Jahr	Betrag in €
1	5. Haushaltsvorjahr (lt. festgestelltem Jahresabschluss)	2017	-6.604,98
2	4. Haushaltsvorjahr (lt. festgestelltem Jahresabschluss)	2018	71.350,14
3	3. Haushaltsvorjahr (vorläufiges Rechnungsergebnis)	2019	-192.886,03
4	2. Haushaltsvorjahr (vorläufiges Rechnungsergebnis)	2020	-49.368,75
5	1. Haushaltsvorjahr (Ansatz)	2021	-78.730,00
<b>6</b>	<b>Haushaltsjahr (Ansatz)</b>	<b>2022</b>	<b>-39.460,00</b>
<b>7</b>	<b>Zwischensumme (lfd. Nr. 1 - 6)</b>		<b>-295.699,62</b>
8	1. Haushaltsfolgejahr (Planung)	2023	-93.870,00
9	2. Haushaltsfolgejahr (Planung)	2024	-109.890,00
10	3. Haushaltsfolgejahr (Planung)	2025	Fehlanzeige
<b>11</b>	<b>Summe</b>		<b>-499.459,62</b>

N:\FB1\121-Haushalt\Haushaltspläne\42-Quirnheim\Nachträge\2022\42-Kredite 2022.xls]Tabelle1



**Ortsgemeinde Quirnheim**  
**Nachtragshaushaltsplan 2022**

**Muster 28**  
(zu § 95 Abs. 3 GemO)

<b>Übersicht über die Entwicklung des Eigenkapitals</b>				
Ifd. Nr.	Ergebnis § 2 Abs. 1 Satz 1 Posten E 23)	(gem.	Betrag	nachrichtlich: aufgelaufenes Eigenkapital
				in €
1	Eigenkapital zum 31.12. des dritten Haushaltsvorjahres	2019		1.246.092,32
2	+ vorläufiges Jahresergebnis des zweiten Haushaltsvorjahres	2020	-49.368,75	1.196.723,57
3	+ Ansatz für Jahresergebnis des Haushaltsvorjahres	2021	-78.730,00	1.117.993,57
<b>4</b>	<b>+ Ansatz für Jahresergebnis des Haushaltsjahres</b>	<b>2022</b>	<b>-39.460,00</b>	<b>1.078.533,57</b>
5	+ geplantes Jahresergebnis des Haushaltsfolgejahres	2023	-93.870,00	984.663,57
6	+ geplantes Jahresergebnis des 2. Haushaltsfolgejahres	2024	-109.890,00	874.773,57
7	+ geplantes Jahresergebnis des 3. Haushaltsfolgejahres	2025	Fehlanzeige	

N:\FB1\121-Haushalt\Haushaltspläne\42-Quirnheim\Nachträge\2022\42-Kredite 2022.xls]Tabelle1



**Ortsgemeinde Quirnheim  
Nachtragshaushaltsplan 2022**

**Muster 27**  
(zu § 93 Abs. 4 GemO)

<b>Übersicht über die Über-/Unterdeckung im Finanzhaushalt bzw. in der Finanzrechnung</b>					
Ifd. Nr.	Jahr	Jahr	Saldo der ordentlichen und außerordentlichen Ein- und Auszahlungen (§ 2 Abs.1 Satz 1 Posten F23 GemHVO)	./. planmäßige Tilgung (§ 2 Abs. 1 Satz 1 Posten F36 GemHVO)	= Betrag
			in €		
1	5. Haushaltsvorjahr (lt. festgestelltem Jahresabschluss)	2017	29.233,51	10.000,00	19.233,51
2	4. Haushaltsvorjahr (lt. festgestelltem Jahresabschluss)	2018	67.170,13	10.000,00	57.170,13
3	3. Haushaltsvorjahr (vorläufiges Rechnungsergebnis)	2019	-85.005,41	10.000,00	-95.005,41
4	2. Haushaltsvorjahr (vorläufiges Rechnungsergebnis)	2020	-41.398,21	18.768,42	-60.166,63
5	1. Haushaltsvorjahr (Ansatz)	2021	-39.180,00	144.000,00	-183.180,00
<b>6</b>	<b>Haushaltsjahr (Ansatz)</b>	<b>2022</b>	<b>-3.760,00</b>	<b>144.000,00</b>	<b>-147.760,00</b>
<b>7</b>	<b>Zwischensumme (Ifd. Nr. 1 - 6)</b>				<b>-409.708,40</b>
8	1. Haushaltsfolgejahr (Planung)	2023	-57.370,00	148.650,00	-206.020,00
9	2. Haushaltsfolgejahr (Planung)	2024	-73.620,00	40.450,00	-114.070,00
10	3. Haushaltsfolgejahr (Planung)	2025	Fehlanzeige		
<b>11</b>	<b>Summe</b>				<b>-729.798,40</b>

N:\FB1\121-Haushalt\Haushaltspläne\42-Quirnheim\Nachträge\2022\42-Kredite 2022.xls\Tabelle1



Übersicht zur Beurteilung der dauernden Leistungsfähigkeit ('Berechnung der sog. "freien Finanzspitze"; Ausgleich Finanzhaushalt)														
lfd. Nr.	Einzahlungs- und Auszahlungsarten	vorläufige Ergebnisse des Haushaltsvorjahres	Ansätze des Haushaltsvorjahres	Ansätze des Haushaltsjahres	Planungsdaten des Haushaltsfolgejahres	Planungsdaten des zweiten Haushaltsfolgejahres	Planungsdaten des dritten Haushaltsfolgejahres							
		2020	2021	2022	2023	2024	2025							
in € <sup>2)</sup>														
		einschließlich Zinsauszahlungen für bereits genehmigte Kredite		einschließlich Zinsauszahlungen für bereits genehmigte Kredite und für geplante, aber noch nicht genehmigte Kredite										
1	Saldo der ordentlichen und außerordentlichen Ein- und Auszahlungen (§ 2 Abs. 1 Satz 1 Posten F 23 GemHVO)	-41.398,21	-39.180,00	-3.760,00	-57.370,00	-73.620,00	Fehlzanzeige							
2	abzüglich Auszahlungen zur planmäßigen Tilgung von bereits genehmigten Investitionskrediten (§ 2 Abs. 1 Satz 1 Posten F 36 GemHVO)	18.768,42	144.000,00	144.000,00	144.000,00	18.800,00								
3	= "freie Finanzspitze"	<b>-60.166,63</b>	<b>-183.180,00</b>	<b>-147.760,00</b>	<b>-201.370,00</b>	<b>-92.420,00</b>								
4	abzüglich Auszahlungen zur planmäßigen Tilgung von geplanten, aber noch nicht genehmigten Investitionskrediten (§ 2 Abs. 1 Satz 1 Posten F 36 GemHVO)	X	X	0,00	4.650,00	21.650,00								
5	<b>verbleibende Finanzspitze (Ziel in allen Jahren: &gt; 0)</b>	<b>-60.166,63</b>	<b>-183.180,00</b>	<b>-147.760,00</b>	<b>-206.020,00</b>	<b>-114.070,00</b>								
<table border="1" style="width: 100%;"> <tr> <td>Endfällige Kredite</td> <td rowspan="3" style="text-align: center; vertical-align: middle;">Stand der Kredite zur Liquiditätssicherung <sup>3)</sup></td> </tr> <tr> <td>Jahr ..... - Betrag .... €</td> </tr> <tr> <td>Jahr ..... - Betrag .... €</td> </tr> </table>		Endfällige Kredite	Stand der Kredite zur Liquiditätssicherung <sup>3)</sup>	Jahr ..... - Betrag .... €	Jahr ..... - Betrag .... €	<table border="1" style="width: 100%;"> <tr> <td style="text-align: center;">31.12.2021</td> <td style="text-align: center;">382.805</td> <td style="text-align: center;">Euro</td> </tr> </table>						31.12.2021	382.805	Euro
Endfällige Kredite	Stand der Kredite zur Liquiditätssicherung <sup>3)</sup>													
Jahr ..... - Betrag .... €														
Jahr ..... - Betrag .... €														
31.12.2021	382.805	Euro												

- 1 Ergebnisse des Haushaltsvorjahres, sofern vorliegend.
- 2 Angaben könne auch in 1.000 € erfolgen.
- 3 Bei Ortsgemeinden Stand der Verbindlichkeiten gegenüber der Verbandsgemeinde im Rahmen der Einheitskasse, bei Verbandsgemeinden nur den auf ihren Haushalt entfallenden Anteil.



## Ortsgemeinde Quirnheim

### Freiwillige Leistungen (ohne Verfügungs- u. Repräsentationsmittel)

Ergebnishaushalt / Ergebnisrechnung			2020	2021		2022		
Leistung	Konto		Ergebnis	Ansatz Nachtrag	vorl. Ergebnis	Ansatz Hauptplan	Ansatz Nachtrag	vorl. Ergebnis
<b>111301</b>		<b><u>Öffentlichkeitsarbeit</u></b>						
	563620	Neujahrsempfang	646,89 €	700,00 €	0,00 €	700,00 €	700,00 €	0,00 €
	569320	Jubiläum Bürger, Seniorengestaltungstage	96,00 €	100,00 €	0,00 €	100,00 €	100,00 €	0,00 €
<b>252101</b>		<b><u>Nichtwissenschaftliche Museen, ... (Motorrad- und Technikmuseum)</u></b>						
		<b>Summe Erträge</b>	<b>-20.888,49 €</b>	<b>-11.160,00 €</b>	<b>-11.656,08 €</b>	<b>-19.580,00 €</b>	<b>-11.980,00 €</b>	<b>-4.107,00 €</b>
		Summe Aufwendungen	21.547,22 €	29.180,00 €	28.883,79 €	20.350,00 €	<b>20.430,00 €</b>	4.683,37 €
		Ergebnis: (+) = Zuschuss, (-) = Überschuss	658,73 €	18.020,00 €	17.227,71 €	770,00 €	<b>8.450,00 €</b>	576,37 €
<b>281101</b>		<b><u>Förderung Einrichtungen</u></b>						
	462900	<b>Sonstige Erträge</b>	<b>0,00 €</b>	<b>0,00 €</b>	<b>0,00 €</b>	<b>0,00 €</b>	<b>0,00 €</b>	<b>0,00 €</b>
		<i>Spenden für Ferienaktionswoche</i>						
	563900	Sonstige Geschäftsaufwendungen	471,93 €	500,00 €	0,00 €	500,00 €	500,00 €	0,00 €
		<i>Heimspflege (u.a. Volkstrauertag, Martinsumzug, Ferienaktionswoche)</i>						
	564200	Mitgliedsbeiträge	150,00 €	200,00 €	70,00 €	200,00 €	200,00 €	70,00 €
		<i>(Lebenshilfe, Historischer Verein Pfalz)</i>						
	569320	Repräsentationen	0,00 €	350,00 €	0,00 €	350,00 €	350,00 €	0,00 €
		<i>(Seniorenbetreuung)</i>						
<b>281201</b>		<b><u>Kulturförderung</u></b>						
	529200	Aufwendungen für Sach- und Dienstleistungen	0,00 €	1.050,00 €	0,00 €	0,00 €	0,00 €	0,00 €
		<i>(Honorar für Dorfchronik an Verfasserin)</i>						
<b>424101</b>		<b><u>Kommunale Sportstätten und Bäder</u></b>						
	522130	Strom, Wasser, Abwasser	56,84 €	50,00 €	60,59 €	50,00 €	50,00 €	50,00 €
	523110	Unterhaltung der Grundstücke	0,00 €	1.500,00 €	0,00 €	1.000,00 €	1.000,00 €	0,00 €
		<i>(Boulevardplatz; in 2019 höherer Ansatz für Mäharbeiten - ab 2020: 500 €)</i>						
<b>573111</b>		<b><u>Kerwe, Weihnachtsmarkt</u></b>						
	442900	<b>Standgebühr Weihnachtsmarkt</b>	<b>0,00 €</b>	<b>0,00 €</b>	<b>0,00 €</b>	<b>0,00 €</b>	<b>0,00 €</b>	<b>0,00 €</b>
	529300	Sonst. Aufwendungen für Sach- und Dienstleistungen	350,40 €	500,00 €	300,00 €	500,00 €	500,00 €	0,00 €
		<i>(Ausgaben für Kerwe)</i>						
	529400	Weitere Aufwendungen für Sach- und Dienstleistungen	0,00 €	500,00 €	16,86 €	500,00 €	500,00 €	0,00 €
		<i>(Weihnachtsbeleuchtung)</i>						
	564130	Haftpflichtversicherung Kerwe	0,00 €	150,00 €	0,00 €	150,00 €	150,00 €	119,00 €

<b>Ergebnishaushalt / Ergebnisrechnung</b>			<b>2020</b>	<b>2021</b>		<b>2022</b>		
Leistung	Konto		Ergebnis	Ansatz Nachtrag	vorl. Ergebnis	Ansatz Hauptplan	Ansatz Nachtrag	vorl. Ergebnis
<b>575001</b>		<b><u>Tourismusförderung</u></b>						
	524900	Sonst. Aufwendungen für Sach- und Dienstleistungen <i>(Kauf von Wappentellern, Krüge,...)</i>	0,00 €	100,00 €	0,00 €	100,00 €	100,00 €	0,00 €
	563600	Werbeausgaben (Internet, Prospekte, Annoncen)	0,00 €	400,00 €	0,00 €	400,00 €	400,00 €	0,00 €
	563900	Sonst. Geschäftsaufwendungen	0,00 €	100,00 €	0,00 €	100,00 €	100,00 €	0,00 €
			<b>2.430,79 €</b>	<b>24.220,00 €</b>	<b>17.675,16 €</b>	<b>5.420,00 €</b>	<b>13.100,00 €</b>	<b>815,37 €</b>

N:\FB1\121-Haushalt\Haushaltspläne\42-Quirnheim\Nachträge\2022\042-Freiwillige Leistungen.xls]Tabelle1